



**National Bureau of Agricultural Commodity and Food Standards**

**สำนักงานมาตรฐานสินค้าเกษตรและอาหารแห่งชาติ**

**คู่มือ**  
**การใช้งานสำหรับผู้ประกอบการ**  
**ในการเชื่อมโยงข้อมูล API ระหว่าง**  
**ระบบ CAB Services กับ ระบบ Biz Portal**

สำนักงานมาตรฐานสินค้าเกษตรและอาหารแห่งชาติ (มกอช.)

กองรับรองมาตรฐาน (กรร.)

กลุ่มวิชาการห้องปฏิบัติการและการอนุญาต

โทร. 02-5612277 ต่อ 1241-1247

E-mail : labacfs@gmail.com

## สารบัญ

## หน้า

คู่มือการใช้งาน สำหรับผู้ประกอบการ .....	1
การลงทะเบียนเพื่อใช้งานระบบ Biz Portal .....	1
1. หน้าเข้าสู่ระบบ Biz Portal .....	1
2. หน้าระบบยืนยันตัวบุคคลกลางภาครัฐ .....	2
3. หน้าลงชื่อเข้าใช้งานศูนย์กลางบริการภาครัฐเพื่อภาคธุรกิจ .....	2
4. หน้าข้อตกลงการใช้บริการ.....	3
5. หน้าพิสูจน์ตัวตน.....	4
6. หน้าพิสูจน์ตัวตน (รหัสหลังบัตรประจำตัวประชาชน).....	5
7. หน้ากรอกข้อมูลผู้ลงทะเบียน.....	6
8. หน้ายืนยันเบอร์โทรศัพท์มือถือ .....	7
9. หน้าตรวจสอบข้อมูล.....	8
10. หน้าผลการลงทะเบียน .....	9
11. หน้าการยินยอมให้ใช้ข้อมูล .....	10
12. หน้าการเข้าใช้บริการระบบ Biz Portal.....	10
การลงทะเบียนเพื่อขอใช้งานระบบ CAB Services .....	11
1. หน้าเข้าสู่ระบบ CAB Services .....	11
2. หน้าลงทะเบียน .....	12
3. หน้ากรรมการผู้มีอำนาจลงนามผูกพันนิติบุคคล.....	13
3.1 หน้ากรรมการผู้มีอำนาจลงนามผูกพันนิติบุคคล กรณียื่นคำขอด้วยตนเอง.....	14
3.2 หน้ากรรมการผู้มีอำนาจลงนามผูกพันนิติบุคคล กรณีมิได้ยื่นคำขอด้วยตนเอง.....	15
4. หน้าแจ้งเตือนการลงทะเบียนผู้ใช้งาน .....	15
การสร้างคำขอใบอนุญาตเป็นผู้ประกอบการตรวจสอบมาตรฐานผ่านระบบ Biz Portal .....	16
1. หน้าเข้าสู่ระบบ Biz Portal .....	16
2. หน้าระบบยืนยันตัวบุคคลกลางภาครัฐ .....	17
3. หน้าลงชื่อเข้าใช้งานศูนย์กลางบริการภาครัฐเพื่อภาคธุรกิจ.....	17
4. หน้าข้อมูล .....	18

## สารบัญ (ต่อ)

	หน้า
5. หน้าขออนุญาตออนไลน์ .....	18
6. หน้าขอใบอนุญาต/งานบริการใหม่ .....	20
7. หน้าสรุปใบอนุญาตที่ต้องการขอผ่านระบบ Biz Portal .....	25
การเข้าสู่ระบบ CAB Services ผ่านระบบ Biz Portal แต่ได้แจ้งเตือนดังภาพ .....	26
การยื่นคำขอรับใบอนุญาตเป็นผู้ประกอบการตรวจสอบมาตรฐานผ่านระบบ Biz Portal .....	28
1. หน้าเข้าสู่ระบบ Biz Portal .....	28
2. หน้าคำขอรับใบอนุญาตเป็นผู้ประกอบการตรวจสอบมาตรฐาน .....	29
3. หน้ายื่นคำขอ .....	30
3.1 หน้าสถานะยื่นคำขอ (ระบบ Biz Portal) .....	31
4. หน้าตรวจสอบคำขอเบื้องต้น .....	32
4.1 กรณีปฏิเสธคำขอ/ยกเลิกคำขอ .....	32
4.2 กรณีเอกสารไม่ครบถ้วน/ไม่ถูกต้อง .....	34
4.3 กรณีมีคุณสมบัติครบถ้วน .....	39
5. หน้าพิจารณา .....	40
5.1 หน้าสถานะพิจารณา (ระบบ Biz Portal) .....	40
6. หน้าชำระค่าธรรมเนียม .....	41
6.1 หน้าสถานะชำระค่าธรรมเนียม หรือเลือกช่องทางรับใบอนุญาตผู้ประกอบการดำเนินการตามสั่งการ (ระบบ Biz Portal) .....	41
7. รับใบอนุญาตและใบเสร็จรับเงิน .....	43
7.1 หน้าสถานะดำเนินการเสร็จสมบูรณ์หรือรับใบอนุญาตแล้ว .....	43
การยื่นคำขอต่ออายุใบอนุญาตเป็นผู้ประกอบการตรวจสอบมาตรฐานผ่านระบบ Biz Portal .....	46
1. หน้าเข้าสู่ระบบ Biz Portal .....	46
2. หน้ารายการใบอนุญาตเป็นผู้ประกอบการตรวจสอบมาตรฐาน .....	47
3. หน้าคำขอต่ออายุใบอนุญาตเป็นผู้ประกอบการตรวจสอบมาตรฐาน .....	48
4. หน้ายื่นคำขอ .....	49

## สารบัญ (ต่อ)

	หน้า
4.1 หน้าสถานะยื่นคำขอ (ระบบ Biz Portal) .....	49
5. หน้าตรวจสอบคำขอเบื้องต้น .....	51
5.1 กรณีปฏิเสธคำขอ/ยกเลิกคำขอ .....	51
5.2 กรณีเอกสารไม่ครบถ้วน/ไม่ถูกต้อง.....	52
5.3 กรณีมีคุณสมบัติครบถ้วน .....	56
6. หน้าพิจารณา.....	58
6.1 หน้าสถานะพิจารณา (ระบบ Biz Portal).....	58
7. หน้าชำระค่าธรรมเนียม .....	59
7.1 หน้าสถานะชำระค่าธรรมเนียม หรือเลือกช่องทางรับใบอนุญาตผู้ประกอบการดำเนินการตามสั่งการ (ระบบ Biz Portal) .....	59
8. รับใบอนุญาตและใบเสร็จรับเงิน .....	61
8.1 หน้าสถานะดำเนินการเสร็จสมบูรณ์หรือรับใบอนุญาตแล้ว.....	61
การยื่นคำขอแก้ไขใบอนุญาตเป็นผู้ประกอบการตรวจสอบมาตรฐานผ่านระบบ Biz Portal.....	64
1. หน้าเข้าสู่ระบบ Biz Portal .....	64
2. หน้าคำขอแก้ไขใบอนุญาตเป็นผู้ประกอบการตรวจสอบมาตรฐาน .....	65
3. หน้ายื่นคำขอ.....	66
3.1 หน้าสถานะยื่นคำขอ (ระบบ Biz Portal) .....	66
4. หน้าตรวจสอบคำขอเบื้องต้น .....	68
4.1 กรณีปฏิเสธคำขอ/ยกเลิกคำขอ .....	68
4.2 กรณีเอกสารไม่ครบถ้วน/ไม่ถูกต้อง.....	69
4.3 กรณีมีคุณสมบัติครบถ้วน .....	74
5. หน้าพิจารณา.....	75
5.1 หน้าสถานะพิจารณา (ระบบ Biz Portal).....	75
6. รับใบอนุญาต.....	76



## สารบัญ (ต่อ)

	หน้า
6.1 หน้าสถานะดำเนินการเสร็จสมบูรณ์หรือรับใบอนุญาตแล้ว.....	76
การยื่นคำขอย้ายสถานที่ทำการประกอบการตรวจสอบมาตรฐานผ่านระบบ Biz Portal.....	79
1. หน้าเข้าสู่ระบบ Biz Portal .....	79
2. หน้าคำขอย้ายสถานที่ทำการประกอบการตรวจสอบมาตรฐาน.....	80
3. หน้ายื่นคำขอ.....	81
3.1 หน้าสถานะยื่นคำขอ (ระบบ Biz Portal).....	81
4. หน้าตรวจสอบคำขอเบื้องต้น .....	82
4.1 กรณีปฏิเสธคำขอ/ยกเลิกคำขอ .....	82
4.2 กรณีเอกสารไม่ครบถ้วน/ไม่ถูกต้อง.....	84
4.3 กรณีมีคุณสมบัติครบถ้วน .....	89
5. หน้าพิจารณา.....	90
5.1 หน้าสถานะพิจารณา (ระบบ Biz Portal).....	90
6. รับใบอนุญาต.....	91
6.1 หน้าสถานะดำเนินการเสร็จสมบูรณ์หรือรับใบอนุญาตแล้ว.....	91

## สารบัญภาพ

	หน้า
ภาพที่ 1 หน้าแสดงเว็บไซต์ Biz Portal .....	1
ภาพที่ 2 หน้าแสดงระบบยืนยันตัวตนบุคคลกลางภาครัฐ.....	2
ภาพที่ 3 หน้าแสดงเข้าสู่ระบบ Digital ID.....	2
ภาพที่ 4 หน้าแสดงข้อตกลงการใช้บริการ.....	3
ภาพที่ 5 หน้าแสดงพิสูจน์ตัวตน.....	4
ภาพที่ 6 หน้าแสดงพิสูจน์ตัวตน (รหัสหลังบัตรประจำตัวประชาชน).....	5
ภาพที่ 7 หน้าแสดงกรอกข้อมูลผู้ลงทะเบียน.....	6
ภาพที่ 8 หน้าแสดงยืนยันเบอร์โทรศัพท์มือถือ.....	7
ภาพที่ 9 หน้าแสดงตรวจสอบข้อมูล.....	8
ภาพที่ 10 หน้าแสดงผลการลงทะเบียน .....	9
ภาพที่ 11 หน้าแสดงการยินยอมให้ใช้ข้อมูล .....	10
ภาพที่ 12 หน้าแสดงการเข้าใช้บริการระบบ Biz Portal.....	10
ภาพที่ 13 หน้าแสดงเว็บไซต์สำนักงานมาตรฐานสินค้าเกษตรและอาหารแห่งชาติ.....	11
ภาพที่ 14 หน้าแสดงลงทะเบียน .....	12
ภาพที่ 15 หน้าแสดงกรรมการผู้มีอำนาจลงนามผูกพันนิติบุคคล.....	13
ภาพที่ 16 หน้าแสดงเพิ่มกรรมการผู้มีอำนาจลงนาม.....	14
ภาพที่ 17 หน้าแสดงลบกรรมการผู้มีอำนาจลงนาม .....	14
ภาพที่ 18 หน้าแสดงผู้รับมอบอำนาจ .....	15
ภาพที่ 19 หน้าแสดงแจ้งเตือนลงทะเบียนผู้ใช้งาน .....	15
ภาพที่ 20 หน้าแสดงเว็บไซต์ Biz Portal.....	16
ภาพที่ 21 หน้าแสดงระบบยืนยันตัวตนบุคคลกลางภาครัฐ .....	17
ภาพที่ 22 หน้าแสดงเข้าสู่ระบบ Digital ID.....	17
ภาพที่ 23 หน้าแสดงข้อมูล .....	18
ภาพที่ 24 หน้าแสดงขออนุญาตออนไลน์ .....	18
ภาพที่ 25 หน้าแสดงขอใบอนุญาต/งานบริการใหม่.....	20
ภาพที่ 26 หน้าแสดงเลือกรื่องที่ทำการติดต่อ แบบค้นหาใบอนุญาตและงานบริการ .....	21
ภาพที่ 27 หน้าแสดงเลือกใบอนุญาต แบบค้นหา.....	22

## สารบัญภาพ (ต่อ)

	หน้า
ภาพที่ 28 หน้าแสดงเลือกใบอนุญาต แบบเลือกเมนู.....	23
ภาพที่ 29 หน้าแสดงใบอนุญาตที่ต้องการเลือก.....	24
ภาพที่ 30 หน้าแสดงสรุปใบอนุญาตที่คุณต้องขอ.....	25
ภาพที่ 31 หน้าแสดงเข้าสู่ระบบ Biz Portal.....	26
ภาพที่ 32 หน้าแสดงแจ้งเตือนผู้ประกอบการลงทะเบียนกับระบบ Cab Services และรอการอนุมัติสิทธิ์การใช้งานจากเจ้าหน้าที่.....	27
ภาพที่ 33 หน้าแสดงแจ้งเตือนผู้ประกอบการยังไม่มีสิทธิ์การใช้งานระบบใบอนุญาต รอเจ้าหน้าที่อนุมัติสิทธิ์การใช้งานระบบใบอนุญาต.....	27
ภาพที่ 34 หน้าแสดงเข้าสู่ระบบ Biz Portal.....	28
ภาพที่ 35 หน้าแสดงคำขอรับใบอนุญาตเป็นผู้ประกอบการตรวจสอบมาตรฐาน.....	29
ภาพที่ 36 หน้าแสดงยื่นคำขอรับใบอนุญาตเป็นผู้ประกอบการตรวจสอบมาตรฐาน.....	30
ภาพที่ 37 หน้าแสดงสถานะ “ยื่นคำขอ” (ระบบ Biz Portal).....	31
ภาพที่ 38 หน้าแสดงคำขอรับใบอนุญาตเป็นผู้ประกอบการตรวจสอบมาตรฐาน (ดูผล).....	31
ภาพที่ 39 หน้าแสดงแจ้งเตือนข้อความ “Biz Portal คำขอเลขที่.....เจ้าหน้าที่ปฏิเสธคำขอ” ผ่าน Short Message Services (SMS).....	32
ภาพที่ 40 หน้าแสดงสถานะปฏิเสธคำขอ (ระบบ Biz Portal).....	32
ภาพที่ 41 หน้าแสดงคำขอรับใบอนุญาตเป็นผู้ประกอบการตรวจสอบมาตรฐาน (ดูผล).....	33
ภาพที่ 42 หน้าแสดงแจ้งเตือนข้อความ “แจ้งให้ท่านแก้ไขข้อมูล Biz Portal คำขอเลขที่..... กรุณาแก้ไขที่ <a href="https://bizportal.go.th">https://bizportal.go.th</a> ” ผ่าน Short Message Services (SMS).....	34
ภาพที่ 43 หน้าสถานะตรวจสอบคำขอเบื้องต้น ผู้ประกอบการดำเนินการตามสั่งการ (ระบบ Biz Portal) ...	34
ภาพที่ 44 หน้าแสดงคำขอแก้ไขเอกสาร/ขอเอกสารเพิ่มเติม (แก้ไขคำขอ) : ดำเนินการ.....	35
ภาพที่ 45 หน้าแก้ไขคำขอรับใบอนุญาตเป็นผู้ประกอบการตรวจสอบมาตรฐาน.....	36
ภาพที่ 46 หน้าแสดงคำขอแก้ไขเอกสาร/ขอเอกสารเพิ่มเติม (แก้ไขคำขอ) : ยื่นคำขอ.....	37
ภาพที่ 47 หน้าสถานะตรวจสอบคำขอเบื้องต้น (ระบบ Biz Portal).....	37
ภาพที่ 48 หน้าแสดงคำขอแก้ไขเอกสาร/ขอเอกสารเพิ่มเติม (แก้ไขคำขอ) : ดูผล.....	38
ภาพที่ 49 หน้าแสดงสถานะตรวจสอบคำขอเบื้องต้น (ระบบ Biz Portal).....	39
ภาพที่ 50 หน้าแสดงคำขอรับใบอนุญาตเป็นผู้ประกอบการตรวจสอบมาตรฐาน : ดูผล.....	39

## สารบัญภาพ (ต่อ)

### หน้า

ภาพที่ 51 หน้าแสดงสถานะพิจารณา (ระบบ Biz Portal).....	40
ภาพที่ 52 หน้าแสดงคำขอรับใบอนุญาตเป็นผู้ประกอบการตรวจสอบมาตรฐาน : คู่มือ .....	40
ภาพที่ 53 หน้าแสดงการแจ้งเตือนข้อความ “Biz Portal คำขอเลขที่.....กรุณาชำระเงิน.....	41
ภาพที่ 54 หน้าสถานะชำระค่าธรรมเนียม หรือเลือกช่องทางรับใบอนุญาตผู้ประกอบการดำเนินการตามสั่งการ (ระบบ Biz Portal) .....	41
ภาพที่ 55 หน้าแสดงคำขอชำระค่าธรรมเนียมใบอนุญาต : ดำเนินการ .....	42
ภาพที่ 56 หน้าแสดงชำระค่าธรรมเนียมใบอนุญาต.....	42
ภาพที่ 57 หน้าแสดงการแจ้งเตือนข้อความ “Biz Portal คำขอเลขที่.....ดำเนินการเสร็จสมบูรณ์แล้ว เมื่อ .....	43
.....กรุณารับใบอนุญาตหรือดูเพิ่มเติม <a href="https://bizportal.go.th">https://bizportal.go.th</a> ” ผ่าน Short Message Services (SMS) .....	43
ภาพที่ 58 หน้าแสดงสถานะดำเนินการเสร็จสมบูรณ์หรือรับใบอนุญาตแล้ว .....	43
ภาพที่ 59 หน้าแสดงดาวน์โหลดใบอนุญาตและใบเสร็จรับเงิน เป็น Zip File ลงในเครื่องคอมพิวเตอร์ ผู้ประกอบการ (ระบบ Biz Portal) .....	44
ภาพที่ 60 หน้าแสดงรับเอกสารใบอนุญาตเป็นผู้ประกอบการตรวจสอบมาตรฐาน.....	44
ภาพที่ 61 หน้าแสดงดาวน์โหลดใบอนุญาต (ระบบ CAB Services) .....	45
ภาพที่ 62 หน้าแสดงดาวน์โหลดใบเสร็จรับเงิน (ระบบ CAB Services).....	45
ภาพที่ 63 หน้าแสดงเข้าสู่ระบบ Biz Portal .....	46
ภาพที่ 64 หน้าแสดงรายการใบอนุญาตเป็นผู้ประกอบการตรวจสอบมาตรฐาน .....	47
ภาพที่ 65 หน้าแสดงคำขอต่ออายุใบอนุญาตเป็นผู้ประกอบการตรวจสอบมาตรฐาน .....	48
ภาพที่ 66 หน้าแสดงยื่นคำขอต่ออายุใบอนุญาตเป็นผู้ประกอบการตรวจสอบมาตรฐาน .....	49
ภาพที่ 67 หน้าแสดงสถานะยื่นคำขอ (ระบบ Biz Portal) .....	49
ภาพที่ 68 หน้าแสดงคำขอต่ออายุใบอนุญาตเป็นผู้ประกอบการตรวจสอบมาตรฐาน (คู่มือ).....	50
ภาพที่ 69 หน้าแสดงแจ้งเตือนข้อความ “Biz Portal คำขอเลขที่.....เจ้าหน้าที่ปฏิเสธคำขอ” ผ่าน Short Message Services (SMS).....	51
ภาพที่ 70 หน้าแสดงสถานะปฏิเสธคำขอ (ระบบ Biz Portal) .....	51
ภาพที่ 71 หน้าแสดงคำขอต่ออายุใบอนุญาตเป็นผู้ประกอบการตรวจสอบมาตรฐาน (คู่มือ).....	52

## สารบัญภาพ (ต่อ)

หน้า

ภาพที่ 72 หน้าแสดงแจ้งเตือนข้อความ “แจ้งให้ท่านแก้ไขข้อมูล Biz Portal คำขอเลขที่..... กรุณาแก้ไขที่ <a href="https://bizportal.go.th">https://bizportal.go.th</a> ” ผ่าน Short Message Services (SMS) .....	52
ภาพที่ 73 หน้าสถานะตรวจสอบคำขอเบื้องต้น ผู้ประกอบการดำเนินการตามสั่งการ (ระบบ Biz Portal) ...	53
ภาพที่ 74 หน้าแสดงคำขอแก้ไขเอกสาร/ขอเอกสารเพิ่มเติม (แก้ไขคำขอ) : ดำเนินการ .....	53
ภาพที่ 75 หน้าแก้ไขคำขอต่อยุโรปใบอนุญาตเป็นผู้ประกอบการตรวจสอบมาตรฐาน .....	54
ภาพที่ 76 หน้าแสดงคำขอแก้ไขเอกสาร/ขอเอกสารเพิ่มเติม (แก้ไขคำขอ) : ยื่นคำขอ .....	55
ภาพที่ 77 หน้าสถานะตรวจสอบคำขอเบื้องต้น (ระบบ Biz Portal) .....	55
ภาพที่ 78 หน้าแสดงคำขอแก้ไขเอกสาร/ขอเอกสารเพิ่มเติม (แก้ไขคำขอ) : ดูผล .....	56
ภาพที่ 79 หน้าแสดงสถานะตรวจสอบคำขอเบื้องต้น (ระบบ Biz Portal) .....	56
ภาพที่ 80 หน้าแสดงคำขอต่อยุโรปใบอนุญาตเป็นผู้ประกอบการตรวจสอบมาตรฐาน : ดูผล .....	57
ภาพที่ 81 หน้าแสดงสถานะพิจารณา (ระบบ Biz Portal) .....	58
ภาพที่ 82 หน้าแสดงคำขอรับใบอนุญาตเป็นผู้ประกอบการตรวจสอบมาตรฐาน : ดูผล .....	58
ภาพที่ 83 หน้าแสดงการแจ้งเตือนข้อความ “Biz Portal คำขอเลขที่.....กรุณาชำระเงิน.....	59
ภาพที่ 84 หน้าสถานะชำระค่าธรรมเนียม หรือเลือกช่องทางรับใบอนุญาตผู้ประกอบการดำเนินการตามสั่งการ (ระบบ Biz Portal) .....	59
ภาพที่ 85 หน้าแสดงคำขอชำระค่าธรรมเนียมใบอนุญาต : ดำเนินการ .....	60
ภาพที่ 86 หน้าแสดงชำระค่าธรรมเนียมใบอนุญาต .....	60
ภาพที่ 87 หน้าแสดงการแจ้งเตือนข้อความ “Biz Portal คำขอเลขที่.....ดำเนินการเสร็จสมบูรณ์แล้ว เมื่อ .....	61
.....กรุณารับใบอนุญาตหรือดูเพิ่มเติม <a href="https://bizportal.go.th">https://bizportal.go.th</a> ” ผ่าน Short Message Services (SMS) .....	61
ภาพที่ 88 หน้าแสดงสถานะดำเนินการเสร็จสมบูรณ์หรือรับใบอนุญาตแล้ว .....	61
ภาพที่ 89 หน้าแสดงดาวน์โหลดใบอนุญาตและใบเสร็จรับเงิน เป็น Zip File ลงในเครื่องคอมพิวเตอร์ ผู้ประกอบการ (ระบบ Biz Portal) .....	62
ภาพที่ 90 หน้าแสดงรับเอกสารใบอนุญาตเป็นผู้ประกอบการตรวจสอบมาตรฐาน .....	62
ภาพที่ 91 หน้าแสดงดาวน์โหลดใบอนุญาต (ระบบ CAB Services) .....	63
ภาพที่ 92 หน้าแสดงดาวน์โหลดใบเสร็จรับเงิน (ระบบ CAB Services) .....	63
ภาพที่ 93 หน้าแสดงเข้าสู่ระบบ Biz Portal .....	64

## สารบัญภาพ (ต่อ)

### หน้า

ภาพที่ 94 หน้าแสดงคำขอแก้ไขใบอนุญาตเป็นผู้ประกอบการตรวจสอบมาตรฐาน .....	65
ภาพที่ 95 หน้าแสดงยื่นคำขอแก้ไขใบอนุญาตเป็นผู้ประกอบการตรวจสอบมาตรฐาน .....	66
ภาพที่ 96 หน้าแสดงสถานะ “ยื่นคำขอ” (ระบบ Biz Portal) .....	66
ภาพที่ 97 หน้าแสดงคำขอแก้ไขใบอนุญาตเป็นผู้ประกอบการตรวจสอบมาตรฐาน (ดูผล) .....	67
ภาพที่ 98 หน้าแสดงแจ้งเตือนข้อความ “Biz Portal คำขอเลขที่.....เจ้าหน้าที่ปฏิเสธคำขอ” ผ่าน Short Message Services (SMS).....	68
ภาพที่ 99 หน้าแสดงสถานะปฏิเสธคำขอ (ระบบ Biz Portal) .....	68
ภาพที่ 100 หน้าแสดงคำขอแก้ไขใบอนุญาตเป็นผู้ประกอบการตรวจสอบมาตรฐาน (ดูผล) .....	69
ภาพที่ 101 หน้าแสดงแจ้งเตือนข้อความ “แจ้งให้ท่านแก้ไขข้อมูล Biz Portal คำขอเลขที่..... กรุณาแก้ไขที่ <a href="https://bizportal.go.th">https://bizportal.go.th</a> ” ผ่าน Short Message Services (SMS) .....	69
ภาพที่ 102 หน้าสถานะตรวจสอบคำขอเบื้องต้น ผู้ประกอบการดำเนินการตามสั่งการ (ระบบ Biz Portal) .	70
ภาพที่ 103 หน้าแสดงคำขอแก้ไขเอกสาร/ขอเอกสารเพิ่มเติม (แก้ไขคำขอ) : ดำเนินการ.....	70
ภาพที่ 104 หน้าแก้ไขคำขอแก้ไขใบอนุญาตเป็นผู้ประกอบการตรวจสอบมาตรฐาน .....	71
ภาพที่ 105 หน้าแสดงคำขอแก้ไขเอกสาร/ขอเอกสารเพิ่มเติม (แก้ไขคำขอ) : ยื่นคำขอ .....	72
ภาพที่ 106 หน้าสถานะตรวจสอบคำขอเบื้องต้น (ระบบ Biz Portal).....	72
ภาพที่ 107 หน้าแสดงคำขอแก้ไขเอกสาร/ขอเอกสารเพิ่มเติม (แก้ไขคำขอ) : ดูผล.....	73
ภาพที่ 108 หน้าแสดงสถานะตรวจสอบคำขอเบื้องต้น (ระบบ Biz Portal) .....	74
ภาพที่ 109 หน้าแสดงคำขอรับใบอนุญาตเป็นผู้ประกอบการตรวจสอบมาตรฐาน : ดูผล .....	74
ภาพที่ 110 หน้าแสดงสถานะพิจารณา (ระบบ Biz Portal).....	75
ภาพที่ 111 หน้าแสดงคำขอแก้ไขใบอนุญาตเป็นผู้ประกอบการตรวจสอบมาตรฐาน : ดูผล .....	75
ภาพที่ 112 หน้าแสดงการแจ้งเตือนข้อความ “Biz Portal คำขอเลขที่.....ดำเนินการเสร็จสมบูรณ์แล้ว เมื่อ .....กรุณารับใบอนุญาตหรือดูเพิ่มเติม <a href="https://bizportal.go.th">https://bizportal.go.th</a> ” ผ่าน Short Message Services (SMS) .....	76
ภาพที่ 113 หน้าแสดงสถานะดำเนินการเสร็จสมบูรณ์หรือรับใบอนุญาตแล้ว.....	76
ภาพที่ 114 หน้าแสดงดาวน์โหลดใบอนุญาต เป็น Zip File ลงในเครื่องคอมพิวเตอร์ผู้ประกอบการ (ระบบ Biz Portal).....	77
ภาพที่ 115 หน้าแสดงรับเอกสารใบอนุญาตเป็นผู้ประกอบการตรวจสอบมาตรฐาน.....	77

## สารบัญภาพ (ต่อ)

### หน้า

ภาพที่ 116 หน้าแสดงดาวน์โหลดใบอนุญาต (ระบบ CAB Services) .....	78
ภาพที่ 117 หน้าแสดงเข้าสู่ระบบ Biz Portal .....	79
ภาพที่ 118 หน้าแสดงคำขอย้ายสถานที่ทำการประกอบการตรวจสอบมาตรฐาน .....	80
ภาพที่ 119 หน้าแสดงยื่นคำขอย้ายสถานที่ทำการประกอบการตรวจสอบมาตรฐาน .....	81
ภาพที่ 120 หน้าแสดงสถานะ “ยื่นคำขอ” (ระบบ Biz Portal) .....	81
ภาพที่ 121 หน้าแสดงคำขอย้ายสถานที่ทำการประกอบการตรวจสอบมาตรฐาน (ดูผล) .....	82
ภาพที่ 122 หน้าแสดงแจ้งเตือนข้อความ “Biz Portal คำขอเลขที่.....เจ้าหน้าที่ปฏิเสธคำขอ” ผ่าน Short Message Services (SMS) .....	82
ภาพที่ 123 หน้าแสดงสถานะปฏิเสธคำขอ (ระบบ Biz Portal) .....	83
ภาพที่ 124 หน้าแสดงคำขอย้ายสถานที่ทำการประกอบการตรวจสอบมาตรฐาน (ดูผล) .....	83
ภาพที่ 125 หน้าแสดงแจ้งเตือนข้อความ “แจ้งให้ท่านแก้ไขข้อมูล Biz Portal คำขอเลขที่..... กรุณาแก้ไขที่ <a href="https://bizportal.go.th">https://bizportal.go.th</a> ” ผ่าน Short Message Services (SMS) .....	84
ภาพที่ 126 หน้าสถานะตรวจสอบคำขอเบื้องต้น ผู้ประกอบการดำเนินการตามสั่งการ (ระบบ Biz Portal) .....	84
ภาพที่ 127 หน้าแสดงคำขอแก้ไขเอกสาร/ขอเอกสารเพิ่มเติม (แก้ไขคำขอ) : ดำเนินการ .....	85
ภาพที่ 128 หน้าแก้ไขคำขอย้ายสถานที่ทำการประกอบการตรวจสอบมาตรฐาน .....	86
ภาพที่ 129 หน้าแสดงคำขอแก้ไขเอกสาร/ขอเอกสารเพิ่มเติม (แก้ไขคำขอ) : ยื่นคำขอ .....	87
ภาพที่ 130 หน้าสถานะตรวจสอบคำขอเบื้องต้น (ระบบ Biz Portal) .....	87
ภาพที่ 131 หน้าแสดงคำขอแก้ไขเอกสาร/ขอเอกสารเพิ่มเติม (แก้ไขคำขอ) : ดูผล .....	88
ภาพที่ 132 หน้าแสดงสถานะตรวจสอบคำขอเบื้องต้น (ระบบ Biz Portal) .....	89
ภาพที่ 133 หน้าแสดงคำขอย้ายสถานที่ทำการประกอบการตรวจสอบมาตรฐาน : ดูผล .....	89
ภาพที่ 134 หน้าแสดงสถานะพิจารณา (ระบบ Biz Portal) .....	90
ภาพที่ 135 หน้าแสดงคำขอแก้ไขใบอนุญาตเป็นผู้ประกอบการตรวจสอบมาตรฐาน : ดูผล .....	90
ภาพที่ 136 หน้าแสดงการแจ้งเตือนข้อความ “Biz Portal คำขอเลขที่.....ดำเนินการเสร็จสมบูรณ์แล้ว เมื่อ .....กรุณารับใบอนุญาตหรือดูเพิ่มเติม <a href="https://bizportal.go.th">https://bizportal.go.th</a> ” ผ่าน Short Message Services (SMS) .....	91
ภาพที่ 137 หน้าแสดงสถานะดำเนินการเสร็จสมบูรณ์หรือรับใบอนุญาตแล้ว .....	91

## สารบัญภาพ (ต่อ)

### หน้า

ภาพที่ 138 หน้าแสดงดาวน์โหลดใบอนุญาต เป็น Zip File ลงในเครื่องคอมพิวเตอร์ผู้ประกอบการ (ระบบ Biz Portal).....	92
ภาพที่ 139 หน้าแสดงรับเอกสารใบอนุญาตเป็นผู้ประกอบการตรวจสอบมาตรฐาน.....	92
ภาพที่ 140 หน้าแสดงดาวน์โหลดใบอนุญาต (ระบบ CAB Services) .....	93



## คู่มือการใช้งาน สำหรับผู้ประกอบการ

การลงทะเบียนเพื่อใช้งานระบบ Biz Portal

### เข้าสู่ระบบ

เข้าสู่เว็บไซต์ <https://bizportal.go.th/> และทำการเข้าสู่ระบบ

#### 1. หน้าเข้าสู่ระบบ Biz Portal



ภาพที่ 1 หน้าแสดงเว็บไซต์ Biz Portal

เมื่อเข้าสู่เว็บไซต์ กดปุ่ม “เข้าสู่ระบบ”

## 2. หน้าระบบยืนยันตัวบุคคลกลางภาครัฐ

The screenshot shows a web interface for the Thai Government Central Identity Confirmation System. At the top, it says 'ระบบยืนยันตัวตนกลางภาครัฐ' (Government Central Identity Confirmation System). Below this, it states 'กรุณาเลือกประเภทของบัญชีที่ต้องการใช้งาน มีดังนี้' (Please select the type of account you want to use, as follows). There are two main bullet points: 1. 'บัญชีประชาชน สำหรับท่านที่ต้องการใช้บริการภาครัฐ โดยท่านสามารถสมัครผ่านระบบหรือขอผ่านศูนย์บริการร่วมที่รัฐให้บริการได้ทุกสาขา' (Citizen account for those who want to use government services. You can register through the system or request through a joint service center that the government provides in every branch). A red box highlights the button 'เข้าสู่ระบบด้วยบัญชีประชาชน / เจ้าหน้าที่' (Log in with Citizen / Official account). 2. 'บัญชีผู้ประกอบการ สำหรับผู้ประกอบการที่ต้องการใช้งานบริการภาครัฐ โดยบัญชีจะออกให้โดยกรมพัฒนาธุรกิจการค้าหลังจากที่ท่านได้ดำเนินการจดทะเบียนบริษัทเรียบร้อยแล้ว' (Business account for business operators who want to use government services. The account will be issued by the Department of Business Development after you have completed the company registration process). Below this is a button 'เข้าสู่ระบบด้วยบัญชีนิติบุคคล' (Log in with Legal Entity account). At the bottom, there is a 'กลับหน้าแรก' (Back to Home) button and a copyright notice '© 2015 DGA. All rights reserved.'

ภาพที่ 2 หน้าแสดงระบบยืนยันตัวบุคคลกลางภาครัฐ

ทำการยืนยันตัวบุคคลกลางภาครัฐ กดปุ่ม “เข้าสู่ระบบด้วยบัญชีประชาชน/เจ้าหน้าที่”

## 3. หน้าลงชื่อเข้าใช้งานศูนย์กลางบริการภาครัฐเพื่อภาคธุรกิจ

The screenshot shows a web interface for the Thai Government Central Identity Confirmation System, specifically for business users. At the top, it says 'Digital ID' and 'ลงชื่อเข้าใช้งาน' (Log in). Below this, it says 'ศูนย์กลางบริการภาครัฐเพื่อภาคธุรกิจ' (Government Central Identity Confirmation System for Business) and 'สำนักงานพัฒนาธุรกิจการค้า (องค์การมหาชน) (สพว.)' (Department of Business Development (Public Organization) (DGA)). There are two input fields: 'ระบุบัญชีผู้ใช้งาน / เลขประจำตัวประชาชน / อีเมล' (Specify user account / ID number / Email) and 'ระบุรหัสผ่าน' (Specify password). Below these fields, there is a red box around the text 'ลงทะเบียน' (Register) and a button 'เข้าสู่ระบบ' (Log in). At the bottom, there is a 'ยกเลิก' (Cancel) button and a copyright notice '© 2566 ตามพระราชบัญญัติดิจิทัลไอดี 2537 สำนักงานพัฒนาธุรกิจการค้า (องค์การมหาชน) (สพว.)'.

ภาพที่ 3 หน้าแสดงเข้าสู่ระบบ Digital ID

กดปุ่ม “ลงทะเบียน”

#### 4. หน้าข้อตกลงการใช้บริการ

ภาพที่ 4 หน้าแสดงข้อตกลงการใช้บริการ

เมื่ออ่านข้อตกลงและเงื่อนไขการใช้บริการพิสูจน์ตัวตนทางดิจิทัลเรียบร้อยแล้ว ให้เลือก “ข้าพเจ้าได้อ่านและยินยอมให้ผูกพันตามเงื่อนไขภายใต้ข้อตกลงการใช้บริการนี้” กดปุ่ม “ยินยอม”

## 5. หน้าพิสูจน์ตัวตน

Digital ID

ลงทะเบียน  
One account. All of Services.

✓

ขั้นตอนการใช้งาน

👤

พิสูจน์ตัวตน

👤

กรอกข้อมูลผู้ลงทะเบียน


📱

ยืนยันเบอร์โทรศัพท์มือถือ

🔍


ตรวจสอบข้อมูล

พิสูจน์ตัวตน



เลขบัตรประจำตัวประชาชน 13 หลัก  
[REDACTED]

เลือกรูปแบบการพิสูจน์ตัวตน

 รหัสลับบัตรประจำตัวประชาชน  
ความน่าเชื่อถือปานกลาง (ML 1.3)

ยืนยัน


ยกเลิก

ติดต่อเรา

ข้อกำหนดและเงื่อนไข

ความเป็นส่วนตัว

© 2566 ตามพระราชบัญญัติข้อมูลข่าวสาร 2537 สำนักงานพัฒนารัฐบาลดิจิทัล (องค์การมหาชน) (สพร.)



ภาพที่ 5 หน้าแสดงพิสูจน์ตัวตน

กรอกเลขบัตรประจำตัวประชาชน 13 หลัก และเลือกรูปแบบการพิสูจน์ตัวตน กดปุ่ม “ยืนยัน”

## 6. หน้าพิสูจน์ตัวตน (รหัสหลังบัตรประจำตัวประชาชน)

Digital ID

ลงทะเบียน  
One account. All of Services.

✓

พิสูจน์ตัวตน

กรอกข้อมูลผู้ลงทะเบียน

ยืนยันเบอร์โทรศัพท์มือถือ

ตรวจสอบข้อมูล

พิสูจน์ตัวตน  
(รหัสหลังบัตรประจำตัวประชาชน)

เลขบัตรประจำตัวประชาชน 13 หลัก  
[REDACTED]

ชื่อจริงภาษาไทย (ไม่ต้องระบุคำนำหน้าชื่อ)

ชื่อกลางภาษาไทย (ถ้ามี)

นามสกุลภาษาไทย

วัน

เดือน

ปีเกิด

--

--

2566

รหัสหลังบัตรประจำตัวประชาชน

ยืนยัน

ยกเลิก

ติดต่อเรา

ข้อกำหนดและเงื่อนไข

ความเป็นส่วนตัว

© 2566 ตามพระราชบัญญัติดิจิทัลไอดี 2537 สำนักงานพัฒนารัฐบาลดิจิทัล (องค์การมหาชน) (สพร.)

ภาพที่ 6 หน้าแสดงพิสูจน์ตัวตน (รหัสหลังบัตรประจำตัวประชาชน)

กรอกข้อมูล ชื่อจริงภาษาไทย (ไม่ต้องระบุคำนำหน้าชื่อ), ชื่อกลางภาษาไทย (ถ้ามี), นามสกุลภาษาไทย, วันเดือนปีเกิด และรหัสหลังบัตรประจำตัวประชาชน กดปุ่ม “ยืนยัน”

## 7. หน้ากรอกข้อมูลผู้ลงทะเบียน

Digital ID

ลงทะเบียน  
One account. All of Services.

ขั้นตอนการให้บริการ พิสูจน์ตัวตน กรอกข้อมูลผู้ลงทะเบียน ยืนยันเบอร์โทรศัพท์มือถือ ตรวจสอบข้อมูล

กรอกข้อมูลผู้ลงทะเบียน

ชื่อจริงภาษาไทย (ไม่ต้องระบุคำว่าหน้าชื่อ) [Redacted] ✓

ชื่อกลางภาษาไทย (ถ้ามี) [Redacted] ✓

นามสกุลภาษาไทย [Redacted] ✓

วันเดือนปีเกิด [Redacted] ✓

บัญชีผู้ใช้งาน (Username)

รหัสผ่าน (Password) [Redacted] ✓

ยืนยันรหัสผ่าน (Password) [Redacted] ✓

ยืนยัน ยกเลิก

ติดต่อเรา ข้อกำหนดและเงื่อนไข ความเป็นส่วนตัว © 2566 ตามพระราชบัญญัติสิทธิ 2537 สำนักทะเบียนกลางดิจิทัล (องค์การมหาชน) (กพร.)

ภาพที่ 7 หน้าแสดงกรอกข้อมูลผู้ลงทะเบียน

กรอกข้อมูลบัญชีผู้ใช้งาน (Username), รหัสผ่าน (Password) และยืนยันรหัสผ่าน (Password) กดปุ่ม “ยืนยัน”

## 8. หน้ายืนยันเบอร์โทรศัพท์มือถือ

Digital ID

ลงทะเบียน  
One account. All of Services.

✓

ขั้นตอนการให้บริการ

✓

พิสูจน์ตัวตน

✓

กรอกข้อมูลผู้ลงทะเบียน


□

ยืนยันเบอร์โทรศัพท์มือถือ

☰

ตรวจสอบข้อมูล

ยืนยันเบอร์โทรศัพท์มือถือ



เบอร์โทรศัพท์มือถือ

ขอรหัส OTP

รหัส OTP ทาง SMS

ยืนยัน

ยกเลิก


ดำเนินการยืนยันเบอร์โทรศัพท์มือถือ

ติดต่อเรา

ข้อกำหนดและเงื่อนไข

ความเป็นส่วนตัว

© 2566 ตามพระราชบัญญัติดิจิทัลไอดี 2537 สำนักงานพัฒนารัฐบาลดิจิทัล (องค์การมหาชน) (สพร.)



ภาพที่ 8 หน้าแสดงยืนยันเบอร์โทรศัพท์มือถือ

กรอกเบอร์โทรศัพท์มือถือ เพื่อขอรหัส OTP เมื่อได้รับรหัส OTP ผ่านทาง SMSแล้วให้นำมากรอกข้อมูล  
กดปุ่ม “ยืนยัน”

## 9. หน้าตรวจสอบข้อมูล

Digital ID

ลงทะเบียน  
One account. All of Services.

✓

✓

✓

✓

✗

ข้อตกลงการใช้บริการ

พิสูจน์ตัวตน

กรอกข้อมูลผู้ลงทะเบียน

ยืนยันเบอร์โทรศัพท์มือถือ

ตรวจสอบข้อมูล

ตรวจสอบข้อมูล

ข้อมูลส่วนบุคคล

ชื่อจริง : █████ ✓

นามสกุล : █████ ✓

เลขประจำตัวประชาชน 13 หลัก : █████ ✓

วันเดือนปีเกิด : 07 เมษายน 2523 ✓

ข้อมูลสำหรับเข้าใช้งานระบบ

บัญชีผู้ใช้งาน (Username) : █████

ประเภทผู้ใช้งาน : บุคคลธรรมดา

รูปแบบการพิสูจน์ตัวตน : รหัสหลังบัตรประจำตัวประชาชน

ยืนยันข้อมูล

ยกเลิก

ติดต่อเรา

ข้อกำหนดและเงื่อนไข

ความเป็นส่วนตัว

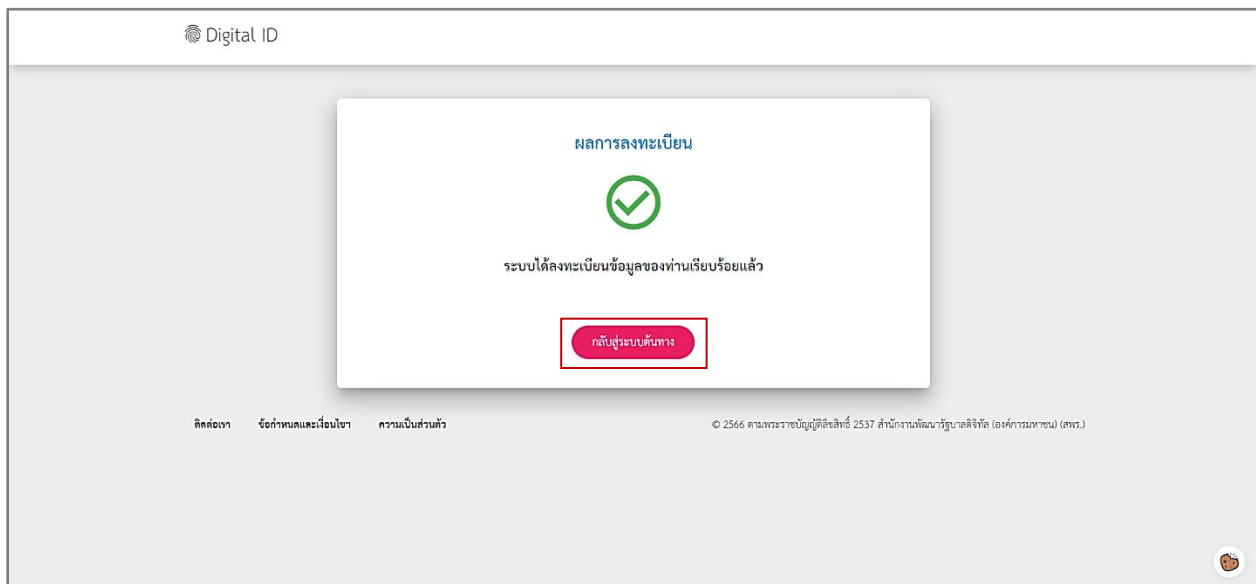
© 2566 ตามพระราชบัญญัติข้อมูลชีวิติ 2537 สำนักงานพัฒนารัฐบาลดิจิทัล (องค์การมหาชน) (สพร.)

ภาพที่ 9 หน้าแสดงตรวจสอบข้อมูล

แสดงข้อมูลส่วนบุคคล และข้อมูลสำหรับเข้าใช้งานระบบ เพื่อตรวจสอบความถูกต้องของข้อมูล กดปุ่ม “ยืนยันข้อมูล”



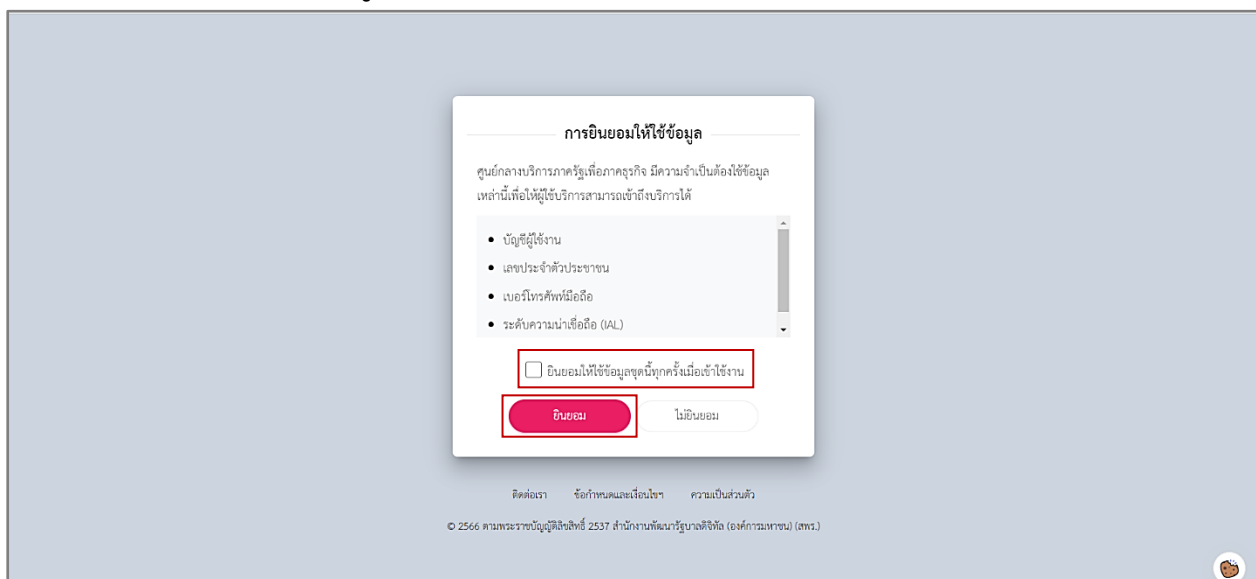
## 10. หน้าผลการลงทะเบียน



ภาพที่ 10 หน้าแสดงผลการลงทะเบียน

แสดงผลการลงทะเบียน “ระบบได้ลงทะเบียนข้อมูลของท่านเรียบร้อยแล้ว” กดปุ่ม “กลับไปสู่ระบบต้นทาง”

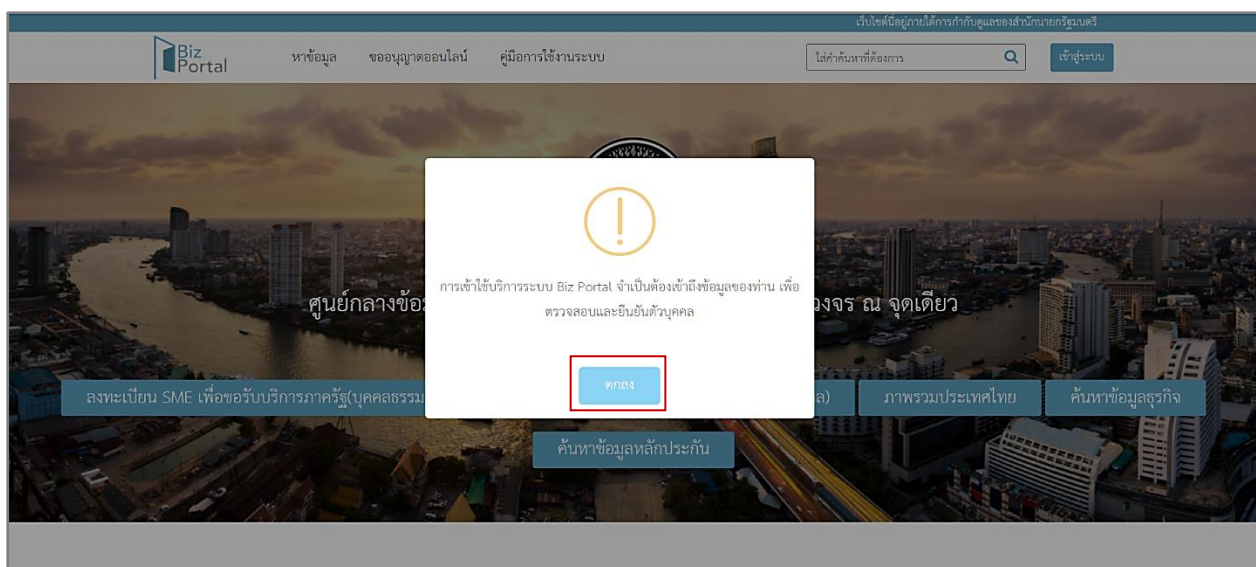
## 11. หน้าการยินยอมให้ใช้ข้อมูล



ภาพที่ 11 หน้าแสดงการยินยอมให้ใช้ข้อมูล

ระบบแจ้ง “ศูนย์กลางบริการภาครัฐเพื่อภาคธุรกิจ มีความจำเป็นต้องใช้ข้อมูลเหล่านี้เพื่อให้ผู้ใช้บริการสามารถเข้าถึงบริการได้” เลือก “ยินยอมให้ข้อมูลชุดนี้ทุกครั้งเมื่อเข้าใช้งาน” กดปุ่ม “ยินยอม”

## 12. หน้าการเข้าใช้บริการระบบ Biz Portal



ภาพที่ 12 หน้าแสดงการเข้าใช้บริการระบบ Biz Portal

ระบบแจ้งเตือนการเข้าใช้บริการระบบ Biz Portal จำเป็นต้องเข้าถึงข้อมูลของท่าน เพื่อตรวจสอบและยืนยันตัวตนบุคคล กดปุ่ม “ตกลง”

## การลงทะเบียนเพื่อขอใช้งานระบบ CAB Services

### เข้าสู่ระบบ

เข้าสู่เว็บไซต์ <https://cabservices.acfs.go.th/> และทำการเข้าสู่ระบบ

### 1. หน้าเข้าสู่ระบบ CAB Services




ภาพที่ 13 หน้าแสดงเว็บไซต์สำนักงานมาตรฐานสินค้าเกษตรและอาหารแห่งชาติ


เมื่อเข้าสู่เว็บไซต์ กดปุ่ม “ลงทะเบียน”

## 2. หน้าลงทะเบียน

### CAB Services



ลงทะเบียนเข้าสู่ระบบ



ยินดีต้อนรับ

ลงทะเบียนห้องปฏิบัติการ

หน่วยงาน/บริษัท\*

- บริษัทต่างชาติ (International Company)
- บริษัท จำกัด (Company Limited)
- บริษัท จำกัด (มหาชน) (Public Company Limited)
- หน่วยงานของรัฐ (Governmental Organization)
- อื่นๆ โปรดระบุ (Please specify)

บริษัท/ห้างหุ้นส่วน

ชื่อบริษัท/ห้างหุ้นส่วน\*

Company Name (English)\*

เลขทะเบียนนิติบุคคล\*

โทรสาร

เบอร์โทรศัพท์\*

เบอร์มือถือ\*

อีเมล\*

ที่อยู่บริษัท

ที่อยู่\*

อาคาร

อื่น

ตรอก/ซอย

ถนน

หมู่ที่

จังหวัด\*

อำเภอ/เขต\*

ตำบล/แขวง\*

รหัสไปรษณีย์\*

Company Address

Address\*

Building

Floor

Lane

Road

Village

Province\*

District\*

Sub district\*

Zip Code\*

บันทึก

ภาพที่ 14 หน้าแสดงลงทะเบียน

เลือกหน่วยงาน/บริษัท และกรอกข้อมูล “บริษัท/ห้างหุ้นส่วน”, ที่อยู่บริษัท และ Company Address

### 3. หน้ากรรมการผู้มีอำนาจลงนามผูกพันนิติบุคคล

ลงทะเบียน เข้าสู่ระบบ

CAB Services

ยินดีต้อนรับ

Zip Code\*

กรรมการผู้มีอำนาจลงนามผูกพันนิติบุคคล\*

☐ ยื่นคำขอด้วยตัวเอง

☒ มีได้ยื่นคำขอด้วยตัวเอง

+ เพิ่ม

รายชื่อกรรมการผู้มีอำนาจลงนาม

ลำดับ	ตำแหน่ง	ชื่อ	นามสกุล	Title	First Name	Last Name	เลขประจำตัวประชาชน	เบอร์มือถือ	อีเมล	การจัดการ
-------	---------	------	---------	-------	------------	-----------	--------------------	-------------	-------	-----------

หมายเหตุ ต้องการความช่วยเหลือ

ภาพที่ 15 หน้าแสดงกรรมการผู้มีอำนาจลงนามผูกพันนิติบุคคล

กรรมการผู้มีอำนาจลงนามผูกพันนิติบุคคล เลือก “ยื่นคำขอด้วยตัวเอง” หรือ “มีได้ยื่นคำขอด้วยตัวเอง” กดปุ่ม “+เพิ่ม”

### 3.1 หน้ากรรมการผู้มีอำนาจลงนามผูกพันนิติบุคคล กรณียื่นคำขอด้วยตนเอง

#### 3.1.1 หน้าเพิ่มกรรมการผู้มีอำนาจลงนาม

**+ เพิ่มกรรมการผู้มีอำนาจลงนาม**

ตำแหน่ง\*    ชื่อ\*    นามสกุล\*

Title    First Name    Last Name

เลขประจำตัวประชาชน\*    เบอร์มือถือ\*    อีเมล\*

ยกเลิก    **บันทึก**

กรณกรรมการผู้มีอำนาจลงนามผูกพันนิติบุคคล\*

☐ ยื่นคำขอด้วยตัวเอง

☒ ยื่นคำขอด้วยตัวเอง

+ เพิ่ม

รายชื่อกรรมการผู้มีอำนาจลงนาม


ลำดับ	ตำแหน่ง	ชื่อ	นามสกุล	Title	First Name	Last Name	เลขประจำตัวประชาชน	เบอร์มือถือ	อีเมล	การจัดการ
หมายเหตุ: การลบข้อมูล										

ไฟล์แนบ\*

หนังสือมอบอำนาจ

ภาพที่ 16 หน้าแสดงเพิ่มกรรมการผู้มีอำนาจลงนาม

กรอกข้อมูลผู้มีอำนาจลงนาม กดปุ่ม “บันทึก”

กรณีเพิ่มกรรมการผู้มีอำนาจลงนามแล้ว กรอกข้อมูลผิด กดปุ่ม “” เพื่อลบ

**CAB Services**

ลงทะเบียน    เข้าสู่ระบบ

ยินดีต้อนรับ

กรณกรรมการผู้มีอำนาจลงนามผูกพันนิติบุคคล\*

☐ ยื่นคำขอด้วยตัวเอง

☒ ยื่นคำขอด้วยตัวเอง

+ เพิ่ม

รายชื่อกรรมการผู้มีอำนาจลงนาม

ลำดับ	ตำแหน่ง	ชื่อ	นามสกุล	Title	First Name	Last Name	เลขประจำตัวประชาชน	เบอร์มือถือ	อีเมล	การจัดการ
1	ผู้อำนวยการ	กตลอบ	ระบบ	Test	Systems		123456789011	1234567890	test@gmail.com	

หมายเหตุ: การลบข้อมูล

ไฟล์แนบ\*

หนังสือมอบอำนาจ

Choose File    No file chosen

ภาพที่ 17 หน้าแสดงลบกรรมการผู้มีอำนาจลงนาม

### 3.2 หน้ากรรมการผู้มีอำนาจลงนามผูกพันนิติบุคคล กรณีมิได้ยื่นคำขอด้วยตนเอง

#### 3.2.1 หน้าผู้รับมอบอำนาจ

ลงทะเบียน เข้าสู่ระบบ

CAB Services

ยินดีต้อนรับ

หมายเลข | การลงนามออนไลน์

ผู้รับมอบอำนาจ

คำนำหน้า\* ชื่อ\* นามสกุล\*

Title First Name Last Name

เลขประจำตัวประชาชน\* เบอร์มือถือ\* อีเมล\*

บันทึก

ภาพที่ 18 หน้าแสดงผู้รับมอบอำนาจ

กรอกข้อมูลผู้รับมอบอำนาจ กดปุ่ม “บันทึก”

#### 4. หน้าแจ้งเตือนการลงทะเบียนผู้ใช้งาน

ลงทะเบียน เข้าสู่ระบบ

CAB Services

ยินดีต้อนรับ

หมายเลข | การลงนามออนไลน์

ลงทะเบียนผู้ใช้งาน

บันทึกข้อมูลการลงทะเบียนของทางเรียบร้อยแล้ว กรุณากรอกข้อมูลให้ครบถ้วนภายใน 5 วันทำการ

OK

รายชื่อกรรมการ

ลำดับ	คำนำหน้า	ชื่อ	นามสกุล	เลขประจำตัวประชาชน	เบอร์มือถือ	อีเมล	การจัดการ
1	ผู้ช่วยศาสตราจารย์	กมล	ระบบ	Test	System	123456789011 1234567890 test@gmail.com	

หมายเลข | การลงนามออนไลน์

บันทึก

ภาพที่ 19 หน้าแสดงแจ้งเตือนลงทะเบียนผู้ใช้งาน

ระหว่างนั้น รอเจ้าหน้าที่สำนักงานมาตรฐานสินค้าเกษตรและอาหารแห่งชาติ (มกอช.) อนุมัติ และมอบสิทธิ์การใช้งานระบบ

การสร้างคำขอใบอนุญาตเป็นผู้ประกอบการตรวจสอบมาตรฐานผ่านระบบ Biz Portal

## เข้าสู่ระบบ

เข้าสู่เว็บไซต์ <https://bizportal.go.th/> และทำการเข้าสู่ระบบ

### 1. หน้าเข้าสู่ระบบ Biz Portal



ภาพที่ 20 หน้าแสดงเว็บไซต์ Biz Portal

เมื่อเข้าสู่เว็บไซต์ กดปุ่ม “เข้าสู่ระบบ”



## 2. หน้าระบบยืนยันตัวบุคคลกลางภาครัฐ

ภาพที่ 21 หน้าแสดงระบบยืนยันตัวบุคคลกลางภาครัฐ

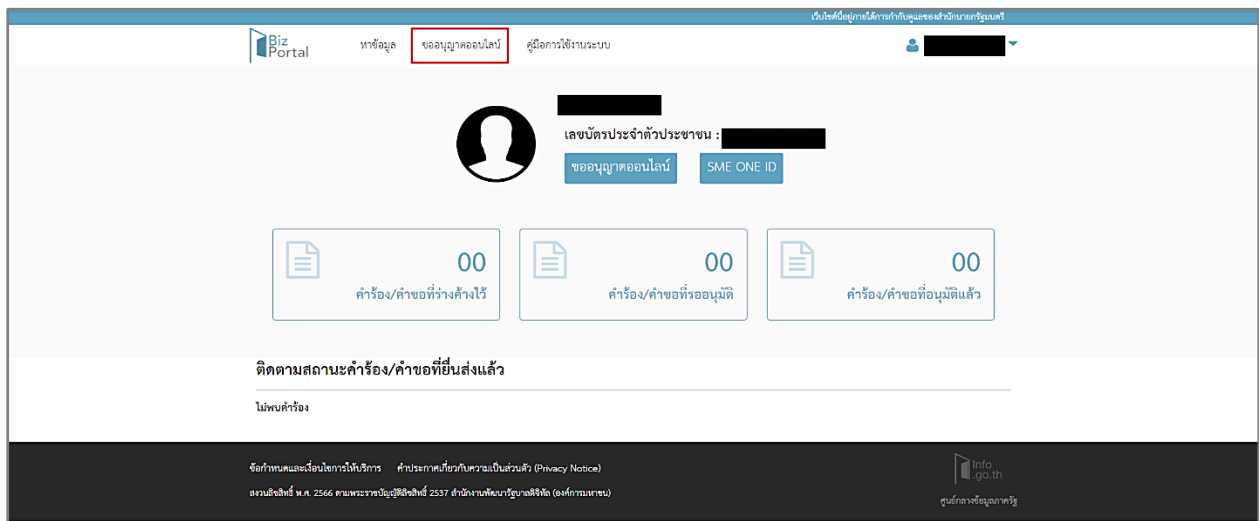
ทำการยืนยันตัวบุคคลกลางภาครัฐ กดปุ่ม “เข้าสู่ระบบด้วยบัญชีประชาชน/เจ้าหน้าที่”

## 3. หน้าลงชื่อเข้าใช้งานศูนย์กลางบริการภาครัฐเพื่อภาคธุรกิจ

ภาพที่ 22 หน้าแสดงเข้าสู่ระบบ Digital ID

กรอกบัญชีผู้ใช้งาน/เลขประจำตัวประชาชน/อีเมล และรหัสผ่าน กดปุ่ม “เข้าสู่ระบบ”

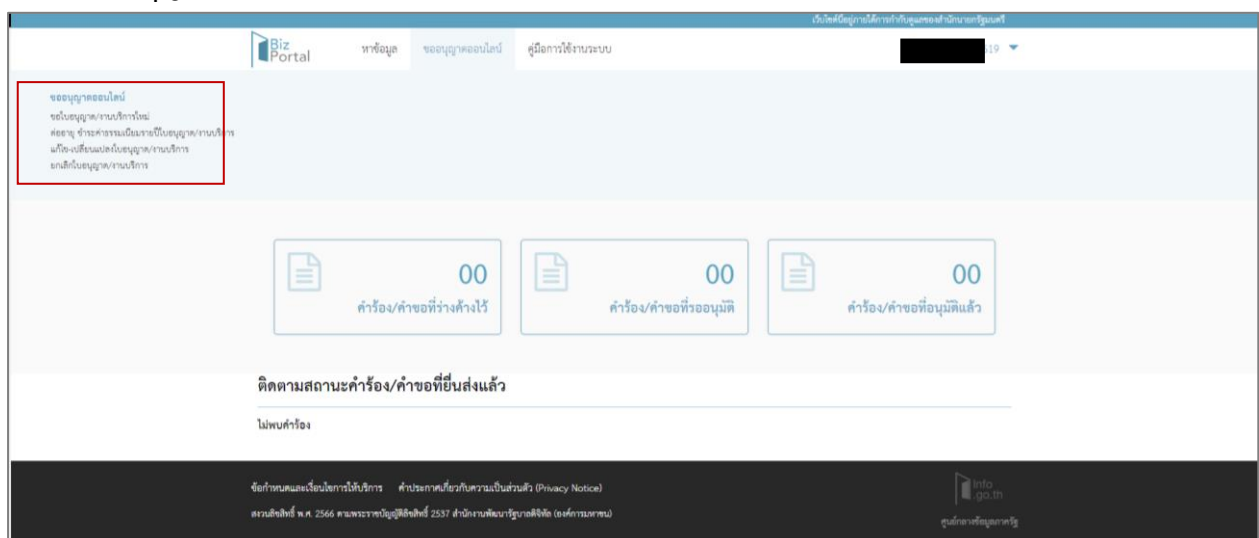
#### 4. หน้าข้อมูล



ภาพที่ 23 หน้าแสดงข้อมูล

กดปุ่ม “ขออนุญาตออนไลน์”

#### 5. หน้าขออนุญาตออนไลน์



ภาพที่ 24 หน้าแสดงขออนุญาตออนไลน์

แสดงประเภทคำขอ ประกอบด้วย

- 1) ขอบินอนุญาต/งานบริการใหม่ : กรณีการขอรับใบอนุญาตเป็นผู้ประกอบการตรวจสอบมาตรฐาน
- 2) ต่ออายุ ชำระค่าธรรมเนียมรายปีใบอนุญาต/งานบริการ : กรณีการขอต่อใบอนุญาตเป็นผู้ประกอบการตรวจสอบมาตรฐาน

- 3) แก้ไข-เปลี่ยนแปลงใบอนุญาต/งานบริการ : กรณีต้องการแก้ไขใบอนุญาตเป็นผู้ประกอบการ  
ตรวจสอบมาตรฐาน หรือขอย้ายสถานที่ทำการประกอบการ
- 4) ยกเลิกใบอนุญาต/บริการ : กรณีต้องการยกเลิก  
กรณีนี้เลือก “ขอใบอนุญาต/งานบริการใหม่”

6. หน้าขอใบอนุญาต/งานบริการใหม่

[illegible]

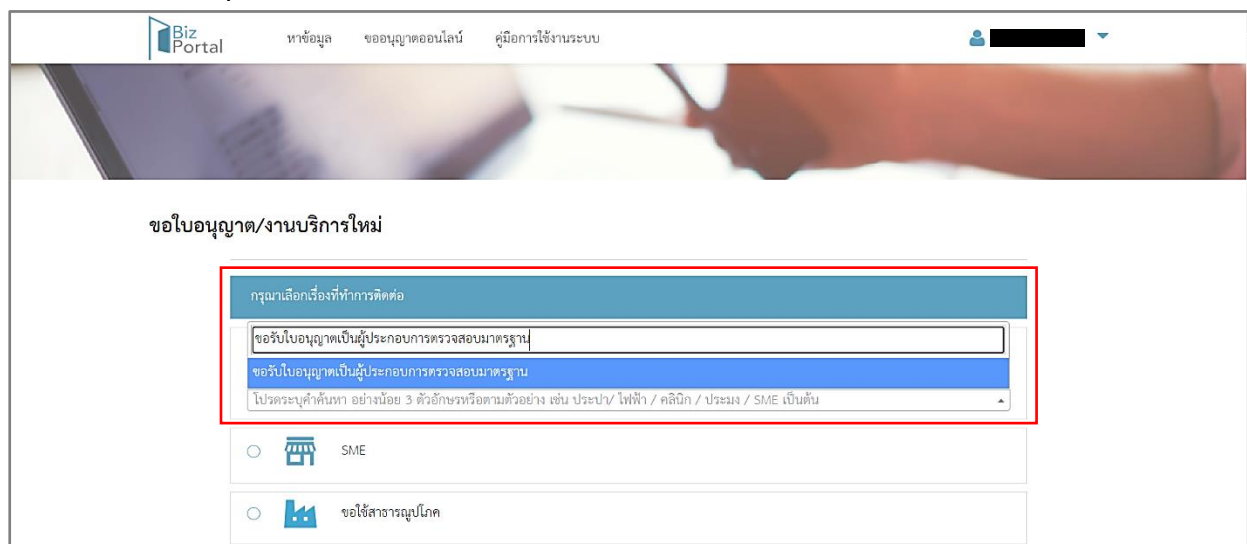
ภาพที่ 25 หน้าแสดงขอใบอนุญาต/งานบริการใหม่

เลือกเรื่องที่ทำกรติดต่อกับ “ขอใบอนุญาต/งานบริการใหม่” สามารถทำได้ 2 แบบ ดังนี้

1) แบบค้นหาใบอนุญาตและงานบริการ : ผู้ประกอบการ (CB/IB) สามารถพิมพ์หาใบอนุญาตในช่องค้นหาใบอนุญาตและบริการ

2) แบบเลือกเมนู “ขอรับรองการปฏิบัติทางการเกษตรที่ดี (GAP)”

### 1) แบบค้นหาใบอนุญาตและงานบริการ

The screenshot shows the Biz Portal interface. At the top, there's a navigation bar with 'Biz Portal' logo, 'หาข้อมูล' (Find Information), 'ขออนุญาตออนไลน์' (Online Application), and 'คู่มือการใช้งานระบบ' (System User Manual). Below this is a header image. The main section is titled 'ขอใบอนุญาต/งานบริการใหม่' (New License/Service Application). A red box highlights a search area with the title 'กรุณาเลือกเรื่องที่ต้องการติดต่อ' (Please select the matter you want to contact). Inside this box, there's a search input field containing 'ขอรับใบอนุญาตเป็นผู้ประกอบการตรวจสอบมาตรฐาน' (Apply for license to be a standard inspection business operator). Below the input field, there's a dropdown menu showing 'ขอรับใบอนุญาตเป็นผู้ประกอบการตรวจสอบมาตรฐาน' and a list of related items: 'โปรดระบุคำค้นหา อย่างน้อย 3 ตัวอักษรหรือตามตัวอย่าง เช่น ประปา/ ไฟฟ้า / คลินิก / ประมง / SME เป็นต้น' (Please specify search words, at least 3 characters or by example: water supply / electricity / clinic / fishing / SME, etc.). Below the search box, there are two radio button options: 'SME' (with a house icon) and 'ขอใช้สาธารณูปโภค' (with a factory icon).

ภาพที่ 26 หน้าแสดงเลือกเรื่องที่ต้องการติดต่อ แบบค้นหาใบอนุญาตและงานบริการ

ผู้ประกอบการ (CB/IB) สามารถพิมพ์ข้อความในช่องค้นหา ดังนี้

- 1) กรณีขอรับใบอนุญาตใหม่ พิมพ์ “ขอรับใบอนุญาตเป็นผู้ประกอบการตรวจสอบมาตรฐาน (CAB Services)”
- 2) กรณีขอต่อใบอนุญาต พิมพ์ “ขอต่ออายุใบอนุญาตเป็นผู้ประกอบการตรวจสอบมาตรฐาน (CAB Services)”
- 3) กรณีขอแก้ไขใบอนุญาต พิมพ์ “ขอแก้ไขใบอนุญาตเป็นผู้ประกอบการตรวจสอบมาตรฐาน (CAB Services)”
- 4) กรณีขอย้ายสถานที่ทำการ พิมพ์ “ขอย้ายสถานที่ทำการประกอบการตรวจสอบมาตรฐาน (CAB Services)”

ภาพที่ 27 หน้าแสดงเลือกใบอนุญาต แบบค้นหา

เมื่อค้นหาใบอนุญาตที่ต้องการเรียบร้อยแล้ว กดเลือกใบอนุญาตที่ต้องการ กดปุ่ม “ดำเนินการต่อ”

## 2) แบบเลือกเมนู

[illegible]

ภาพที่ 28 หน้าแสดงเลือกใบอนุญาต แบบเลือกเมนู

เลือกเมนู “ขอรับรองการปฏิบัติทางการเกษตรที่ดี (GAP)” แสดงใบอนุญาตที่ต้องการ

Biz Portal

หาข้อมูล ขอใบอนุญาตออนไลน์ คู่มือการใช้งานระบบ

ได้คำศัพท์ที่ต้องการ

ขอรับรองการปฏิบัติทางการเกษตรที่ดี (GAP)

เลือกใบอนุญาตที่คุณต้องการ(เลือกได้มากกว่า 1 ใบอนุญาต)

- ☐ ขอรับรองการปฏิบัติทางการเกษตรที่ดีด้านปศุสัตว์ (GAP) สำหรับฟาร์มเลี้ยงสัตว์
- ☐ ขอรับรองการปฏิบัติทางการเกษตรที่ดีด้านปศุสัตว์ (GAP) สำหรับสถานพักพิงสัตว์ปีก
- ☐ ขอรับรองการปฏิบัติทางการเกษตรที่ดีด้านปศุสัตว์ (GAP) สำหรับฟาร์มเลี้ยง
- ☐ ขอรับรองการปฏิบัติทางการเกษตรที่ดีด้านปศุสัตว์ (GAP) สำหรับฟาร์มผสมชาวลีขยง
- ☐ ขอรับรองการปฏิบัติทางการเกษตรที่ดีด้านปศุสัตว์ (GAP) กรณีสัตว์ป่าคุ้มครองเพื่อการเพาะพันธุ์
- ☐ ขอรับรองการปฏิบัติทางการเกษตรที่ดีด้านปศุสัตว์ (GAP) กรณีสัตว์เลี้ยงเพื่อการเพาะพันธุ์
- ☐ ขอรับรองการปฏิบัติทางการเกษตรที่ดีด้านปศุสัตว์ (GAP) สำหรับปวงช้าง
- ☐ การขอรับรองแหล่งผลิต GAP เหมือนเพื่อผลิตใบ/ผล
- ☐ การขอรับรองการปฏิบัติทางการเกษตรที่ดีสำหรับเมล็ดพันธุ์ข้าว (GAP Seed) (แบบเดียว)
- ☒ ขอรับใบอนุญาตเป็นผู้ประกอบการตรวจสอบมาตรฐาน (CAB Services)

ดำเนินการต่อ

☐ ฉันทำเองได้ที่ Biz Portal  
☒ ฉันทำเองได้ที่ e-service หน่วยงาน  
☐ ฉันทำเองได้ที่หน่วยงานเจ้าของเรื่อง  
☐ ไม่มีความต้องการดังกล่าว

ภาพที่ 29 หน้าแสดงใบอนุญาตที่ต้องการเลือก

เลือก “ขอรับใบอนุญาตเป็นผู้ประกอบการตรวจสอบมาตรฐาน (CAB Services) กดปุ่ม “ดำเนินการต่อ”  
 หมายเหตุ : สามารถเลือกได้มากกว่า 1 ประเภทใบอนุญาตในครั้งเดียว



## 7. หน้าสรุปใบอนุญาตที่ต้องการขอผ่านระบบ Biz Portal

The screenshot shows the Biz Portal interface for summarizing license applications. At the top, there's a header with the Biz Portal logo, navigation links (หน้าข้อมูล, ขออนุญาตออนไลน์, คู่มือการใช้งานระบบ), and a user profile dropdown. Below the header, a blue banner displays 'สรุปใบอนุญาตที่คุณต้องขอ' and a breadcrumb 'ขออนุญาตออนไลน์ > สรุปใบอนุญาตที่คุณต้องขอ'. The main content area features a large image of a hand pointing at a document icon. Below this, a section titled 'กรุณาเลือกใบอนุญาตที่คุณต้องการขอผ่าน Biz Portal จากทั้งหมด 4 รายการ' lists four application types. Each type has a 'ดูรายละเอียด' button, a selected 'ยื่นคำขอได้ที่ e-service หน่วยงาน' button (highlighted with a red box), and a 'ลบออกจากรายการ' button. The items are: 1. ขอรับใบอนุญาตเป็นผู้ประกอบการตรวจสอบมาตรฐาน (60 วัน, 0 บาท), 2. ขอต่อยุใบอนุญาตเป็นผู้ประกอบการตรวจสอบมาตรฐาน (60 วัน, 0 บาท), 3. ขอนำใบใบอนุญาตเป็นผู้ประกอบการตรวจสอบมาตรฐาน (60 วัน, 0 บาท), and 4. ขอย้ายสถานที่ทำการประกอบการตรวจสอบมาตรฐาน (60 วัน, 0 บาท). To the right, a 'ยืนยันใบอนุญาตที่คุณเลือก' sidebar shows a summary: 'รวม: 0 บาท, รวมวันทำการ: - วัน' and a 'ขอกลับไปเลือกใบอนุญาตใหม่' button. The footer contains contact information and the Info.go.th logo.

ประเภทใบอนุญาต	ระยะเวลา	ค่าธรรมเนียม
ขอรับใบอนุญาตเป็นผู้ประกอบการตรวจสอบมาตรฐาน	60 วัน	0 บาท
ขอต่อยุใบอนุญาตเป็นผู้ประกอบการตรวจสอบมาตรฐาน	60 วัน	0 บาท
ขอนำใบใบอนุญาตเป็นผู้ประกอบการตรวจสอบมาตรฐาน	60 วัน	0 บาท
ขอย้ายสถานที่ทำการประกอบการตรวจสอบมาตรฐาน	60 วัน	0 บาท

รวม: 0 บาท  
รวมวันทำการ: - วัน  
(คำนวณจากจำนวนใบอนุญาตที่เลือกในระบบนี้)

ภาพที่ 30 หน้าแสดงสรุปใบอนุญาตที่คุณต้องขอ

เลือกใบอนุญาตที่ต้องการขอผ่านระบบ Biz Portal กดปุ่ม “ยื่นคำขอได้ที่ e-service หน่วยงาน” เพื่อเข้าสู่หน้าสร้างคำขอ

## การเข้าสู่ระบบ CAB Services ผ่านระบบ Biz Portal แต่ได้แจ้งเตือนดังภาพ

### เข้าสู่ระบบ

เข้าสู่เว็บไซต์ <https://bizportal.go.th/> และทำการเข้าสู่ระบบ

#### 1. หน้าเข้าสู่ระบบ Biz Portal

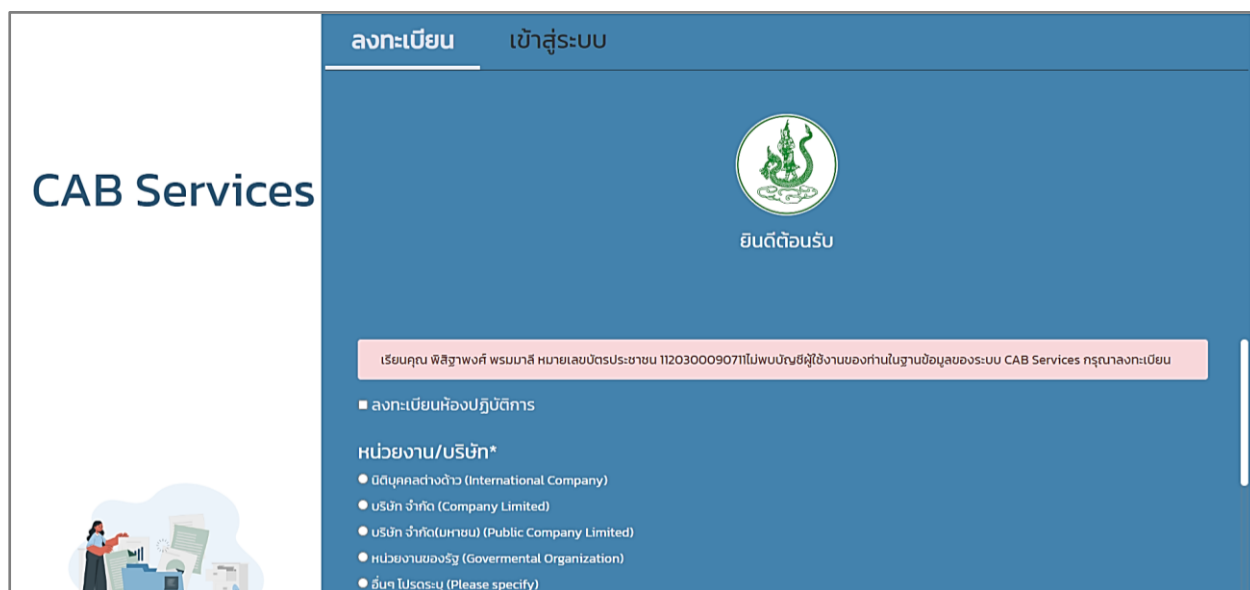
The screenshot shows the Biz Portal interface. At the top, there's a header with the Biz Portal logo, navigation links (หาข้อมูล, ขออนุญาตออนไลน์, คู่มือการใช้งานระบบ), and a user ID (1120300090711). Below the header, there's a banner with icons representing various services. The main content area displays a table of services to be selected for a request. The table has four rows, each representing a different type of request. Each row includes a service description, a duration of 60 days, and a fee of 0 Baht. The 'e-service' button for each row is highlighted with a red box. To the right of the table, there's a summary section titled 'ยืนยันใบอนุญาตที่คุณเลือก' (Confirm the license you selected), which shows the total number of licenses (0) and the total fee (0 Baht). At the bottom, there's a footer with contact information and the Info.go.th logo.

กรณำเลือกใบอนุญาตที่คุณต้องการขอมำ Biz Portal จากทั้งหมด 4 รายการ	ระยะเวลา	ค่าธรรมเนียม
ขอรับใบอนุญาตเป็นผู้ประกอบการตรวจสอบมาตรฐาน	60 วัน	0 บาท
ขอต่ออายุใบอนุญาตเป็นผู้ประกอบการตรวจสอบมาตรฐาน	60 วัน	0 บาท
ขอแก้ไขใบอนุญาตเป็นผู้ประกอบการตรวจสอบมาตรฐาน	60 วัน	0 บาท
ขอย้ายสถานที่ทำการประกอบการตรวจสอบมาตรฐาน	60 วัน	0 บาท

รวม 0 บาท  
รวมวันทำการ - วัน  
(คำนวณจากจำนวนใบอนุญาตที่ขอในระบบนี้)

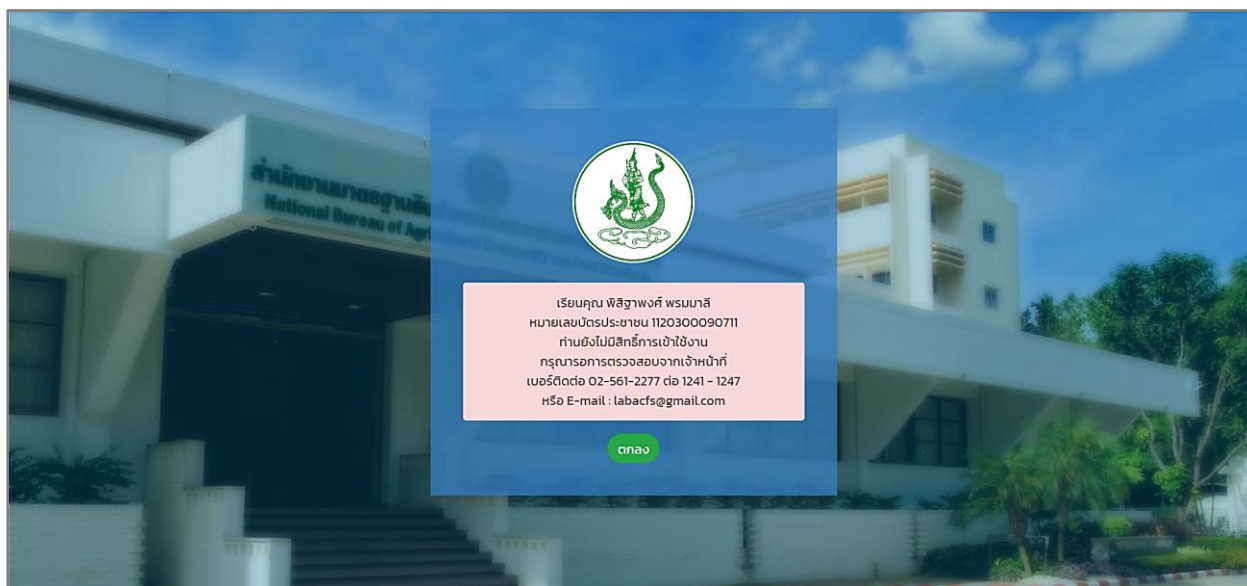
ภาพที่ 31 หน้าแสดงเข้าสู่ระบบ Biz Portal

2. เมื่อกดปุ่ม “ยื่นคำขอได้ที่ e-service หน่วยงาน” แล้วขึ้นแจ้งเตือนว่าดังภาพให้ ผู้ประกอบการ ลงทะเบียนกับระบบ Cab Services และรอการอนุมัติสิทธิการใช้งานจากเจ้าหน้าที่



ภาพที่ 32 หน้าแสดงแจ้งเตือนผู้ประกอบการลงทะเบียนกับระบบ Cab Services และรอการอนุมัติสิทธิการใช้งานจากเจ้าหน้าที่

3. เมื่อกดปุ่ม “ยื่นคำขอได้ที่ e-service หน่วยงาน” แล้วขึ้นแจ้งเตือนว่าดังภาพ หมายถึงผู้ประกอบการ ยังไม่มีสิทธิการใช้งานระบบใบอนุญาต รอเจ้าหน้าที่อนุมัติสิทธิการใช้งานระบบใบอนุญาต



ภาพที่ 33 หน้าแสดงแจ้งเตือนผู้ประกอบการยังไม่มีสิทธิการใช้งานระบบใบอนุญาต รอเจ้าหน้าที่อนุมัติสิทธิการใช้งานระบบใบอนุญาต

## การยื่นคำขอรับใบอนุญาตเป็นผู้ประกอบการตรวจสอบมาตรฐานผ่านระบบ Biz Portal

### เข้าสู่ระบบ

เข้าสู่เว็บไซต์ <https://bizportal.go.th/> และทำการเข้าสู่ระบบ

### 1. หน้าเข้าสู่ระบบ Biz Portal

เว็บไซต์นี้ใช้ภายใต้การกำกับดูแลของสำนักงานกฤษฎีกา

Biz Portal หาคำขอ ขออนุญาตออนไลน์ คู่มือการใช้งานระบบ 1120300090711

สรุปใบอนุญาตที่คุณต้องขอ ขออนุญาตออนไลน์ - สรุปใบอนุญาตที่คุณต้องขอ

กรุณาเลือกใบอนุญาตที่คุณต้องการขอผ่าน Biz Portal จากทั้งหมด 4 รายการ

ขอรับใบอนุญาตเป็นผู้ประกอบการตรวจสอบมาตรฐาน	60 วัน	0 บาท
<a href="#">ดูรายละเอียด</a>	<a href="#">ยื่นคำขอได้ที่ e-service หน่วยงาน</a>	<a href="#">ลบออกจากรายการ</a>
ขอต่ออายุใบอนุญาตเป็นผู้ประกอบการตรวจสอบมาตรฐาน	60 วัน	0 บาท
<a href="#">ดูรายละเอียด</a>	<a href="#">ยื่นคำขอได้ที่ e-service หน่วยงาน</a>	<a href="#">ลบออกจากรายการ</a>
ขอแก้ไขใบอนุญาตเป็นผู้ประกอบการตรวจสอบมาตรฐาน	60 วัน	0 บาท
<a href="#">ดูรายละเอียด</a>	<a href="#">ยื่นคำขอได้ที่ e-service หน่วยงาน</a>	<a href="#">ลบออกจากรายการ</a>
ขอย้ายสถานที่ทำการประกอบการตรวจสอบมาตรฐาน	60 วัน	0 บาท
<a href="#">ดูรายละเอียด</a>	<a href="#">ยื่นคำขอได้ที่ e-service หน่วยงาน</a>	<a href="#">ลบออกจากรายการ</a>

รวม 0 บาท  
รวมวันทำการ - วัน  
(คำนวณจากจำนวนใบอนุญาตที่ขอขึ้นผ่าน Biz Portal เท่านั้น)

ยืนยันใบอนุญาตที่คุณเลือก

กรุณาเลือกใบอนุญาตที่คุณต้องยื่นคำขอ

รวม 0 บาท  
รวมวันทำการไม่เกิน - วัน  
(คำนวณจากจำนวนใบอนุญาตที่ขอขึ้นผ่าน Biz Portal เท่านั้น)

[คลิกกลับไปเลือกใบอนุญาตใหม่](#)

สงวนลิขสิทธิ์ พ.ศ. 2566 ตามพระราชบัญญัติลิขสิทธิ์ 2537 สำนักงานพัฒนาธุรกรรมทางอิเล็กทรอนิกส์ (องค์การมหาชน)  
Info.go.th ศูนย์กลางข้อมูลภาครัฐ

ภาพที่ 34 หน้าแสดงเข้าสู่ระบบ Biz Portal

ผู้ประกอบการ (CB/IB) กดปุ่ม “ยื่นคำขอได้ที่ e-service หน่วยงาน” จะแสดงหน้าคำขอรับใบอนุญาตเป็นผู้ประกอบการตรวจสอบมาตรฐาน ในระบบ CAB Services

## 2. หน้าคำขอรับใบอนุญาตเป็นผู้ประกอบการตรวจสอบมาตรฐาน

CAB Services

สร้างแบบฟอร์ม ประวัติการใช้งาน ติดต่อเรา เว็บไซต์ที่เกี่ยวข้อง ประเมินความพึงพอใจ

คำขอรับใบอนุญาตเป็นผู้ประกอบการตรวจสอบมาตรฐาน  
ตามพระราชบัญญัติมาตรฐานสินค้าเกษตร พ.ศ. 2551 และที่แก้ไขเพิ่มเติม  
Application for License as Conformity Assessment Service Provider  
under the Agricultural Standards Act B.E. 2551 (2008) and Its Amendment

เรียน เลขาธิการสำนักงานมาตรฐานสินค้าเกษตรและอาหารแห่งชาติ  
To Secretary General of the National Bureau of Agricultural Commodity and Food Standards

ข้อมูลของผู้ยื่นคำขอ

1. ข้าพเจ้า (Name of Applicant) ประเภทผู้ขอรับใบอนุญาต\*

บุญชัย พิเชฐวิริยะ เลือกประเทศ

อายุ (Age)\* สัญชาติ (Nationality)\*

เฉพาะตัวเลข 0-9

หมายเลขประจำตัวประชาชน (Identification No.)

3101800726566

ในนามนิติบุคคลชื่อ (On behalf of Legal Entity)

บริษัท เวิลด์ ไชยอินส์ จำกัด

Select ไฟล์ ... เลือกดู ...

ข้อตกลง

ข้าพเจ้าขอรับรองว่าข้อมูลดังกล่าวรวมทั้งเอกสารหลักฐานที่ส่งมาพร้อมนี้เป็นจริง ถูกต้องและครบถ้วน และจะปฏิบัติตามหลักเกณฑ์ วิธีการและเงื่อนไขที่กฎหมายกำหนด พร้อมทั้งยินยอมให้เข้าถึงข้อมูลส่วนบุคคลที่อยู่ในระบบฐานข้อมูลของกรมการปกครอง กระทรวงมหาดไทย และกรมพัฒนาธุรกิจการค้า กระทรวงพาณิชย์ ทั้งนี้ หากข้าพเจ้าที่ตรวจสอบเอกสารแล้วไม่ครบถ้วน และผู้ขอรับใบอนุญาตไม่ส่งเอกสารหลักฐานภายในเวลาที่กำหนดถือว่าข้าพเจ้าขอรับใบอนุญาต ข้าพเจ้าจะยกเลิกคำขอออกจากระบบ

I hereby certify that all information and evidences given in this application are true, correct and complete and agree to abide by the rules and procedures stipulated by the Act, and consent to be accessed to personal information in database of the Department of Provincial Administration, Ministry of Interior and the Department of Business Development, Ministry of Commerce.

If the Applicant does not submit required documents/evidences completely within the specified date and time, it is considered that the application is abandoned and the officer will dispose of the application out of the directory

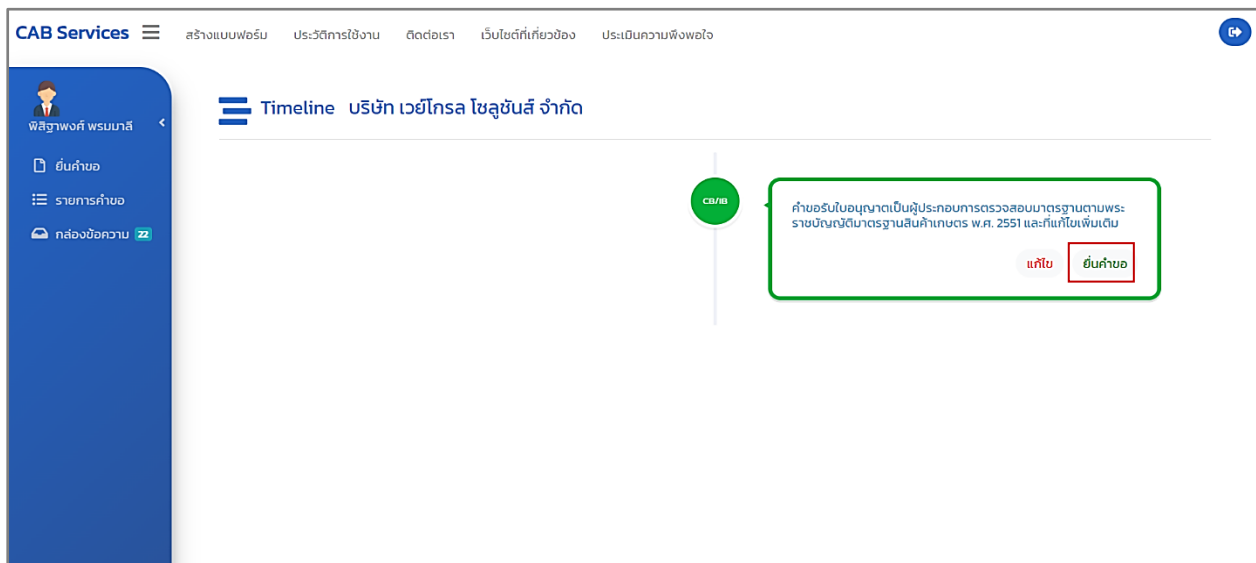
☐ ข้าพเจ้าได้อ่าน และยอมรับข้อตกลงดังกล่าวข้างต้น

บันทึก

ภาพที่ 35 หน้าแสดงคำขอรับใบอนุญาตเป็นผู้ประกอบการตรวจสอบมาตรฐาน

ผู้ประกอบการ (CB/IB) กรอกข้อมูลคำขอใบอนุญาตเป็นผู้ประกอบการตรวจสอบมาตรฐาน พร้อมแนบไฟล์ต่างๆ และเลือก “ข้าพเจ้าได้อ่าน และยอมรับข้อตกลงดังกล่าวข้างต้น” กดปุ่ม “บันทึก” เพื่อสร้างคำขอ

### 3. ยืนยันคำขอ

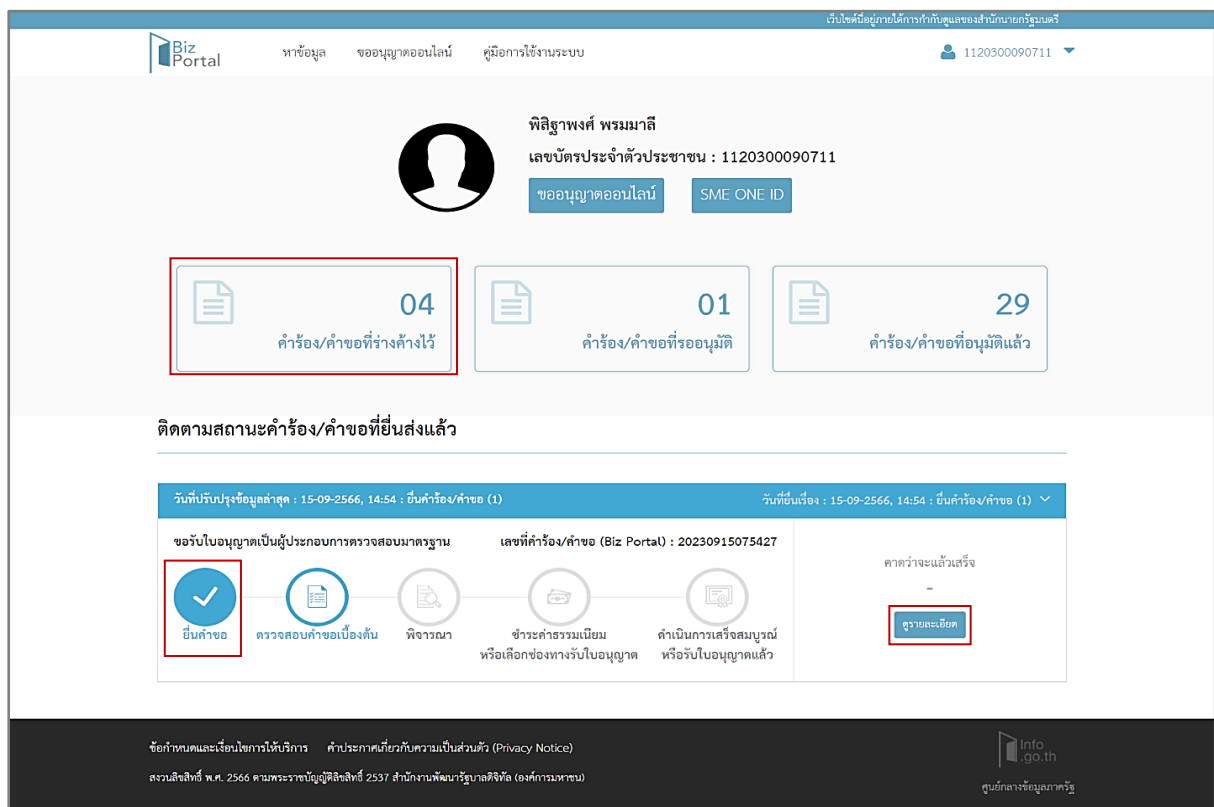


ภาพที่ 36 หน้าแสดงยืนยันคำขอรับใบอนุญาตเป็นผู้ประกอบการตรวจสอบมาตรฐาน

เมื่อสร้างคำขอรับใบอนุญาตเป็นผู้ประกอบการตรวจสอบมาตรฐานเสร็จเรียบร้อยแล้ว ระบบนำเข้าสู่หน้า Timeline ในระบบ CAB Services กดปุ่ม “ยื่นคำขอ” เพื่อยืนยันคำขอ

หมายเหตุ : ถ้าต้องการแก้ไขคำขอก่อนส่งให้เจ้าหน้าที่ตรวจสอบ กดปุ่ม “แก้ไข”

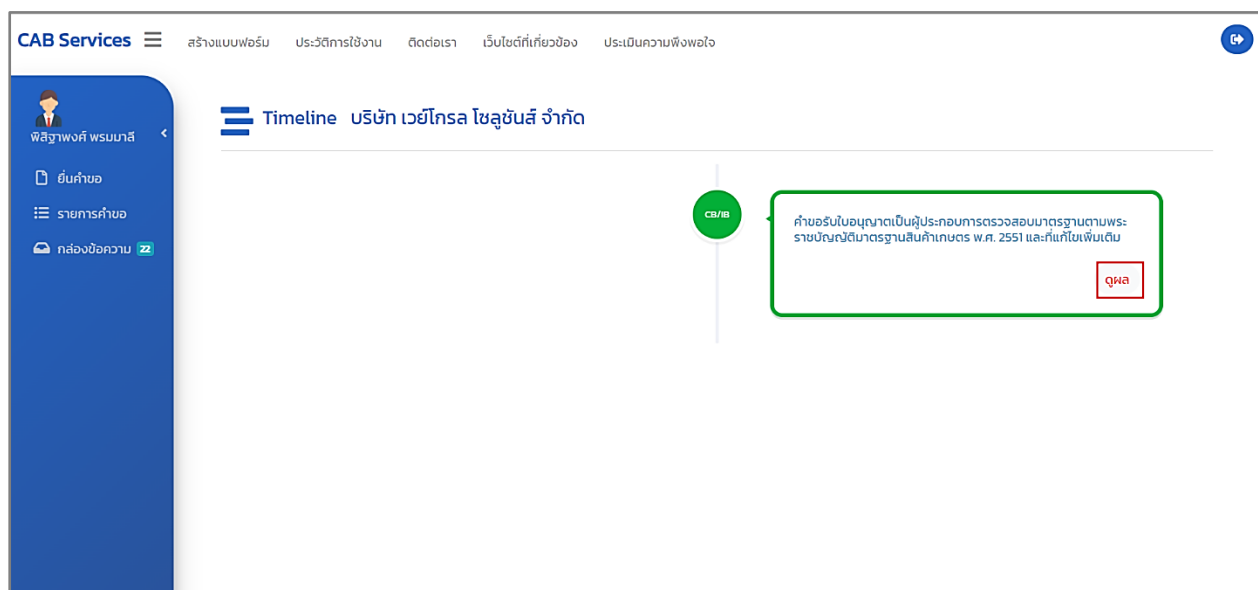
### 3.1 หน้าสถานะยื่นคำขอ (ระบบ Biz Portal)



ภาพที่ 37 หน้าแสดงสถานะ “ยื่นคำขอ” (ระบบ Biz Portal)

ผู้ประกอบการ (CB/IB) สามารถดูสถานะคำขอ เลือกเมนู “คำร้อง/คำขอที่ร่างค้างไว้” บนหน้าเว็บไซต์ของระบบ Biz Portal จะแสดงเป็น “ยื่นคำขอ”

และกดปุ่ม “ดูรายละเอียด” เพื่อแสดงข้อมูลหน้า Timeline ในระบบ CAB Services



ภาพที่ 38 หน้าแสดงคำขอรับใบอนุญาตเป็นผู้ประกอบการตรวจสอบมาตรฐาน (ดูผล)



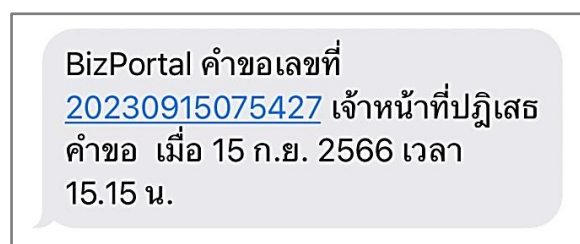
ผู้ประกอบการ (CB/IB) กดปุ่ม “ดูผล” เพื่อดูรายละเอียดข้อมูล หลังจากนั้นรอเจ้าหน้าที่ทำการตรวจสอบคำขอ

#### 4. หน้าตรวจสอบคำขอเบื้องต้น

##### 4.1 กรณีปฏิเสธคำขอ/ยกเลิกคำขอ

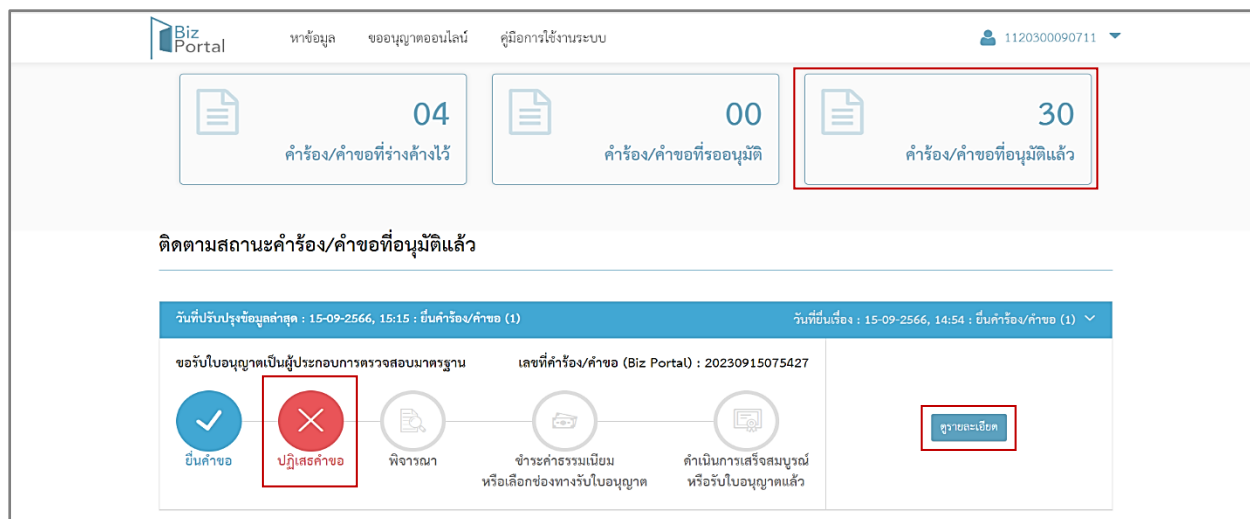
เจ้าหน้าที่ตรวจสอบคำขอรับใบอนุญาตเป็นผู้ประกอบการตรวจสอบมาตรฐานและเอกสารประกอบคำขอ พบว่า ผู้ประกอบการ (CB/IB) ยื่นคำขอผิดประเภท หรือไม่มีคุณสมบัติ

เจ้าหน้าที่จะทำการปฏิเสธคำขอ/ยกเลิกคำขอ และระบบ Biz Portal จะมีการแจ้งเตือนข้อความ “Biz Portal คำขอเลขที่.....เจ้าหน้าที่ปฏิเสธคำขอ” ผ่าน Short Message Services (SMS)



ภาพที่ 39 หน้าแสดงแจ้งเตือนข้อความ “Biz Portal คำขอเลขที่.....เจ้าหน้าที่ปฏิเสธคำขอ” ผ่าน Short Message Services (SMS)

##### 4.1.1 หน้าสถานะปฏิเสธคำขอ (ระบบ Biz Portal)

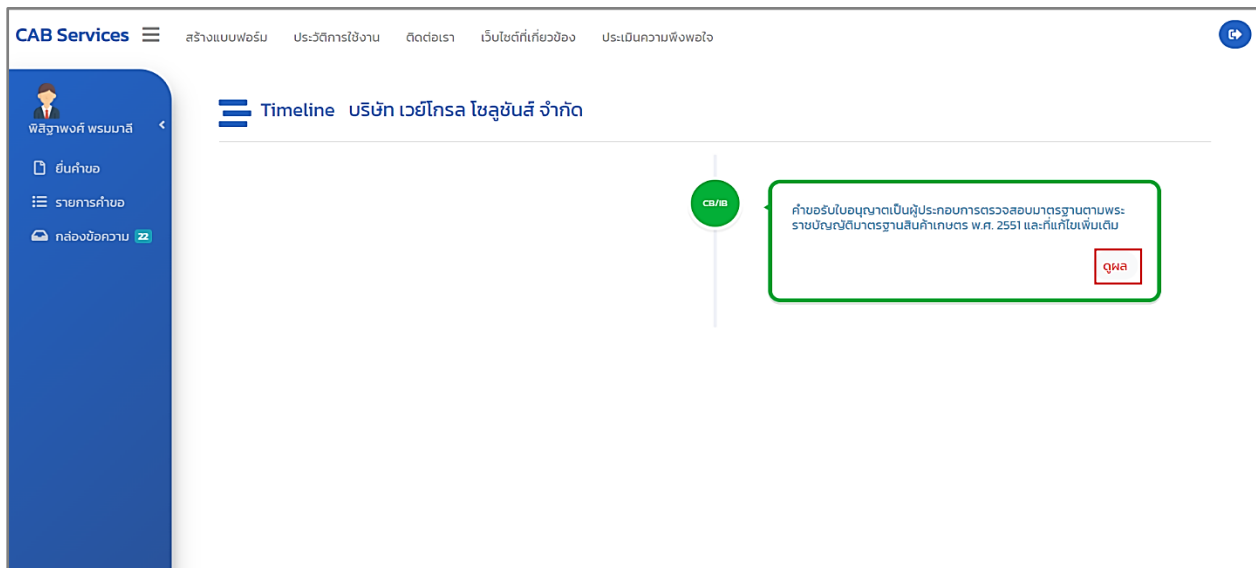


ภาพที่ 40 หน้าแสดงสถานะปฏิเสธคำขอ (ระบบ Biz Portal)

ผู้ประกอบการ (CB/IB) สามารถดูสถานะคำขอ เลือกเมนู “คำร้อง/คำขอที่อนุมัติแล้ว” บนหน้าเว็บไซต์ของระบบ Biz Portal จะแสดงเป็น “ปฏิเสธคำขอ”



และกดปุ่ม “ดูรายละเอียด” เพื่อแสดงข้อมูลหน้า Timeline ในระบบ CAB Services และคำขอจะหายไปจากระบบ CAB Services กดปุ่ม “ดูผล”

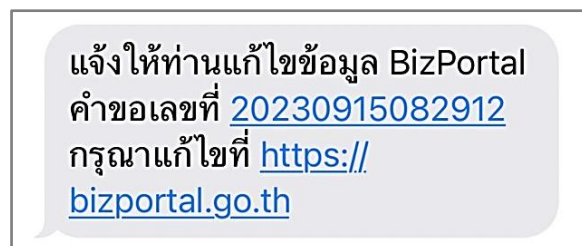


ภาพที่ 41 หน้าแสดงคำขอรับใบอนุญาตเป็นผู้ประกอบการตรวจสอบมาตรฐาน (ดูผล)

## 4.2 กรณีเอกสารไม่ครบถ้วน/ไม่ถูกต้อง

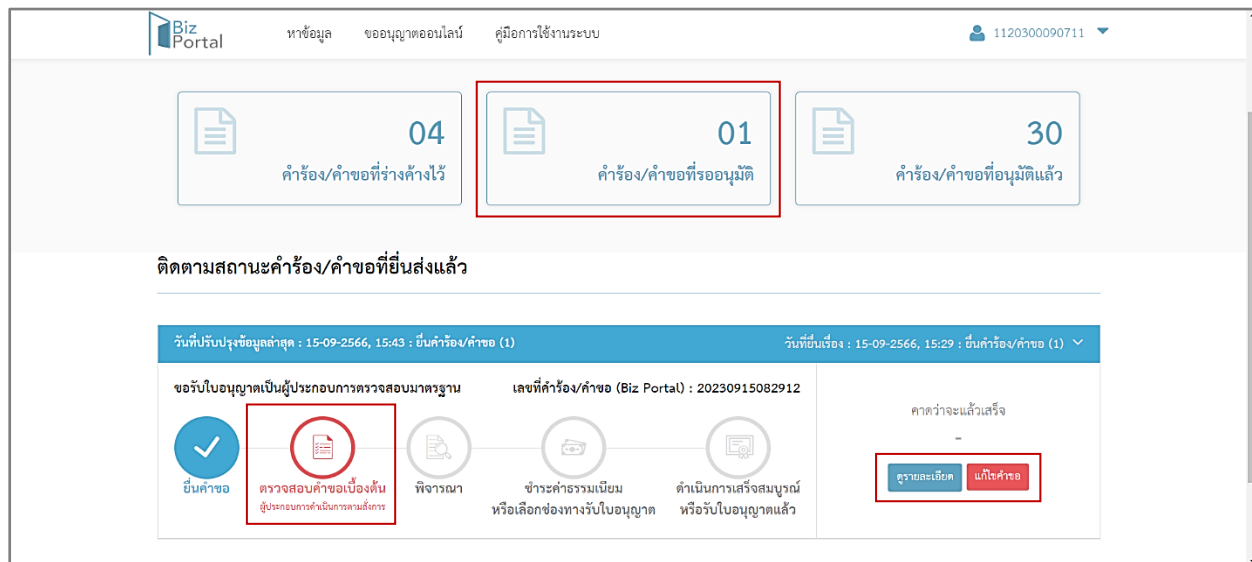
เจ้าหน้าที่ตรวจสอบคำขอรับใบอนุญาตเป็นผู้ประกอบการตรวจสอบมาตรฐาน พบว่า เอกสารไม่ครบถ้วน/ไม่ถูกต้อง

เจ้าหน้าที่จะแจ้งให้ผู้ประกอบการ (CB/IB) แก้ไขข้อมูล และระบบ Biz Portal จะมีการแจ้งเตือนข้อความ “แจ้งให้ท่านแก้ไขข้อมูล Biz Portal คำขอเลขที่.....กรุณาแก้ไขที่ <https://bizportal.go.th>” ผ่าน Short Message Services (SMS)



ภาพที่ 42 หน้าแสดงแจ้งเตือนข้อความ “แจ้งให้ท่านแก้ไขข้อมูล Biz Portal คำขอเลขที่..... กรุณาแก้ไขที่ <https://bizportal.go.th>” ผ่าน Short Message Services (SMS)

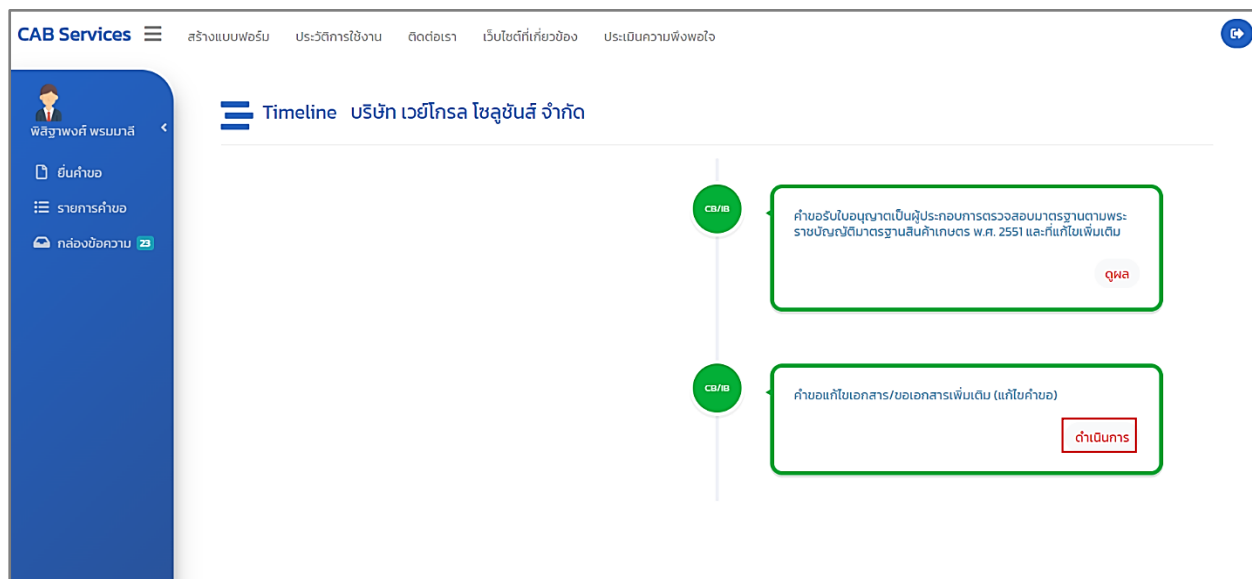
### 4.2.1 หน้าสถานะตรวจสอบคำขอเบื้องต้น ผู้ประกอบการดำเนินการตามสั่งการ (ระบบ Biz Portal)



ภาพที่ 43 หน้าสถานะตรวจสอบคำขอเบื้องต้น ผู้ประกอบการดำเนินการตามสั่งการ (ระบบ Biz Portal)

ผู้ประกอบการ (CB/IB) สามารถดูสถานะคำขอ เลือกเมนู “คำร้อง/คำขอที่รออนุมัติ” บนหน้าเว็บไซต์ของระบบ Biz Portal จะแสดงเป็น “ตรวจสอบคำขอเบื้องต้น ผู้ประกอบการดำเนินการ”

และกดปุ่ม “ตรวจสอบคำขอเบื้องต้น ผู้ประกอบการดำเนินการ” หรือ “ดูรายละเอียด” หรือ “แก้ไขคำขอ” เพื่อแสดงข้อมูลหน้า Timeline ในระบบ CAB Services



ภาพที่ 44 หน้าแสดงคำขอแก้ไขเอกสาร/ขอเอกสารเพิ่มเติม (แก้ไขคำขอ) : ดำเนินการ

ผู้ประกอบการ (CB/IB) กดปุ่ม “ดำเนินการ”

#### 4.2.2 หน้าแก้ไขคำขอรับใบอนุญาตเป็นผู้ประกอบการตรวจสอบมาตรฐาน

The first screenshot shows the 'Application for License as Conformity Assessment Service Provider' page. It features a sidebar with a user profile and navigation links. The main content area displays the application title in Thai and English, followed by a status summary table:

ข้อมูลของผู้ยื่นคำขอ
ผลตรวจ: ✓
เหตุผล:

วัตถุประสงค์
ผลตรวจ: ✓
เหตุผล:

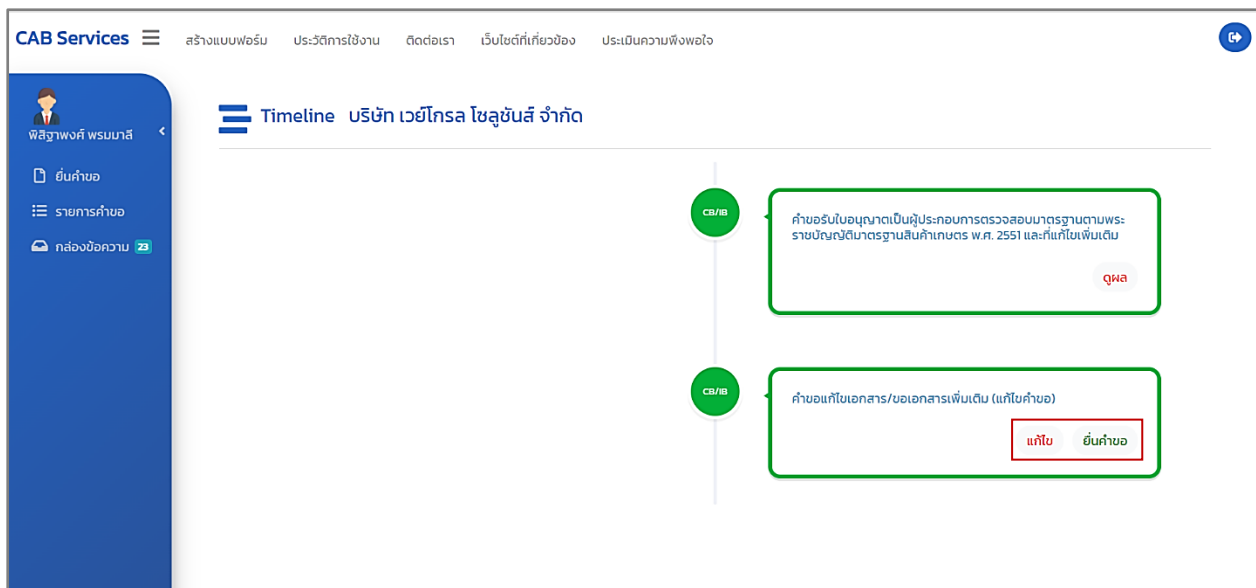
  

เอกสารประกอบคำขอ
ผลตรวจ: ✗
เหตุผล:

The second screenshot shows the 'ข้อตกลง' (Declaration) page. It includes a dropdown menu to 'Select ไฟล์ ...' and a large text area for the declaration. The declaration text is in Thai and English, stating that the applicant certifies the information is true and complete. At the bottom, there is a radio button for 'ข้าพเจ้าได้อ่าน และยอมรับข้อตกลงดังกล่าวข้างต้น' and a red 'บันทึก' (Save) button.

ภาพที่ 45 หน้าแก้ไขคำขอรับใบอนุญาตเป็นผู้ประกอบการตรวจสอบมาตรฐาน

ผู้ประกอบการ (CB/IB) แก้ไขคำขอเสร็จเรียบร้อยแล้ว กดปุ่ม “บันทึก” ระบบนำเข้าสู่หน้า Timeline ในระบบ CAB Services

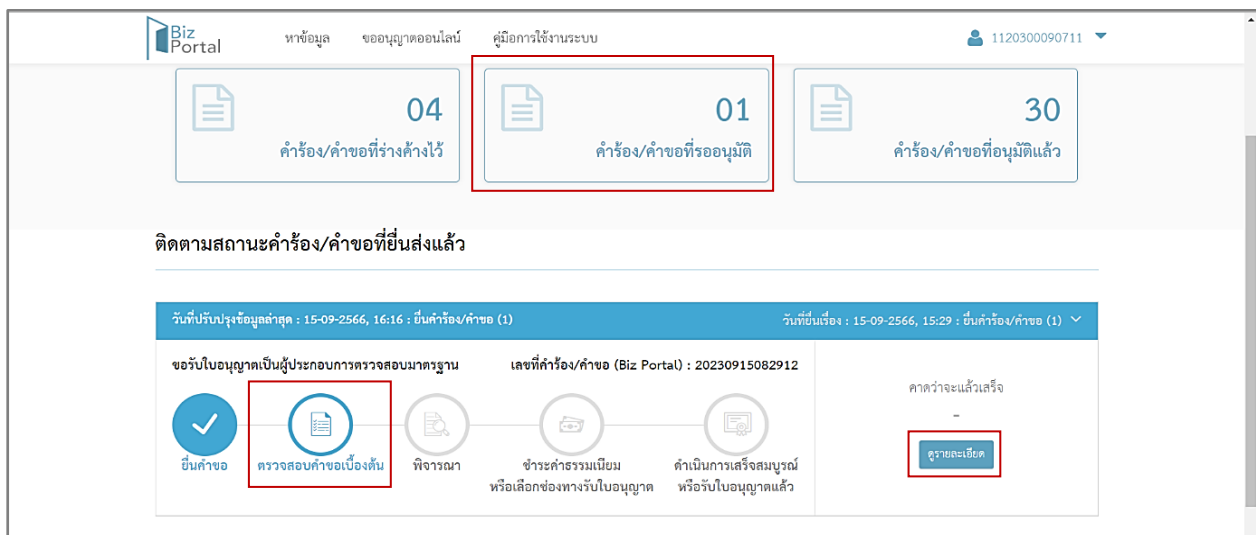


ภาพที่ 46 หน้าแสดงคำขอแก้ไขเอกสาร/ขอเอกสารเพิ่มเติม (แก้ไขคำขอ) : ยืนยันคำขอ

กดปุ่ม “ยืนยันคำขอ” เพื่อยืนยันคำขอ

หมายเหตุ : ถ้าต้องการแก้ไขคำขอก่อนส่งให้เจ้าหน้าที่ตรวจสอบ กดปุ่ม “แก้ไข”

#### 4.2.3 หน้าสถานะตรวจสอบคำขอเบื้องต้น (ระบบ Biz Portal)



ภาพที่ 47 หน้าสถานะตรวจสอบคำขอเบื้องต้น (ระบบ Biz Portal)

ผู้ประกอบการ (CB/IB) สามารถดูสถานะคำขอ เลือกเมนู “คำร้อง/คำขอที่รออนุมัติ” บนหน้าเว็บไซต์ของระบบ Biz Portal จะแสดงเป็น “ตรวจสอบคำขอเบื้องต้น”

และกดปุ่ม “ดูรายละเอียด” เพื่อแสดงข้อมูลหน้า Timeline ในระบบ CAB Services

CAB Services

สร้างแบบฟอร์ม

ประวัติการใช้งาน

ติดต่อเรา

เว็บไซต์ที่เกี่ยวข้อง

ประเมินความพึงพอใจ

ฟลิชาพงศ์ พรหมมาลี

ย้อนกลับ

รายการคำขอ

กล่องข้อความ 22

Timeline บริษัท เวย์โกรส โซลูชันส์ จำกัด

CS/IB

คำขอรับใบอนุญาตเป็นผู้ประกอบการตรวจสอบมาตรฐานตามพระราชบัญญัติมาตรฐานสินค้าเกษตร พ.ศ. 2551 และแก้ไขเพิ่มเติม

ดูผล

CS/IB

คำขอแก้ไขเอกสาร/ขอเอกสารเพิ่มเติม (แก้ไขคำขอ)

ดูผล

ภาพที่ 48 หน้าแสดงคำขอแก้ไขเอกสาร/ขอเอกสารเพิ่มเติม (แก้ไขคำขอ) : ดูผล

ผู้ประกอบการ (CB/IB) กดปุ่ม “ดูผล” เพื่อดูรายละเอียดข้อมูล

38

### 4.3 กรณีมีคุณสมบัติครบถ้วน

เจ้าหน้าที่ตรวจสอบคำขอรับใบอนุญาตเป็นผู้ประกอบการตรวจสอบมาตรฐาน พบว่า มีคุณสมบัติครบถ้วน

#### 4.3.1 หน้าสถานะตรวจสอบคำขอเบื้องต้น (ระบบ Biz Portal)

Biz Portal

หาข้อมูล ขออนุญาตออนไลน์ คู่มือการใช้งานระบบ

1120300090711

04 คำร้อง/คำขอที่ร่างค้างไว้

01 คำร้อง/คำขอที่รออนุมัติ

30 คำร้อง/คำขอที่อนุมัติแล้ว

ติดตามสถานะคำร้อง/คำขอที่ยื่นส่งแล้ว

วันที่ปรับปรุงข้อมูลล่าสุด : 15-09-2566, 17:24 : ยื่นคำร้อง/คำขอ (1) วันที่ยื่นเรื่อง : 15-09-2566, 15:29 : ยื่นคำร้อง/คำขอ (1)

ขอรับใบอนุญาตเป็นผู้ประกอบการตรวจสอบมาตรฐาน เลขที่คำร้อง/คำขอ (Biz Portal) : 20230915082912

ยื่นคำขอ

ตรวจสอบคำขอเบื้องต้น

พิจารณา

ชำระค่าธรรมเนียม หรือเลือกช่องทางรับใบอนุญาต

ดำเนินการเสร็จสมบูรณ์ หรือรับใบอนุญาตแล้ว

คาดว่าจะแล้วเสร็จ

ดูรายละเอียด

ภาพที่ 49 หน้าแสดงสถานะตรวจสอบคำขอเบื้องต้น (ระบบ Biz Portal)

ผู้ประกอบการ (CB/IB) สามารถดูสถานะคำขอ เลือกเมนู “คำร้อง/คำขอที่รออนุมัติ” บนหน้าเว็บไซต์ของระบบ Biz Portal จะแสดงเป็น “ตรวจสอบคำขอเบื้องต้น”

และกดปุ่ม “ดูรายละเอียด” เพื่อแสดงข้อมูลหน้า Timeline ในระบบ CAB Services

CAB Services

สร้างแบบฟอร์ม ประวัติการใช้งาน ติดต่อเรา เว็บไซต์ที่เกี่ยวข้อง ประเด็นความพึงพอใจ

ฟลิชาพงศ์ พรหมภัส

ยื่นคำขอ

รายการคำขอ

กล่องข้อความ

Timeline บริษัท เวย์โกร่า โซลูชันส์ จำกัด

CB/IB

คำขอรับใบอนุญาตเป็นผู้ประกอบการตรวจสอบมาตรฐานตามพระราชบัญญัติมาตรฐานสินค้าเกษตร พ.ศ. 2551 และแก้ไขเพิ่มเติม

ดูผล

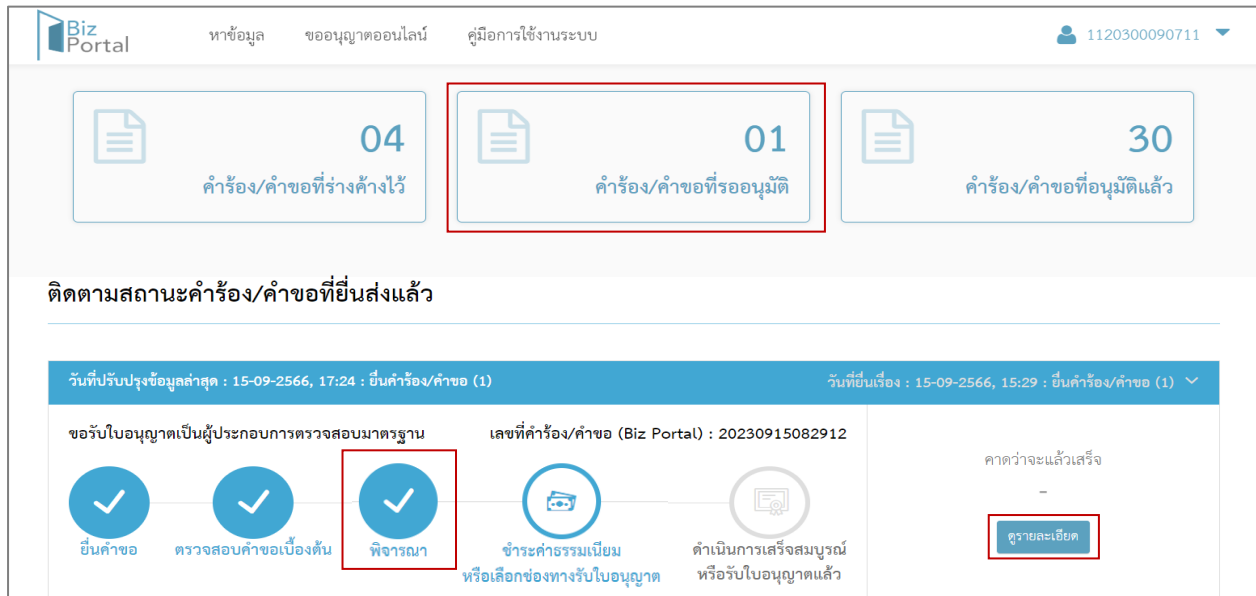
ภาพที่ 50 หน้าแสดงคำขอรับใบอนุญาตเป็นผู้ประกอบการตรวจสอบมาตรฐาน : ดูผล

ผู้ประกอบการ (CB/IB) กดปุ่ม “ดูผล”

## 5. หน้าพิจารณา

เมื่อดำเนินการตามขั้นตอนการขอรับใบอนุญาตเป็นผู้ประกอบการตรวจสอบมาตรฐาน จนถึงขั้นตอนการอนุมัติใบอนุญาตเป็นผู้ประกอบการตรวจสอบมาตรฐาน

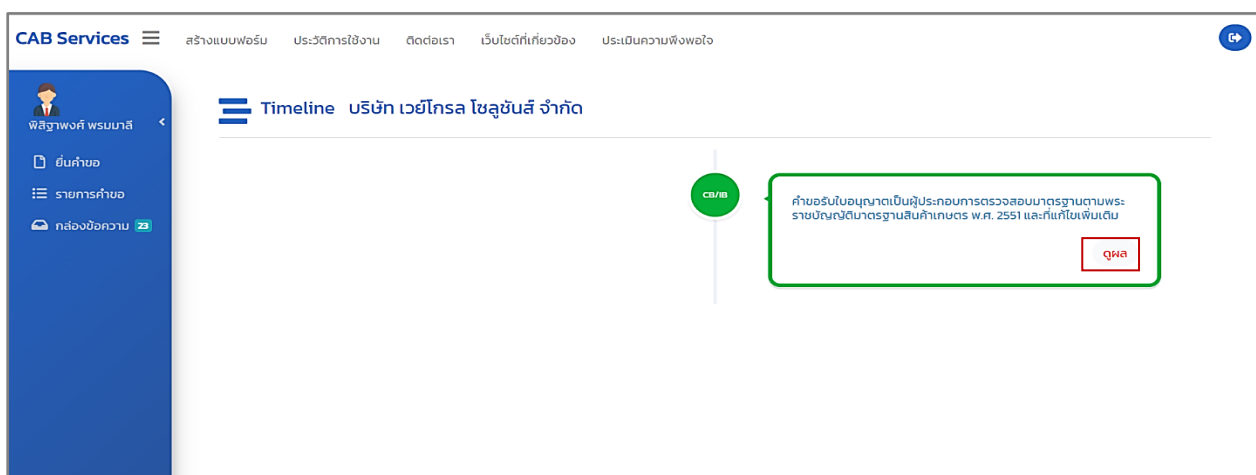
### 5.1 หน้าสถานะพิจารณา (ระบบ Biz Portal)



ภาพที่ 51 หน้าแสดงสถานะพิจารณา (ระบบ Biz Portal)

ผู้ประกอบการ (CB/IB) สามารถดูสถานะคำขอ เลือกเมนู “คำร้อง/คำขอที่รออนุมัติ” บนหน้าเว็บไซต์ของระบบ Biz Portal จะแสดงเป็น “พิจารณา”

และกดปุ่ม “ดูรายละเอียด” เพื่อแสดงข้อมูลหน้า Timeline ในระบบ CAB Services



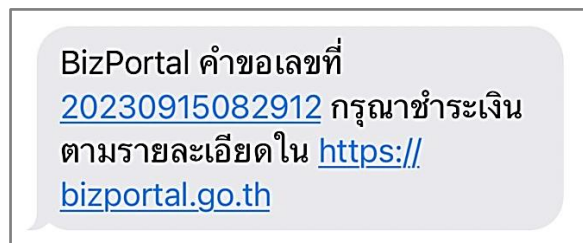
ภาพที่ 52 หน้าแสดงคำขอรับใบอนุญาตเป็นผู้ประกอบการตรวจสอบมาตรฐาน : ดูผล

ผู้ประกอบการ (CB/IB) กดปุ่ม “ดูผล”



## 6. หน้าชำระค่าธรรมเนียม

เมื่อดำเนินการตามขั้นตอนการขอรับใบอนุญาตเป็นผู้ประกอบการตรวจสอบมาตรฐาน จนถึงขั้นตอนการอนุมัติใบอนุญาตเป็นผู้ประกอบการตรวจสอบมาตรฐาน ระบบ Biz Portal จะมีการแจ้งเตือนข้อความ “Biz Portal คำขอเลขที่.....กรุณาชำระเงิน ตามรายละเอียดใน <https://bizportal.go.th>” ผ่าน Short Message Services (SMS)



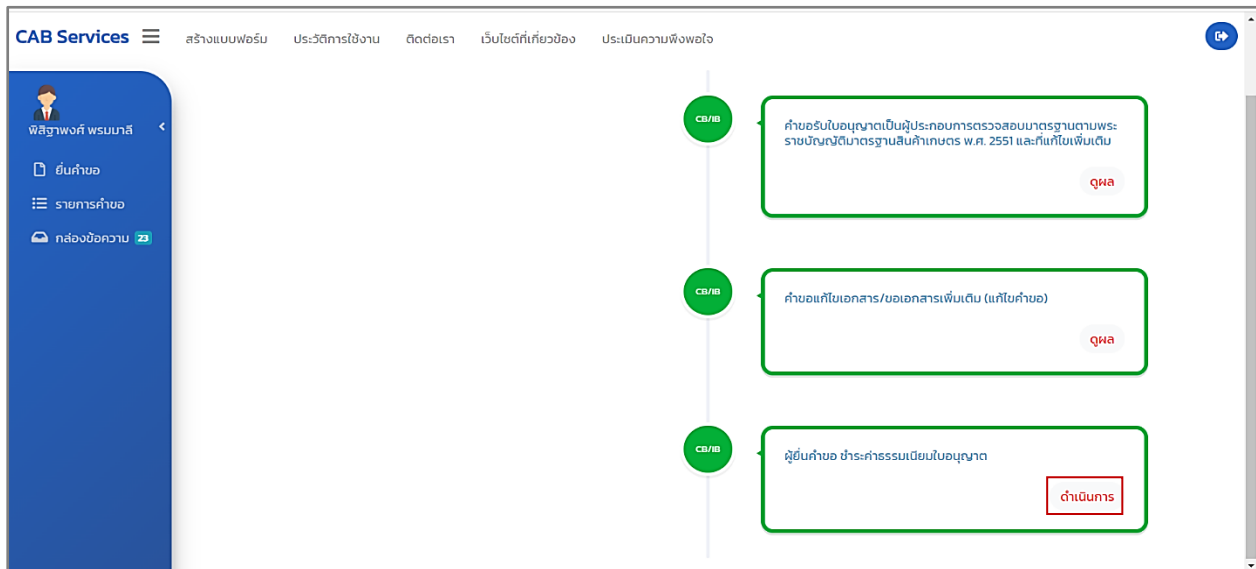
ภาพที่ 53 หน้าแสดงการแจ้งเตือนข้อความ “Biz Portal คำขอเลขที่.....กรุณาชำระเงิน ตามรายละเอียดใน <https://bizportal.go.th>” ผ่าน Short Message Services (SMS)

### 6.1 หน้าสถานะชำระค่าธรรมเนียม หรือเลือกช่องทางรับใบอนุญาตผู้ประกอบการดำเนินการตามสั่งการ (ระบบ Biz Portal)

ภาพที่ 54 หน้าสถานะชำระค่าธรรมเนียม หรือเลือกช่องทางรับใบอนุญาตผู้ประกอบการดำเนินการตามสั่งการ (ระบบ Biz Portal)

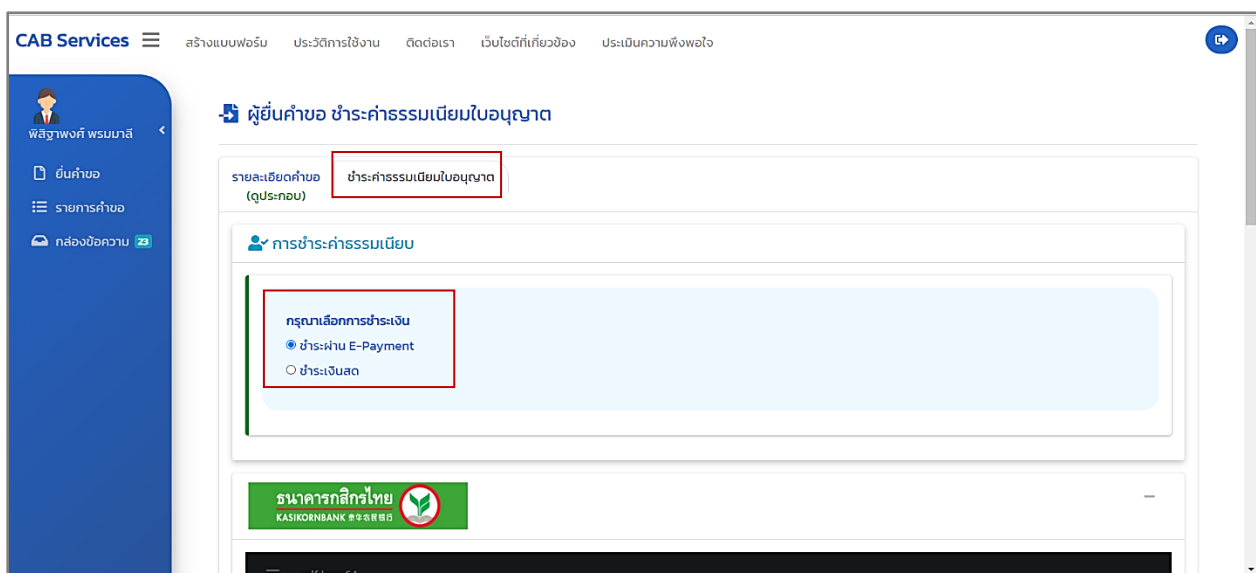
ผู้ประกอบการ (CB/IB) สามารถดูสถานะคำขอ เลือกเมนู “คำร้อง/คำขอที่รออนุมัติ” บนหน้าเว็บไซต์ของระบบ Biz Portal จะแสดงเป็น “ชำระค่าธรรมเนียม หรือเลือกช่องทางรับใบอนุญาต ผู้ประกอบการดำเนินการตามสั่งการ”

และกดปุ่ม “ชำระค่าธรรมเนียม หรือเลือกช่องทางรับใบอนุญาต ผู้ประกอบการดำเนินการตามสั่งการ” หรือ “ดูรายละเอียด” หรือ “ชำระเงิน” เพื่อแสดงข้อมูลหน้า Timeline ในระบบ CAB Services



ภาพที่ 55 หน้าแสดงคำขอชำระค่าธรรมเนียมใบอนุญาต : ดำเนินการ

ผู้ประกอบการ (CB/IB) กดปุ่ม “ดำเนินการ” เพื่อชำระค่าธรรมเนียมใบอนุญาต



ภาพที่ 56 หน้าแสดงชำระค่าธรรมเนียมใบอนุญาต

ผู้ประกอบการ (CB/IB) สามารถเลือกการชำระเงิน มี 2 วิธี ดังนี้

- 1) ชำระผ่าน E-Payment : ระบบจะทำการออกใบอนุญาตและใบเสร็จรับเงินทันที
- 2) ชำระเงินสด : รอเจ้าหน้าที่กลุ่มการคลังตรวจสอบการชำระเงินก่อน

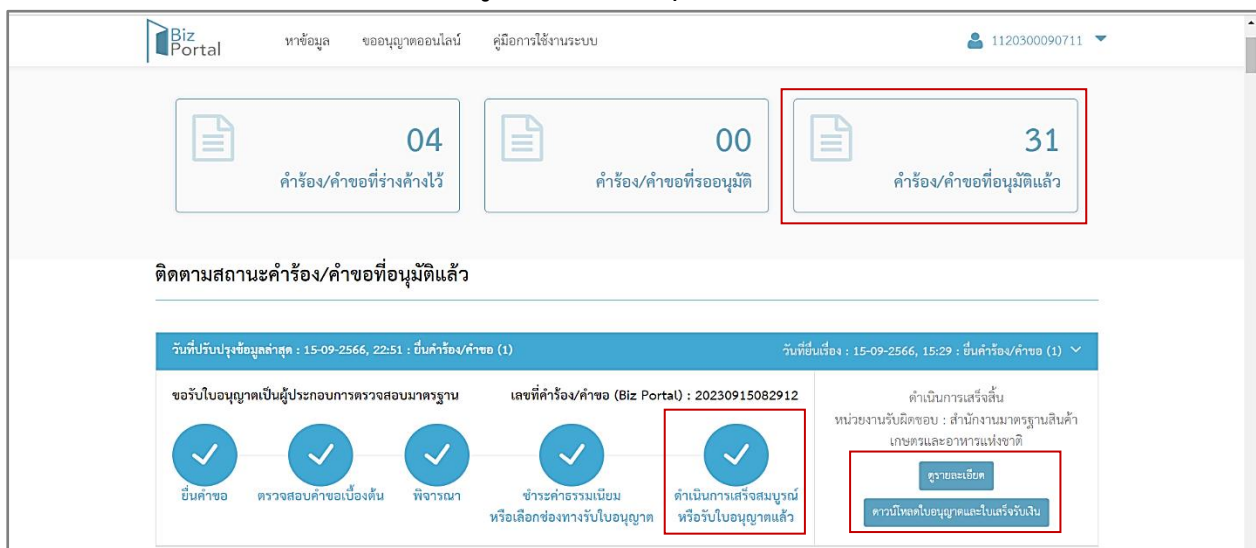
## 7. รับใบอนุญาตและใบเสร็จรับเงิน

ผู้ประกอบการ (CB/IB) ชำระค่าธรรมเนียมใบอนุญาตเรียบร้อยแล้ว ระบบ Biz Portal จะมีการแจ้งเตือนข้อความ “Biz Portal คำขอเลขที่.....ดำเนินการเสร็จสมบูรณ์แล้ว เมื่อ.....กรุณารับใบอนุญาตหรือดูเพิ่มเติม <https://bizportal.go.th>” ผ่าน Short Message Services (SMS)



ภาพที่ 57 หน้าแสดงการแจ้งเตือนข้อความ “Biz Portal คำขอเลขที่.....ดำเนินการเสร็จสมบูรณ์แล้ว เมื่อ.....กรุณารับใบอนุญาตหรือดูเพิ่มเติม <https://bizportal.go.th>” ผ่าน Short Message Services (SMS)

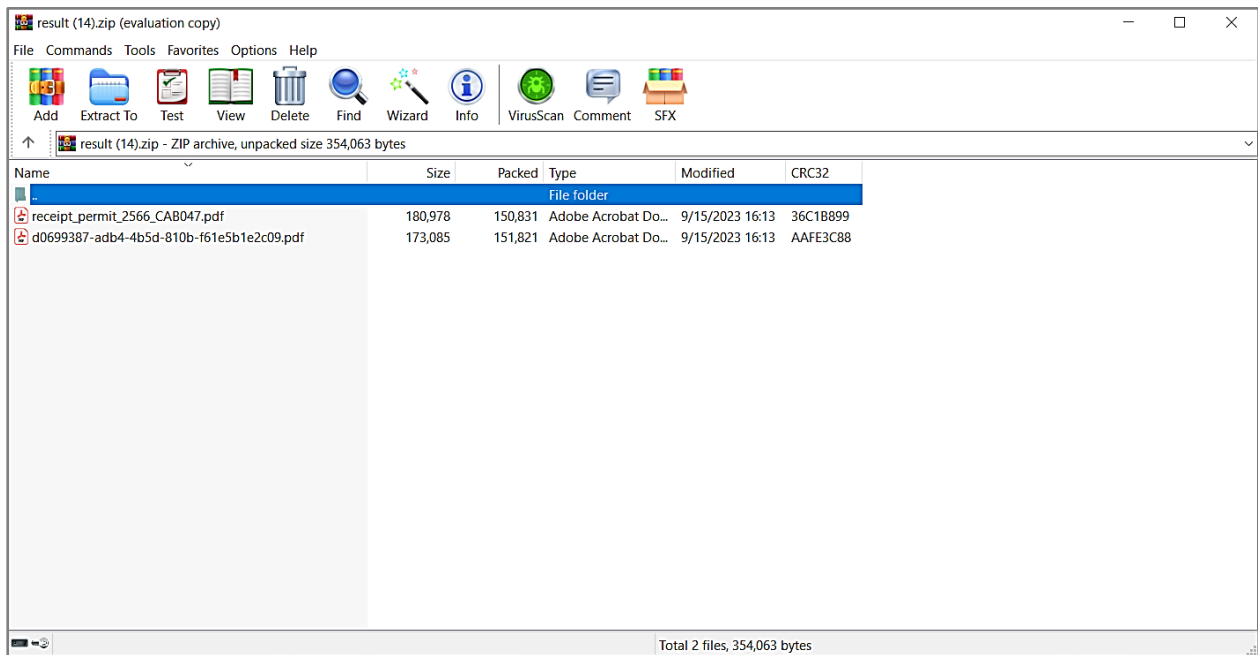
### 7.1 หน้าสถานะดำเนินการเสร็จสมบูรณ์หรือรับใบอนุญาตแล้ว



ภาพที่ 58 หน้าแสดงสถานะดำเนินการเสร็จสมบูรณ์หรือรับใบอนุญาตแล้ว

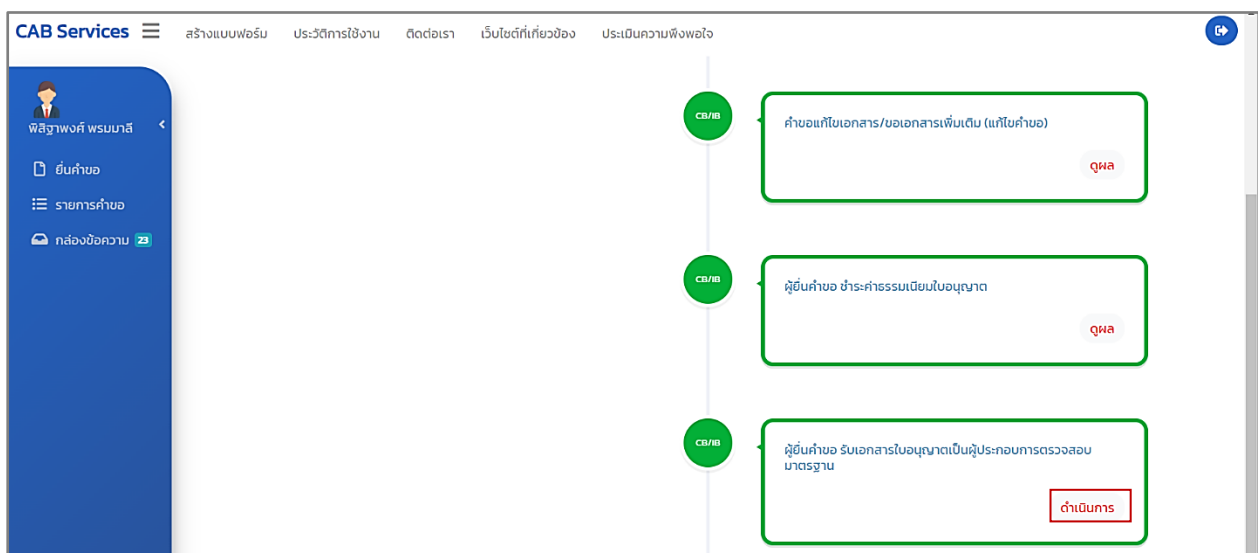
ผู้ประกอบการ (CB/IB) สามารถดูสถานะคำขอ เลือกเมนู “คำร้อง/คำขอที่อนุมัติแล้ว” บนหน้าเว็บไซต์ของระบบ Biz Portal จะแสดงเป็น “ดำเนินการเสร็จสมบูรณ์ หรือรับใบอนุญาตแล้ว”

ผู้ประกอบการ (CB/IB) กดปุ่ม “ดาวน์โหลดใบอนุญาตและใบเสร็จรับเงิน” เพื่อดาวน์โหลดใบอนุญาตและใบเสร็จรับเงินเป็นไฟล์ zip ลงในเครื่องคอมพิวเตอร์ผู้ประกอบการ (CB/IB)

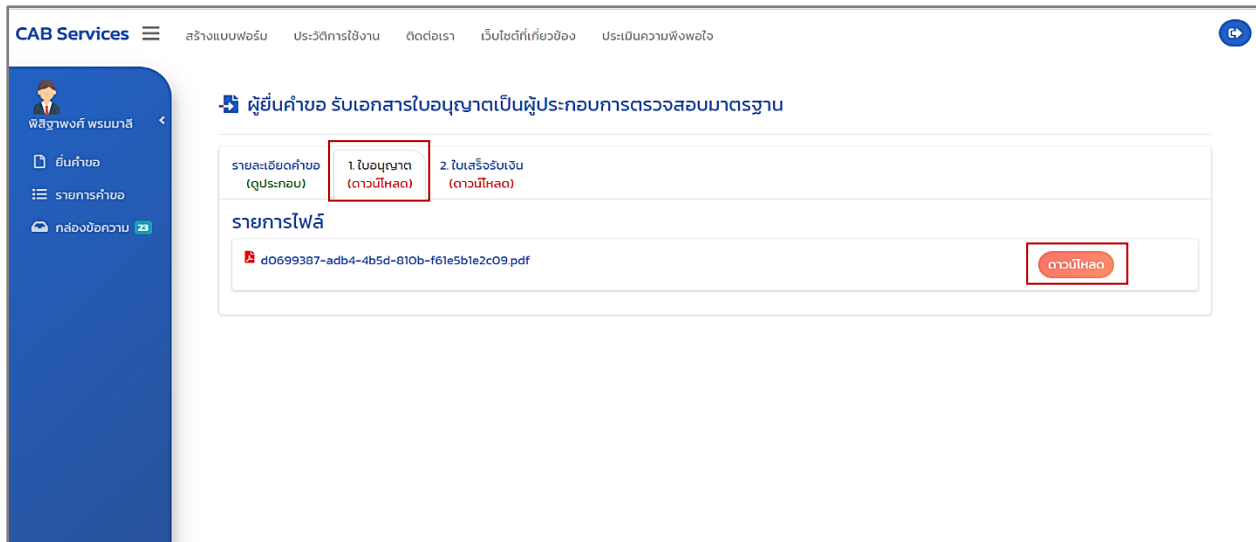


ภาพที่ 59 หน้าแสดงดาวน์โหลดใบอนุญาตและใบเสร็จรับเงิน เป็น Zip File  
ลงในเครื่องคอมพิวเตอร์ผู้ประกอบการ (ระบบ Biz Portal)

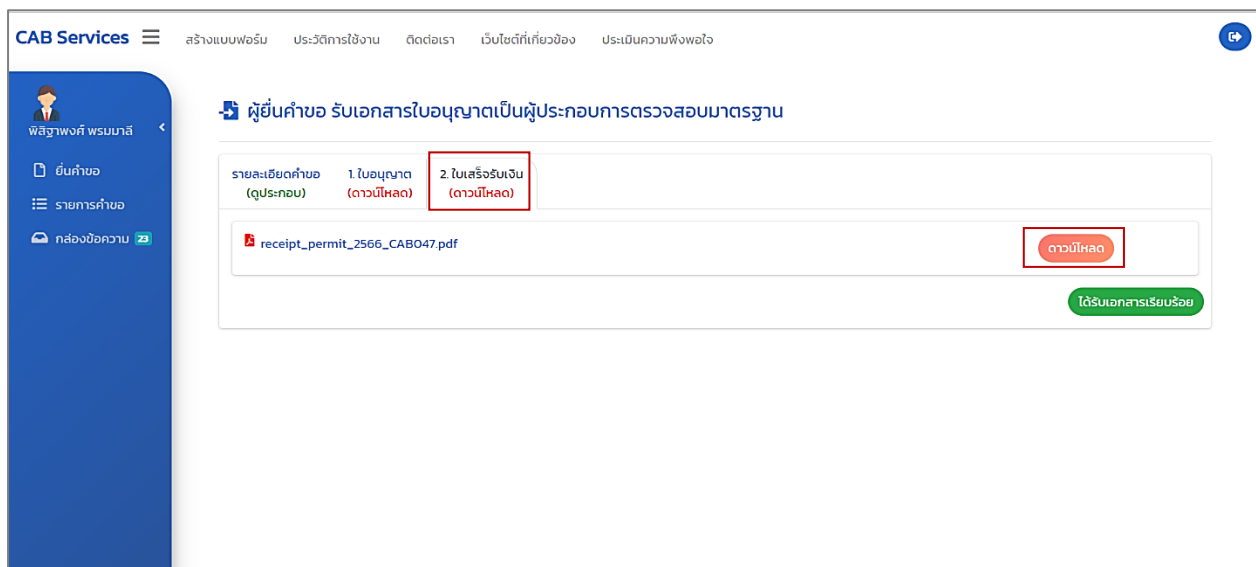
หรือผู้ประกอบการ (CB/IB) กดปุ่ม “ดูรายละเอียด” เพื่อแสดงข้อมูลหน้า Timeline ในระบบ CAB Services กดปุ่ม “ดำเนินการ”



ภาพที่ 60 หน้าแสดงรับเอกสารใบอนุญาตเป็นผู้ประกอบการตรวจสอบมาตรฐาน



ภาพที่ 61 หน้าแสดงดาวน์โหลดใบอนุญาต (ระบบ CAB Services)



ภาพที่ 62 หน้าแสดงดาวน์โหลดใบเสร็จรับเงิน (ระบบ CAB Services)

## การยื่นคำขอต่ออายุใบอนุญาตเป็นผู้ประกอบการตรวจสอบมาตรฐานผ่านระบบ Biz Portal

### เข้าสู่ระบบ

เข้าสู่เว็บไซต์ <https://bizportal.go.th/> และทำการเข้าสู่ระบบ

### 1. หน้าเข้าสู่ระบบ Biz Portal

The screenshot shows the Biz Portal homepage. At the top, there's a header with the Biz Portal logo, navigation links (หาข้อมูล, ขออนุญาตออนไลน์, คู่มือการใช้งานระบบ), and a user ID (1120300090711). Below the header, there's a banner with icons representing various services. The main content area is titled "กรุณาเลือกใบอนุญาตที่คุณต้องการขอผ่าน Biz Portal จากทั้งหมด 4 รายการ" (Please select the license you want to apply for through Biz Portal from 4 items). It lists four license types, each with a 60-day validity and 0 Baht fee:

- ขอรับใบอนุญาตเป็นผู้ประกอบการตรวจสอบมาตรฐาน (Apply for license to be a standard inspection operator)
- ขอต่ออายุใบอนุญาตเป็นผู้ประกอบการตรวจสอบมาตรฐาน (Renew license to be a standard inspection operator)
- ขอแก้ไขใบอนุญาตเป็นผู้ประกอบการตรวจสอบมาตรฐาน (Apply for license correction to be a standard inspection operator)
- ขอย้ายสถานที่ทำการประกอบการตรวจสอบมาตรฐาน (Apply for license relocation to be a standard inspection operator)

Each item has buttons for "ดูรายละเอียด" (View details), "ยื่นคำขอได้ที่ e-service หน่วยงาน" (Apply at e-service agency), and "ลบออกจากรายการ" (Remove from list). The "ยื่นคำขอได้ที่ e-service หน่วยงาน" button for the renewal item is highlighted with a red box. On the right, there's a summary box titled "ยืนยันใบอนุญาตที่คุณเลือก" (Confirm the license you selected) showing a total of 0 Baht and a note about the number of licenses. At the bottom, there's a footer with contact information and the Info.go.th logo.

ภาพที่ 63 หน้าแสดงเข้าสู่ระบบ Biz Portal

ผู้ประกอบการ (CB/IB) กดปุ่ม “ยื่นคำขอได้ที่ e-service หน่วยงาน” จะแสดงหน้ารายการใบอนุญาตเป็นผู้ประกอบการตรวจสอบมาตรฐาน ในระบบ CAB Services

## 2. หน้ารายการใบอนุญาตเป็นผู้ประกอบการตรวจสอบมาตรฐาน

ลำดับที่	ใบอนุญาต	เลขที่ใบอนุญาต	วันที่อนุมัติ	วันที่หมดอายุ	สถานะ	คำสั่ง
1	ขอใบอนุญาตเป็นผู้ประกอบการตรวจสอบมาตรฐาน	6/2558	22 ธันวาคม 2564	21 ธันวาคม 2567	อนุญาต	
2	ขอใบอนุญาตเป็นผู้ประกอบการตรวจสอบมาตรฐาน	1/2560	24 กุมภาพันธ์ 2563	23 กุมภาพันธ์ 2566	อนุญาต	
3	ขอใบอนุญาตเป็นผู้ประกอบการตรวจสอบมาตรฐาน	2/2561	31 สิงหาคม 2564	30 สิงหาคม 2567	อนุญาต	
4	ขอใบอนุญาตเป็นผู้ประกอบการตรวจสอบมาตรฐาน	6/2558	21 สิงหาคม 2566	20 สิงหาคม 2569	อนุญาต	
5	ขอใบอนุญาตเป็นผู้ประกอบการตรวจสอบมาตรฐาน	1/2560	21 สิงหาคม 2566	20 สิงหาคม 2569	อนุญาต	
6	ขอใบอนุญาตเป็นผู้ประกอบการตรวจสอบมาตรฐาน	28/2566	24 สิงหาคม 2566	23 สิงหาคม 2569	อนุญาต	
7	ขอใบอนุญาตเป็นผู้ประกอบการตรวจสอบมาตรฐาน	29/2566	24 สิงหาคม 2566	23 สิงหาคม 2569	อนุญาต	

ภาพที่ 64 หน้าแสดงรายการใบอนุญาตเป็นผู้ประกอบการตรวจสอบมาตรฐาน

ผู้ประกอบการ (CB/IB) เลือกใบอนุญาตเป็นผู้ประกอบการตรวจสอบมาตรฐานที่ต้องการขอต่ออายุ กดปุ่ม



เพื่อสร้างคำขอต่ออายุใบอนุญาตเป็นผู้ประกอบการตรวจสอบมาตรฐาน

### 3. หน้าคำขอต่ออายุใบอนุญาตเป็นผู้ประกอบการตรวจสอบมาตรฐาน

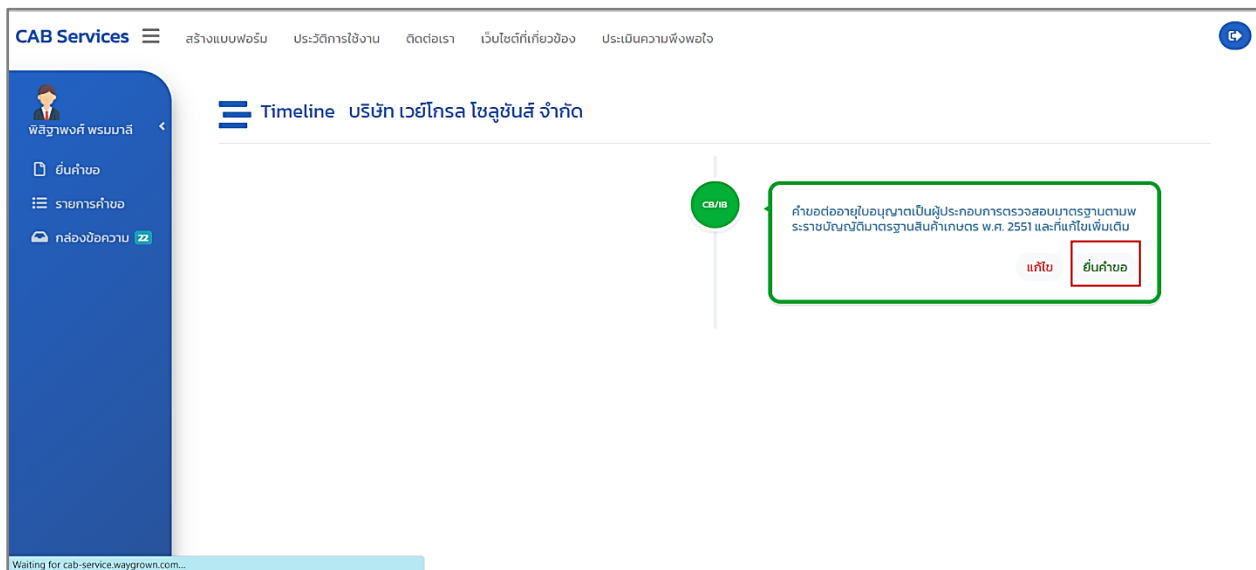
The screenshot displays the 'CAB Services' web application interface. The top navigation bar includes links for 'สร้างแบบฟอร์ม' (Create Form), 'ประวัติการใช้งาน' (Usage History), 'ติดต่อเรา' (Contact Us), 'เว็บไซต์ที่เกี่ยวข้อง' (Related Websites), and 'ความเป็นส่วนตัวของเรา' (Our Privacy Policy). The left sidebar contains a user profile icon and links for 'ยื่นคำขอ' (Apply), 'รายการคำขอ' (Request List), and 'กล่องข้อความ' (Message Box). The main content area is titled 'คำขอต่ออายุใบอนุญาตเป็นผู้ประกอบการตรวจสอบมาตรฐาน' (Application for Renewal of License as Conformity Assessment Performer) and 'ตามพระราชบัญญัติมาตรฐานสินค้าเกษตร พ.ศ. 2551 และที่แก้ไขเพิ่มเติม' (under the Agricultural Standards Act B.E. 2551 (2008) and its Amendment). Below the title, it says 'เรียน เลขาธิการสำนักงานมาตรฐานสินค้าเกษตรและอาหารแห่งชาติ' (To Secretary General of the National Bureau of Agricultural Commodity and Food Standards). The form fields include: 'ข้อมูลของผู้ยื่นคำขอ' (Applicant Information) with sub-fields for '1. ข้าพเจ้า (Name of Applicant)' (Name: บุญชัย พิเชฐวิริยะ), 'ประเภทผู้ขอรับใบอนุญาต\*' (License Type: หนึ่งรับรอง), 'อายุ (Age)\*' (Age: 25), 'สัญชาติ (Nationality)\*' (Nationality: THAI), and 'หมายเลขประจำตัวประชาชน (Identification No.)' (ID No.: 3101800726566). There is a 'Select ไฟล์ ...' button with a 'เลือกดู ...' dropdown. The 'ข้อตกลง' (Declaration) section contains a text box with a Thai declaration and its English translation, followed by a radio button 'ข้าพเจ้าได้อ่าน และยอมรับข้อตกลงดังกล่าวข้างต้น' (I have read and accept the above declaration) and a 'บันทึก' (Save) button.

ภาพที่ 65 หน้าแสดงคำขอต่ออายุใบอนุญาตเป็นผู้ประกอบการตรวจสอบมาตรฐาน

ผู้ประกอบการ (CB/IB) กรอกข้อมูลคำขอต่ออายุใบอนุญาตเป็นผู้ประกอบการตรวจสอบมาตรฐาน พร้อมแนบไฟล์ต่างๆ และเลือก “ข้าพเจ้าได้อ่าน และยอมรับข้อตกลงดังกล่าวข้างต้น” กดปุ่ม “บันทึก” เพื่อสร้างคำขอต่ออายุ



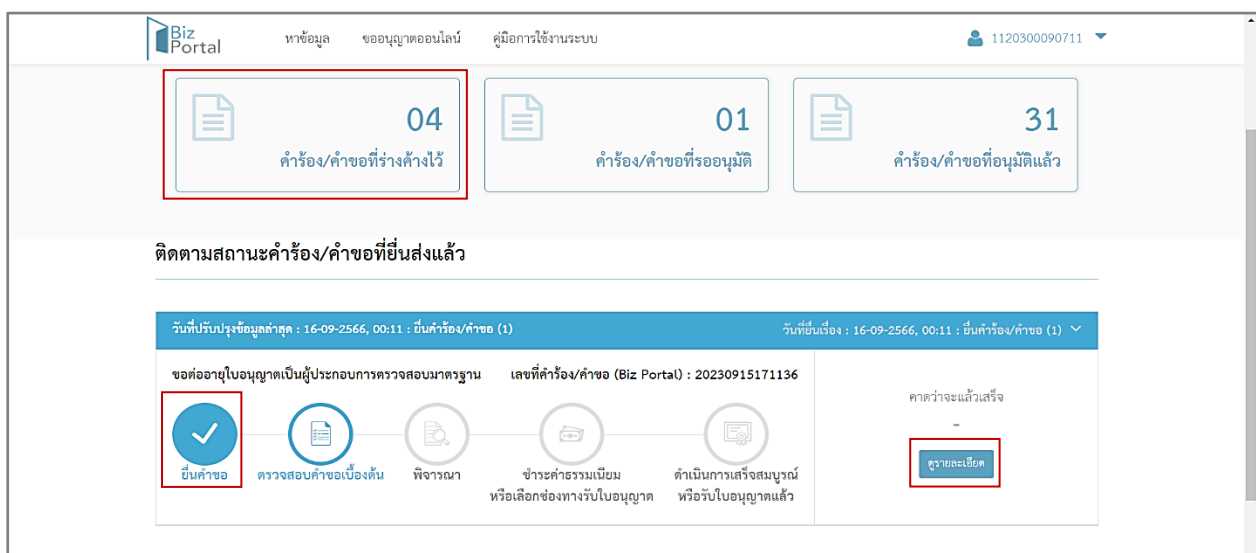
#### 4. ยืนยันคำขอ



ภาพที่ 66 หน้าแสดงยื่นคำขอต่ออายุใบอนุญาตเป็นผู้ประกอบการตรวจสอบมาตรฐาน

เมื่อสร้างคำขอต่ออายุใบอนุญาตเป็นผู้ประกอบการตรวจสอบมาตรฐานเสร็จเรียบร้อยแล้ว ระบบนำเข้าสู่หน้า Timeline ในระบบ CAB Services กดปุ่ม “ยื่นคำขอ” เพื่อยืนยันคำขอต่ออายุ  
หมายเหตุ : ถ้าต้องการแก้ไขคำขอก่อนส่งให้เจ้าหน้าที่ตรวจสอบ กดปุ่ม “แก้ไข”

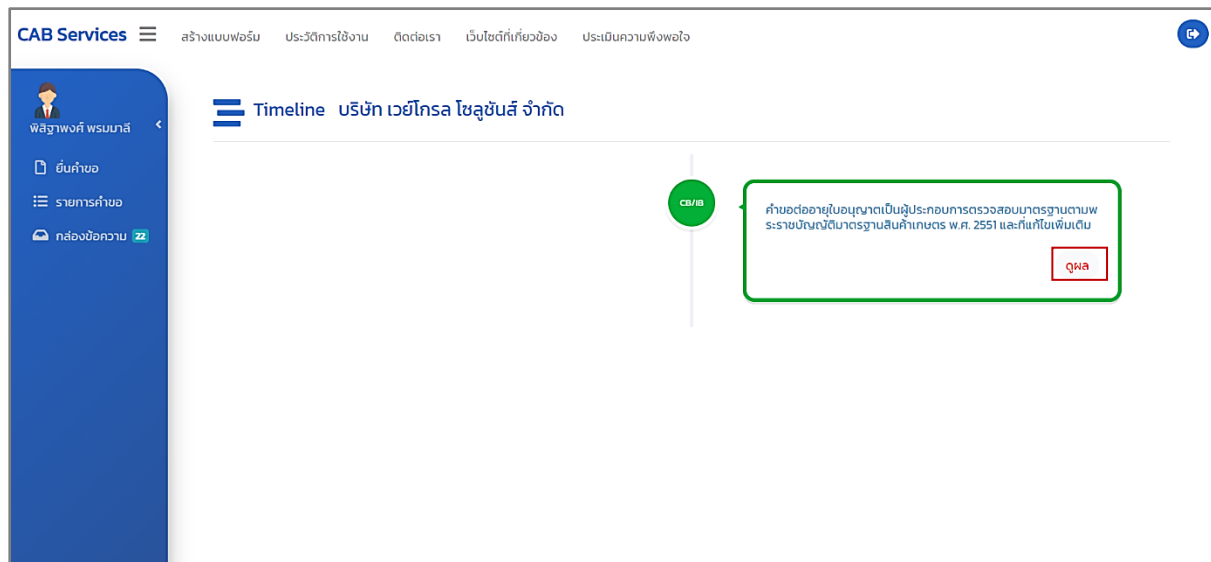
##### 4.1 หน้าสถานะยื่นคำขอ (ระบบ Biz Portal)



ภาพที่ 67 หน้าแสดงสถานะยื่นคำขอ (ระบบ Biz Portal)

ผู้ประกอบการ (CB/IB) สามารถดูสถานะคำขอ เลือกเมนู “คำร้อง/คำขอที่ร่างค้างไว้” บนหน้าเว็บไซต์ของระบบ Biz Portal จะแสดงเป็น “ยื่นคำขอ”

และกดปุ่ม “ดูรายละเอียด” เพื่อแสดงข้อมูลหน้า Timeline ในระบบ CAB Services



ภาพที่ 68 หน้าแสดงคำขอต่ออายุใบอนุญาตเป็นผู้ประกอบการตรวจสอบมาตรฐาน (ดูผล)

ผู้ประกอบการ (CB/IB) กดปุ่ม “ดูผล” เพื่อดูรายละเอียดข้อมูล หลังจากนั้นรอเจ้าหน้าที่ทำการตรวจสอบคำขอ

## 5. หน้าตรวจสอบคำขอเบื้องต้น

### 5.1 กรณีปฏิเสธคำขอ/ยกเลิกคำขอ

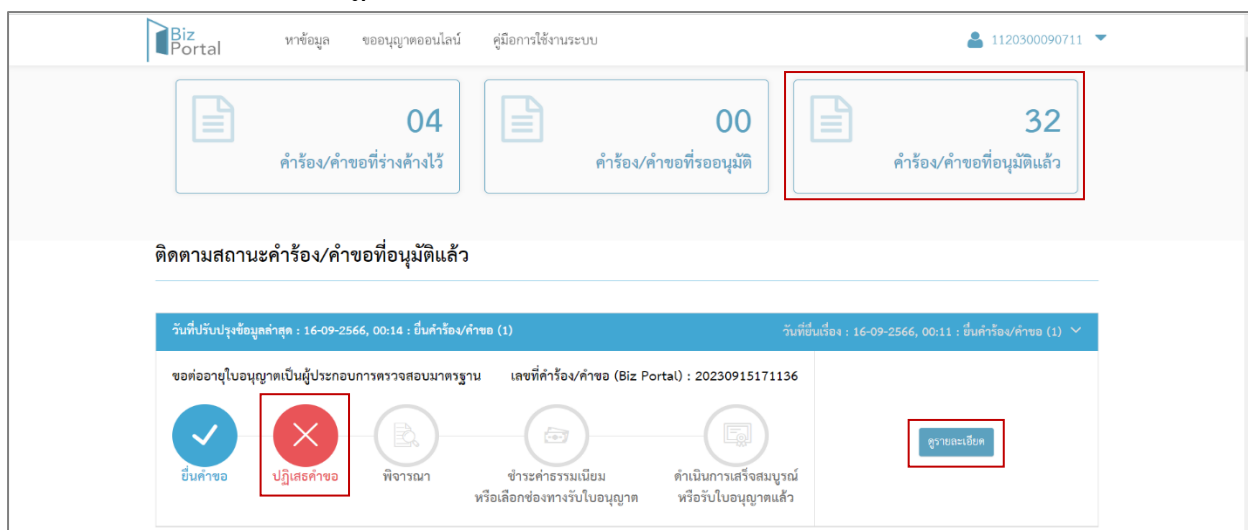
เจ้าหน้าที่ตรวจสอบคำขอต่ออายุใบอนุญาตเป็นผู้ประกอบการตรวจสอบมาตรฐานและเอกสารประกอบคำขอ พบว่า ผู้ประกอบการ (CB/IB) ยื่นคำขอผิดประเภท หรือไม่มีคุณสมบัติ

เจ้าหน้าที่จะทำการปฏิเสธคำขอ/ยกเลิกคำขอ และระบบ Biz Portal จะมีการแจ้งเตือนข้อความ “Biz Portal คำขอเลขที่.....เจ้าหน้าที่ปฏิเสธคำขอ” ผ่าน Short Message Services (SMS)



ภาพที่ 69 หน้าแสดงแจ้งเตือนข้อความ “Biz Portal คำขอเลขที่.....เจ้าหน้าที่ปฏิเสธคำขอ” ผ่าน Short Message Services (SMS)

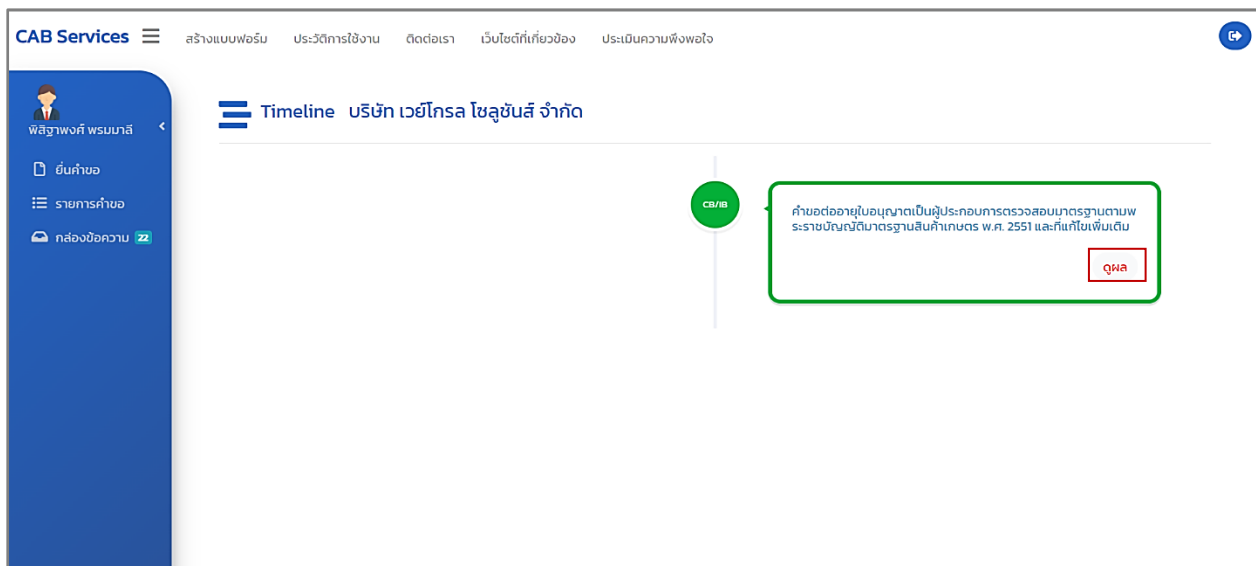
#### 5.1.1 หน้าสถานะปฏิเสธคำขอ (ระบบ Biz Portal)



ภาพที่ 70 หน้าแสดงสถานะปฏิเสธคำขอ (ระบบ Biz Portal)

ผู้ประกอบการ (CB/IB) สามารถดูสถานะคำขอ เลือกเมนู “คำร้อง/คำขอที่อนุมัติแล้ว” บนหน้าเว็บไซต์ของระบบ Biz Portal จะแสดงเป็น “ปฏิเสธคำขอ”

และกดปุ่ม “ดูรายละเอียด” เพื่อแสดงข้อมูลหน้า Timeline ในระบบ CAB Services และคำขอจะหายไปจากระบบ CAB Services กดปุ่ม “ดูผล”

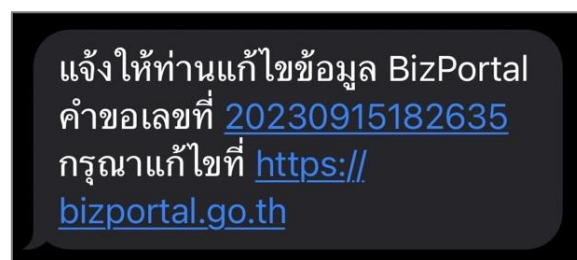


ภาพที่ 71 หน้าแสดงคำขอต่อยุใบอนุญาตเป็นผู้ประกอบการตรวจสอบมาตรฐาน (ดูผล)

## 5.2 กรณีเอกสารไม่ครบถ้วน/ไม่ถูกต้อง

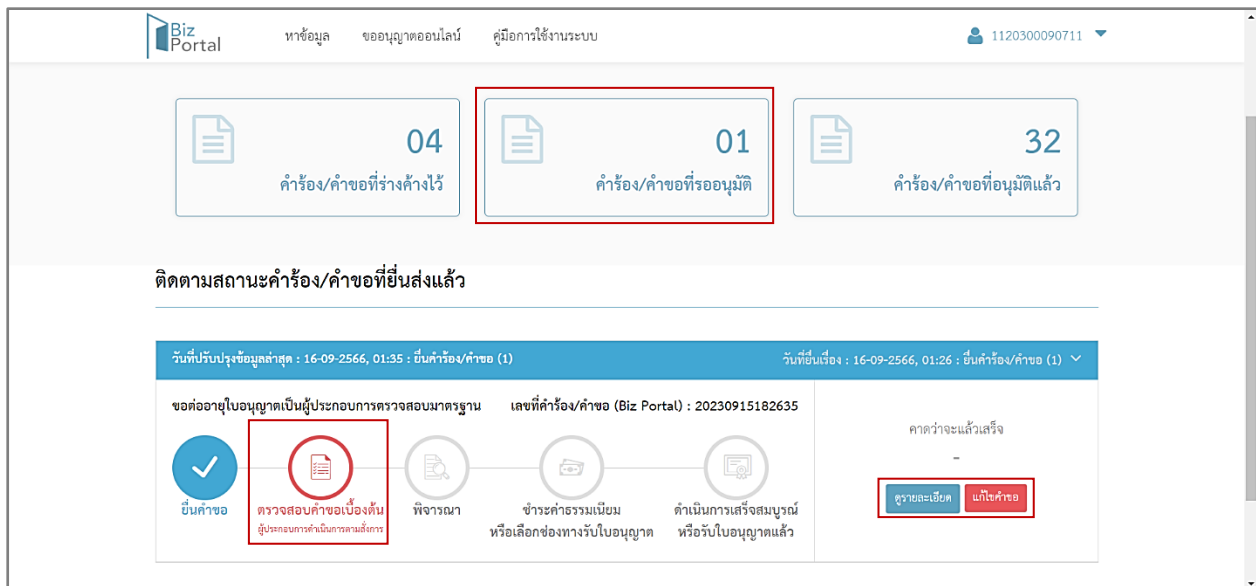
เมื่อเจ้าหน้าที่ตรวจสอบคำขอต่อยุใบอนุญาตเป็นผู้ประกอบการตรวจสอบมาตรฐาน พบว่า เอกสารไม่ครบถ้วน/ไม่ถูกต้อง

เจ้าหน้าที่จะแจ้งให้ผู้ประกอบการ (CB/IB) แก้ไขข้อมูล และระบบ Biz Portal จะมีการแจ้งเตือนข้อความ “แจ้งให้ท่านแก้ไขข้อมูล Biz Portal คำขอเลขที่.....กรุณาแก้ไขที่ <https://bizportal.go.th>” ผ่าน Short Message Services (SMS)



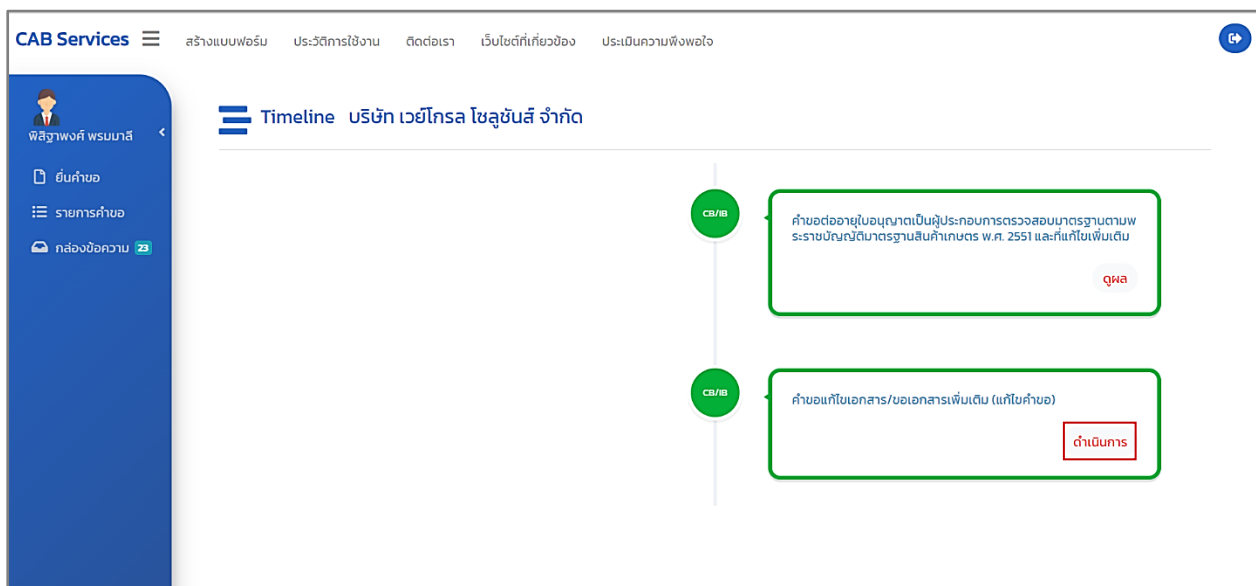
ภาพที่ 72 หน้าแสดงแจ้งเตือนข้อความ “แจ้งให้ท่านแก้ไขข้อมูล Biz Portal คำขอเลขที่.....  
กรุณาแก้ไขที่ <https://bizportal.go.th>” ผ่าน Short Message Services (SMS)

### 5.2.1 หน้าสถานะตรวจสอบคำขอเบื้องต้น ผู้ประกอบการดำเนินการตามสั่งการ (ระบบ Biz Portal)



ภาพที่ 73 หน้าสถานะตรวจสอบคำขอเบื้องต้น ผู้ประกอบการดำเนินการตามสั่งการ (ระบบ Biz Portal)

ผู้ประกอบการ (CB/IB) สามารถดูสถานะคำขอ เลือกเมนู “คำร้อง/คำขอที่รออนุมัติ” บนหน้าเว็บไซต์ของระบบ Biz Portal จะแสดงเป็น “ตรวจสอบคำขอเบื้องต้น ผู้ประกอบการดำเนินการ” และกดปุ่ม “ตรวจสอบคำขอเบื้องต้น ผู้ประกอบการดำเนินการ” หรือ “ดูรายละเอียด” หรือ “แก้ไขคำขอ” เพื่อแสดงข้อมูลหน้า Timeline ในระบบ CAB Services



ภาพที่ 74 หน้าแสดงคำขอแก้ไขเอกสาร/ขอเอกสารเพิ่มเติม (แก้ไขคำขอ) : ดำเนินการ ผู้ประกอบการ (CB/IB) กดปุ่ม “ดำเนินการ”

## 5.2.2 หน้าแก้ไขคำขอต่ออายุใบอนุญาตเป็นผู้ประกอบการตรวจสอบมาตรฐาน

CAB Services

สร้างแบบฟอร์ม ประวัติการใช้งาน ติดต่อเรา เว็บไซต์ที่เกี่ยวข้อง ประเมินความพึงพอใจ

ฟาร์มฟอง ฟาร์มฟอง

ยื่นคำขอ รายการคำขอ กล้องข้อความ

คำขอต่ออายุใบอนุญาตเป็นผู้ประกอบการตรวจสอบมาตรฐาน  
ตามพระราชบัญญัติมาตรฐานสินค้าเกษตร พ.ศ. 2551 และที่แก้ไขเพิ่มเติม  
Application for Renewal of License as Conformity Assessment Performer  
under the Agricultural Standards Act B.E. 2551 (2008) and its Amendment

ข้อมูลของผู้ยื่นคำขอ  
ผลการตรวจสอบ: ✓  
เหตุผล:

วัตถุประสงค์  
ผลการตรวจสอบ: ✓  
เหตุผล:

เอกสารประกอบคำขอ  
ผลการตรวจสอบ: ✗  
เหตุผล:

Select ไฟล์ ...

เลือก

CAB Services

สร้างแบบฟอร์ม ประวัติการใช้งาน ติดต่อเรา เว็บไซต์ที่เกี่ยวข้อง ประเมินความพึงพอใจ

ฟาร์มฟอง ฟาร์มฟอง

ยื่นคำขอ รายการคำขอ กล้องข้อความ

ข้อตกลง

ข้าพเจ้ายืนยันว่าข้อมูลดังกล่าวรวมทั้งเอกสารหลักฐานที่ส่งมาพร้อมนี้เป็นจริง ถูกต้องและครบถ้วน และจะปฏิบัติตามหลักเกณฑ์ วิธีการและเงื่อนไขที่กำหนดไว้ในพระราชบัญญัติมาตรฐานสินค้าเกษตร พ.ศ. 2551 และที่แก้ไขเพิ่มเติม และกรมพัฒนาธุรกิจการค้า กระทรวงพาณิชย์ ทั้งนี้ หากข้าพเจ้าไม่จัดส่งเอกสารแล้วไปครบถ้วน และผู้ขอรับใบอนุญาตไม่ส่งเอกสารหลักฐานภายในเวลาที่กำหนดถือว่าคำขอรับใบอนุญาต ข้าพเจ้าจะยกเลิกคำขอออกจากระบบ

I hereby certify that all information and evidences given in this application are true, correct and complete and agree to abide by the rules and procedures stipulated by the Act, and consent to be accessed to personal information in database of the Department of Provincial Administration, Ministry of Interior and the Department of Business Development, Ministry of Commerce.

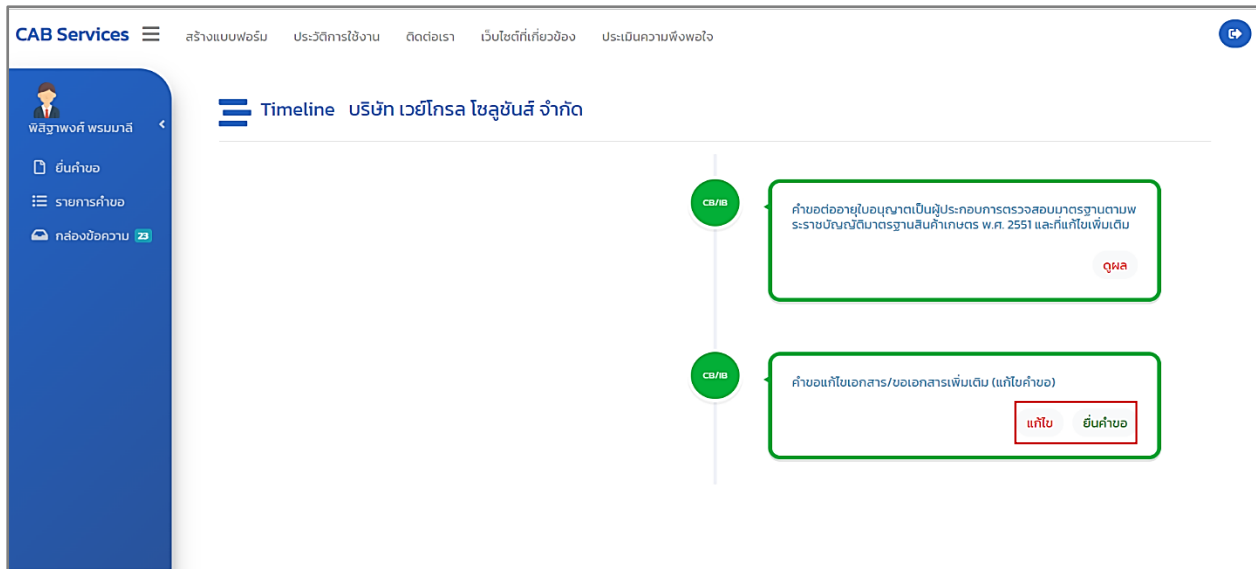
If the Applicant does not submit required documents/evidences completely within the specified date and time, it is considered that the application is abandoned and the officer will dispose of the application out of the directory

☐ ข้าพเจ้าได้อ่าน และยอมรับข้อตกลงดังกล่าวข้างต้น

บันทึก

ภาพที่ 75 หน้าแก้ไขคำขอต่ออายุรับใบอนุญาตเป็นผู้ประกอบการตรวจสอบมาตรฐาน

ผู้ประกอบการ (CB/IB) แก้ไขคำขอเสร็จเรียบร้อยแล้ว กดปุ่ม “บันทึก” ระบบนำเข้าสู่หน้า Timeline ในระบบ CAB Services

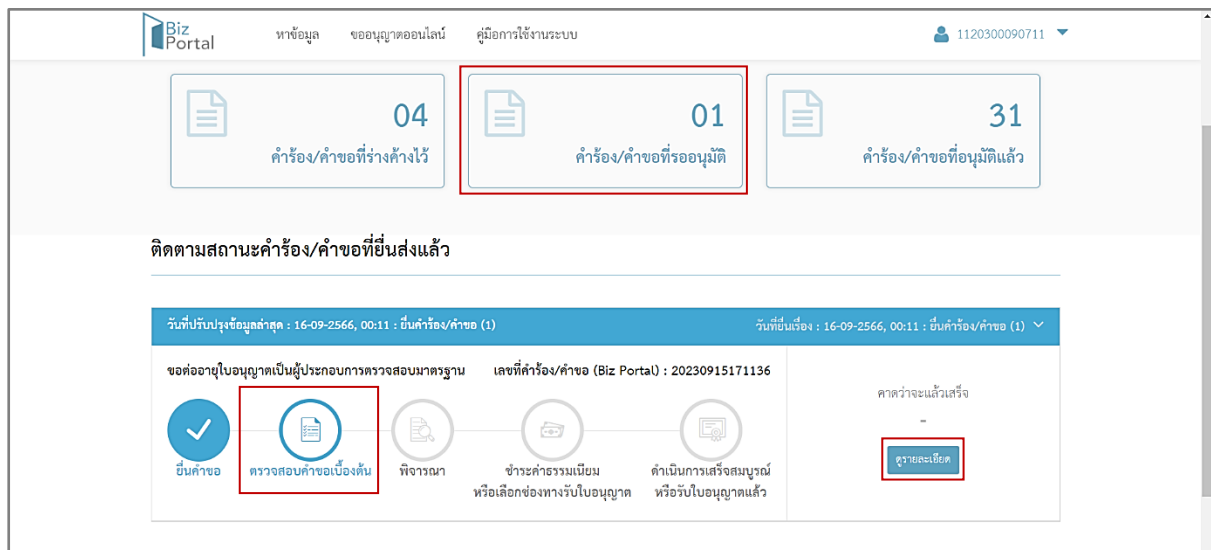


ภาพที่ 76 หน้าแสดงคำขอแก้ไขเอกสาร/ขอเอกสารเพิ่มเติม (แก้ไขคำขอ) : ยืนยันคำขอ

กดปุ่ม “ยืนยันคำขอ” เพื่อยืนยันคำขอ

หมายเหตุ : ถ้าต้องการแก้ไขคำขอก่อนส่งให้เจ้าหน้าที่ตรวจสอบ กดปุ่ม “แก้ไข”

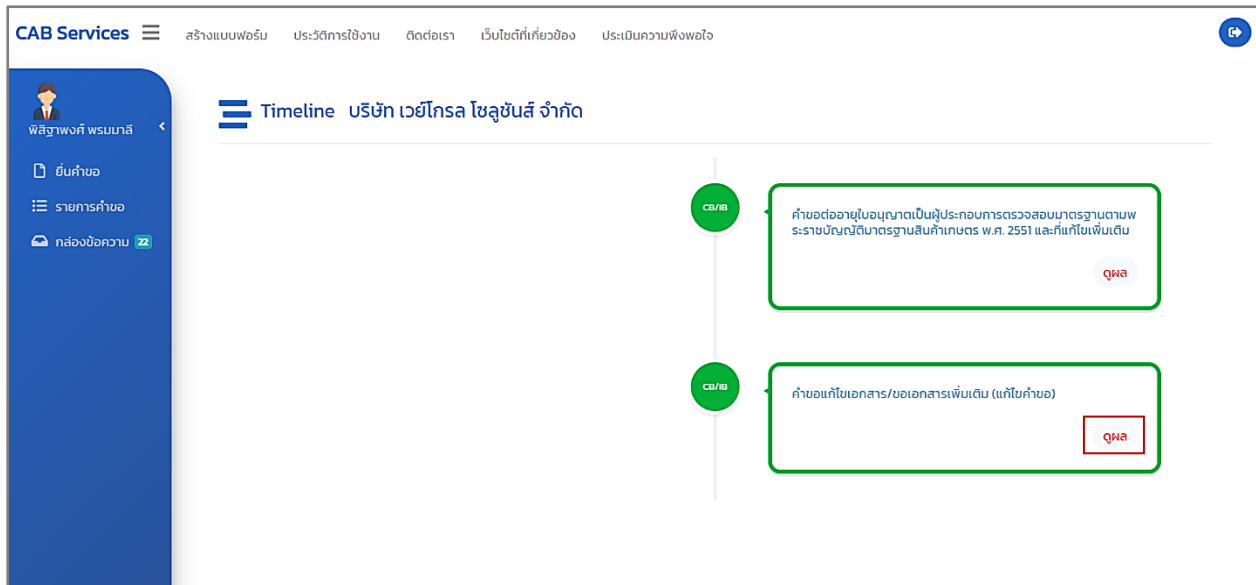
### 5.2.3 หน้าสถานะตรวจสอบคำขอเบื้องต้น (ระบบ Biz Portal)



ภาพที่ 77 หน้าสถานะตรวจสอบคำขอเบื้องต้น (ระบบ Biz Portal)

ผู้ประกอบการ (CB/IB) สามารถดูสถานะคำขอ เลือกเมนู “คำร้อง/คำขอที่รออนุมัติ” บนหน้าเว็บไซต์ของระบบ Biz Portal จะแสดงเป็น “ตรวจสอบคำขอเบื้องต้น”

และกดปุ่ม “ดูรายละเอียด” เพื่อแสดงข้อมูลหน้า Timeline ในระบบ CAB Services



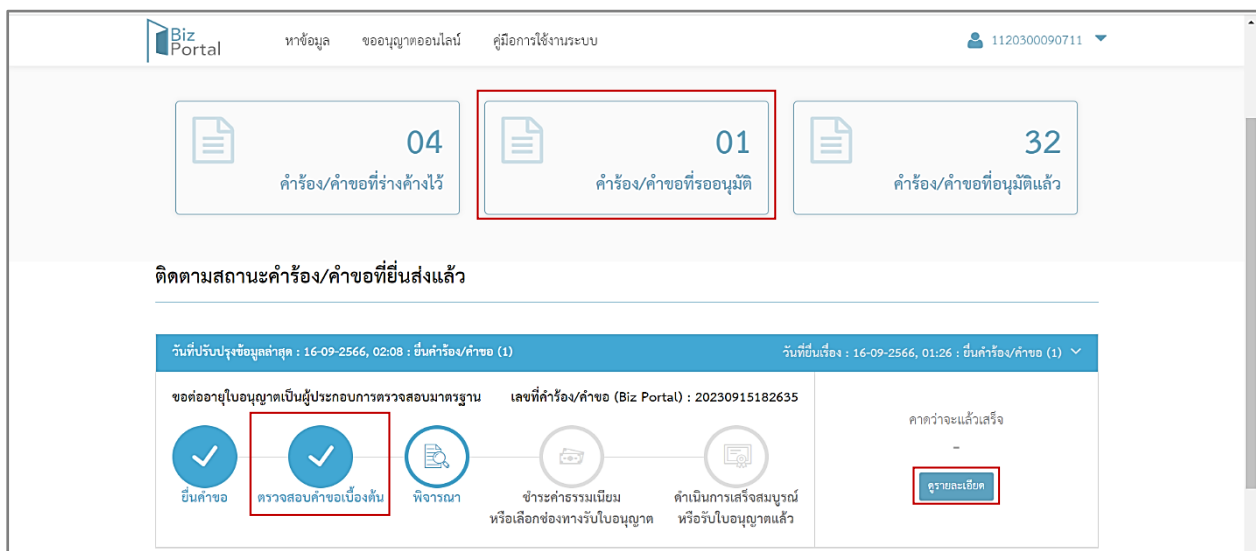
ภาพที่ 78 หน้าแสดงคำขอแก้ไขเอกสาร/ขอเอกสารเพิ่มเติม (แก้ไขคำขอ) : ดูผล

ผู้ประกอบการ (CB/IB) กดปุ่ม “ดูผล” เพื่อดูรายละเอียดข้อมูล

### 5.3 กรณีมีคุณสมบัติครบถ้วน

เจ้าหน้าที่ตรวจสอบคำขอต่ออายุใบอนุญาตเป็นผู้ประกอบการตรวจสอบมาตรฐาน พบว่า มีคุณสมบัติครบถ้วน

#### 5.3.1 หน้าสถานะตรวจสอบคำขอเบื้องต้น (ระบบ Biz Portal)



ภาพที่ 79 หน้าแสดงสถานะตรวจสอบคำขอเบื้องต้น (ระบบ Biz Portal)



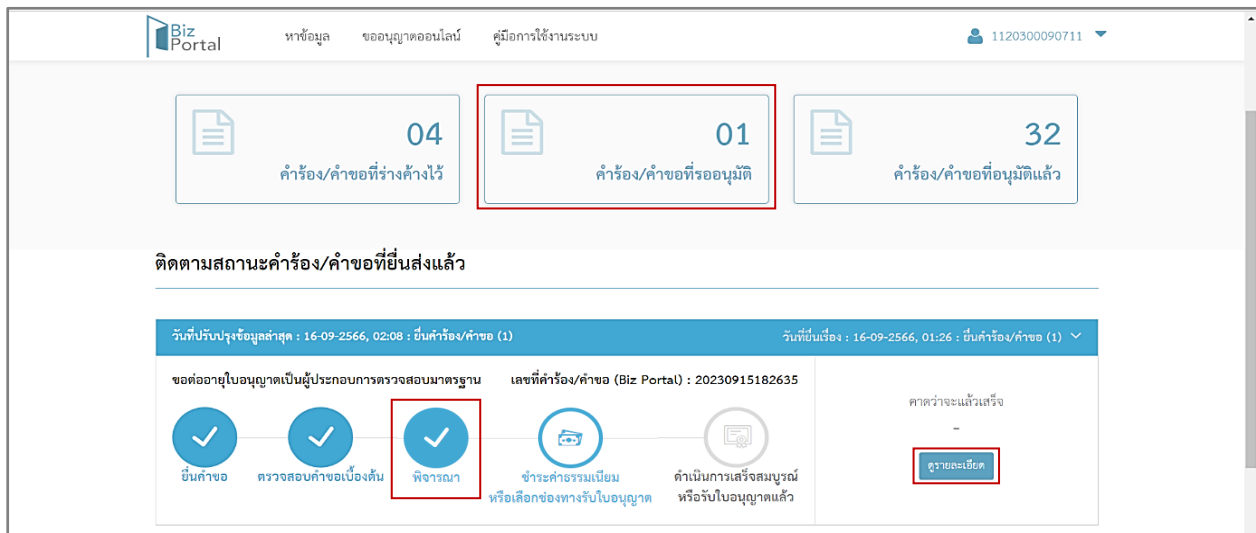
และกดปุ่ม “ดูรายละเอียด” เพื่อแสดงข้อมูลหน้า Timeline ในระบบ CAB Services



## 6. หน้าพิจารณา

เมื่อดำเนินการตามขั้นตอนการขอต่ออายุใบอนุญาตเป็นผู้ประกอบการตรวจสอบมาตรฐาน จนถึงขั้นตอนการอนุมัติใบอนุญาตเป็นผู้ประกอบการตรวจสอบมาตรฐาน

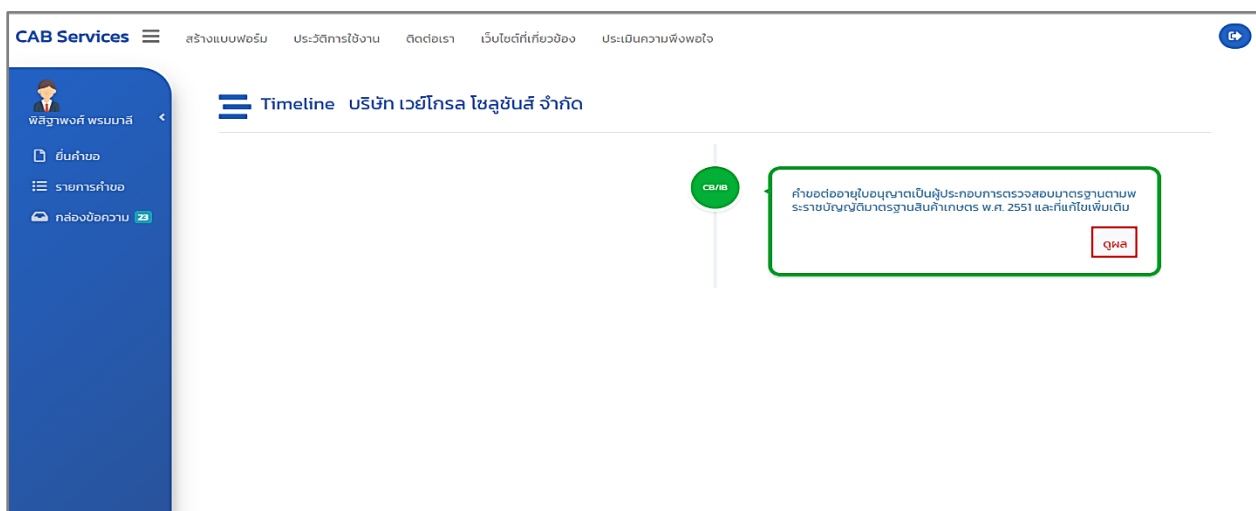
### 6.1 หน้าสถานะพิจารณา (ระบบ Biz Portal)



ภาพที่ 81 หน้าแสดงสถานะพิจารณา (ระบบ Biz Portal)

ผู้ประกอบการ (CB/IB) สามารถดูสถานะคำขอ เลือกเมนู “คำร้อง/คำขอที่รออนุมัติ” บนหน้าเว็บไซต์ของระบบ Biz Portal จะแสดงเป็น “พิจารณา”

และกดปุ่ม “ดูรายละเอียด” เพื่อแสดงข้อมูลหน้า Timeline ในระบบ CAB Services



ภาพที่ 82 หน้าแสดงคำขอรับใบอนุญาตเป็นผู้ประกอบการตรวจสอบมาตรฐาน : ดูผล

ผู้ประกอบการ (CB/IB) กดปุ่ม “ดูผล”

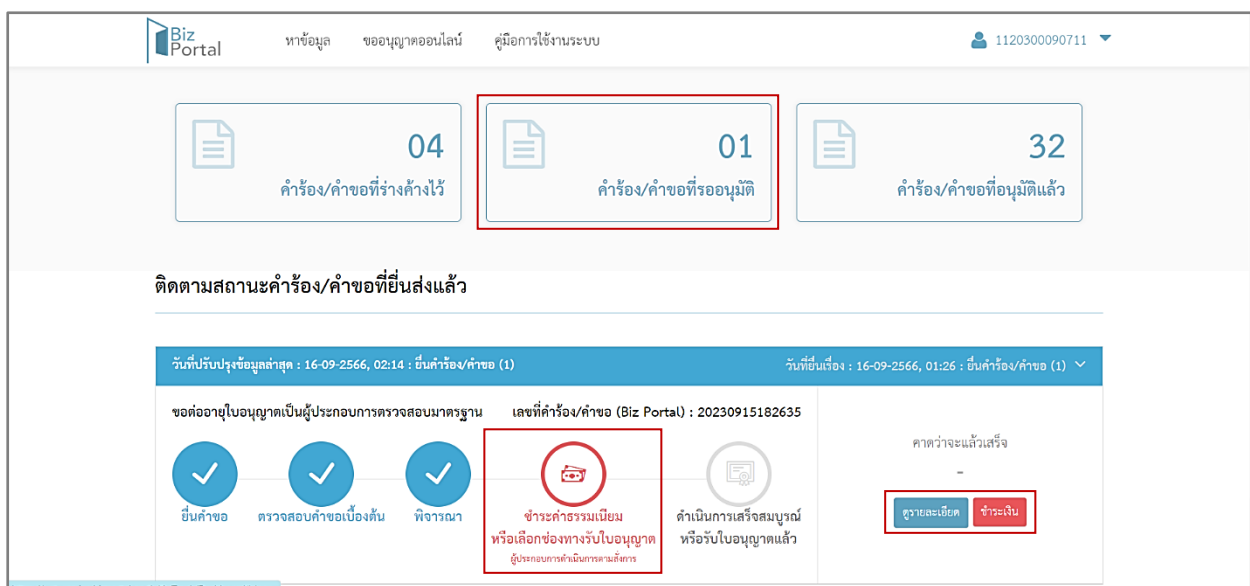
## 7. หน้าชำระค่าธรรมเนียม

เมื่อดำเนินการตามขั้นตอนการขอต่ออายุใบอนุญาตเป็นผู้ประกอบการตรวจสอบมาตรฐาน จนถึงขั้นตอนการอนุมัติใบอนุญาตเป็นผู้ประกอบการตรวจสอบมาตรฐาน ระบบ Biz Portal จะมีการแจ้งเตือนข้อความ “Biz Portal คำขอเลขที่.....กรุณาชำระเงิน ตามรายละเอียดใน <https://bizportal.go.th>” ผ่าน Short Message Services (SMS)



ภาพที่ 83 หน้าแสดงการแจ้งเตือนข้อความ “Biz Portal คำขอเลขที่.....กรุณาชำระเงิน ตามรายละเอียดใน <https://bizportal.go.th>” ผ่าน Short Message Services (SMS)

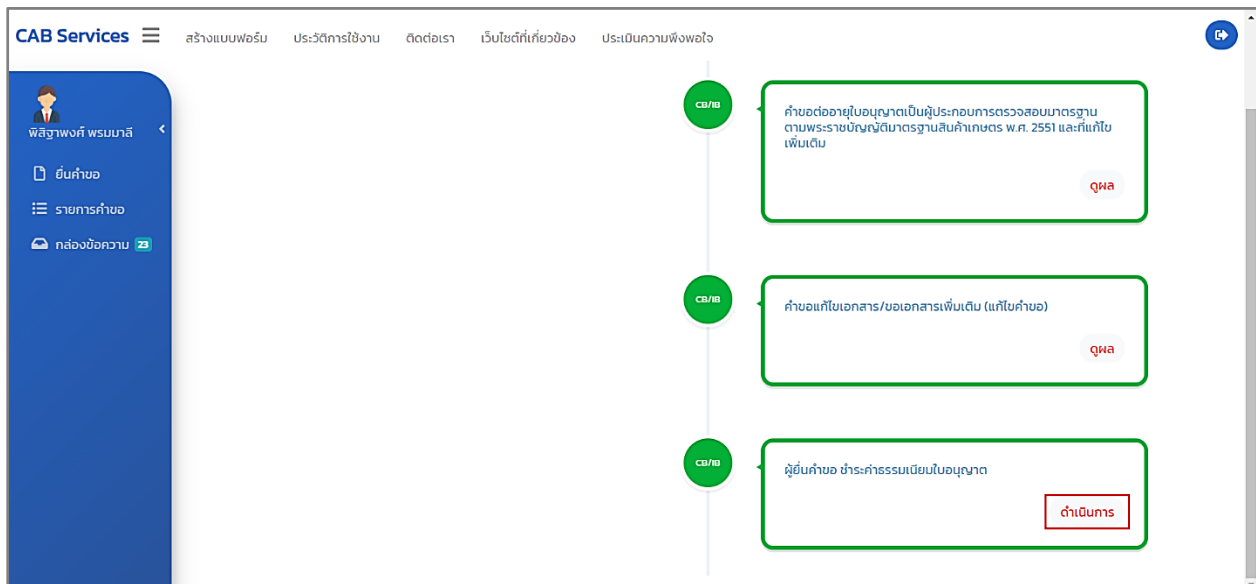
### 7.1 หน้าสถานะชำระค่าธรรมเนียม หรือเลือกช่องทางรับใบอนุญาตผู้ประกอบการดำเนินการตามสั่งการ (ระบบ Biz Portal)



ภาพที่ 84 หน้าสถานะชำระค่าธรรมเนียม หรือเลือกช่องทางรับใบอนุญาตผู้ประกอบการดำเนินการตามสั่งการ (ระบบ Biz Portal)

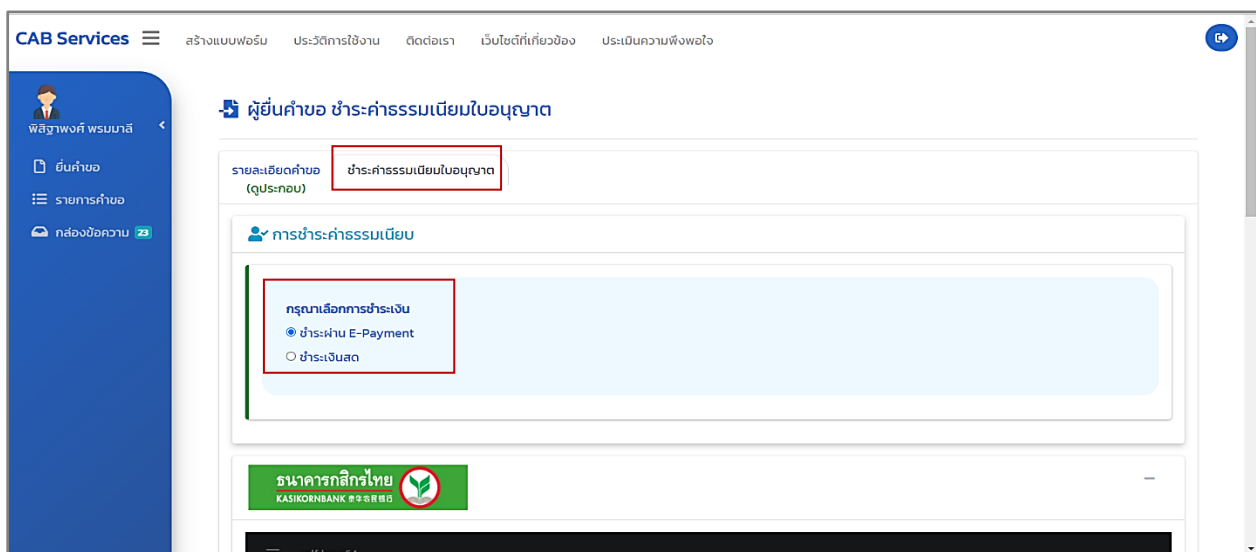
ผู้ประกอบการ (CB/IB) สามารถดูสถานะคำขอ เลือกเมนู “คำร้อง/คำขอที่รออนุมัติ” บนหน้าเว็บไซต์ของระบบ Biz Portal จะแสดงเป็น “ชำระค่าธรรมเนียม หรือเลือกช่องทางรับใบอนุญาต ผู้ประกอบการดำเนินการตามสั่งการ”

และกดปุ่ม “ชำระค่าธรรมเนียม หรือเลือกช่องทางรับใบอนุญาต ผู้ประกอบการดำเนินการตามสั่งการ” หรือ “ดูรายละเอียด” หรือ “ชำระเงิน” เพื่อแสดงข้อมูลหน้า Timeline ในระบบ CAB Services



ภาพที่ 85 หน้าแสดงคำขอชำระค่าธรรมเนียมใบอนุญาต : ดำเนินการ

ผู้ประกอบการ (CB/IB) กดปุ่ม “ดำเนินการ” เพื่อชำระค่าธรรมเนียมใบอนุญาต



ภาพที่ 86 หน้าแสดงชำระค่าธรรมเนียมใบอนุญาต

ผู้ประกอบการ (CB/IB) สามารถเลือกการชำระเงิน มี 2 วิธี ดังนี้

- 1) ชำระผ่าน E-Payment : ระบบจะทำการออกใบอนุญาตและใบเสร็จรับเงินทันที
- 2) ชำระเงินสด : รอเจ้าหน้าที่กลุ่มการคลังตรวจสอบการชำระเงินก่อน

## 8. รับใบอนุญาตและใบเสร็จรับเงิน

ผู้ประกอบการ (CB/IB) ชำระค่าธรรมเนียมใบอนุญาตเรียบร้อยแล้ว ระบบ Biz Portal จะมีการแจ้งเตือนข้อความ “Biz Portal คำขอเลขที่.....ดำเนินการเสร็จสมบูรณ์แล้ว เมื่อ.....กรุณารับใบอนุญาตหรือดูเพิ่มเติม <https://bizportal.go.th>” ผ่าน Short Message Services (SMS)



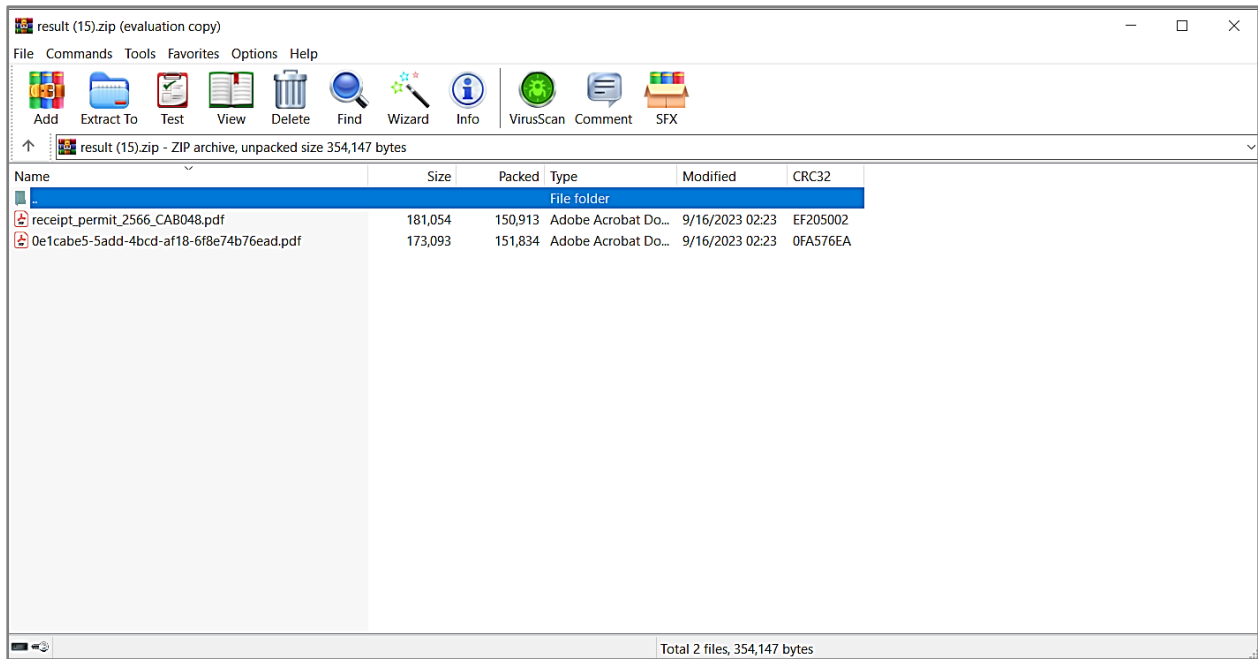
ภาพที่ 87 หน้าแสดงการแจ้งเตือนข้อความ “Biz Portal คำขอเลขที่.....ดำเนินการเสร็จสมบูรณ์แล้ว เมื่อ.....กรุณารับใบอนุญาตหรือดูเพิ่มเติม <https://bizportal.go.th>” ผ่าน Short Message Services (SMS)

### 8.1 หน้าสถานะดำเนินการเสร็จสมบูรณ์หรือรับใบอนุญาตแล้ว

ภาพที่ 88 หน้าแสดงสถานะดำเนินการเสร็จสมบูรณ์หรือรับใบอนุญาตแล้ว

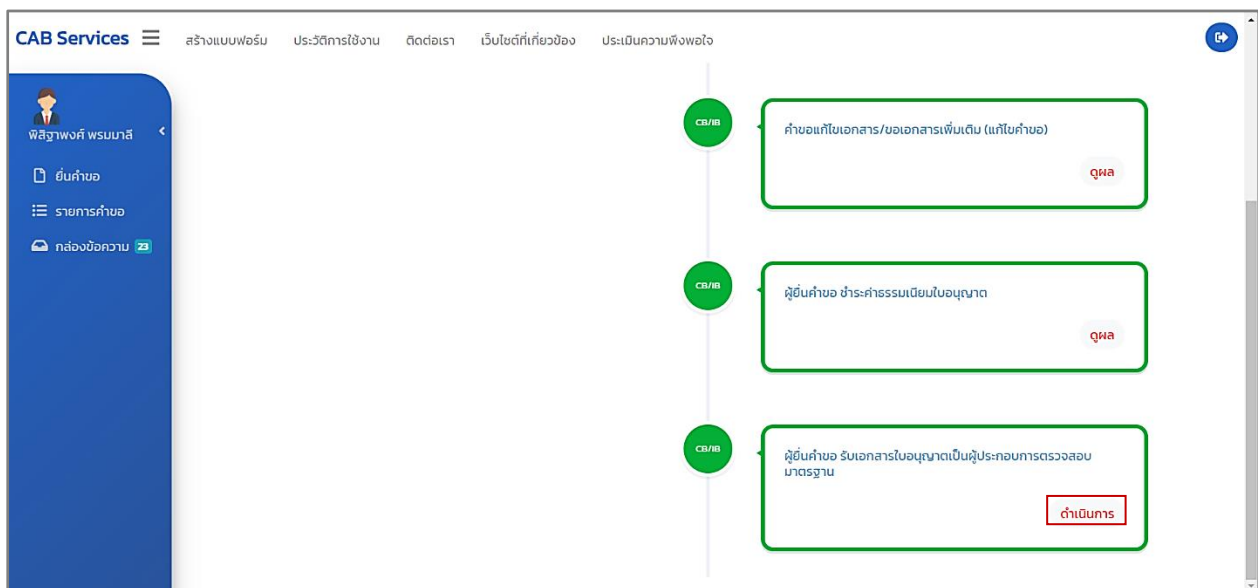
ผู้ประกอบการ (CB/IB) สามารถดูสถานะคำขอ เลือกเมนู “คำร้อง/คำขอที่อนุมัติแล้ว” บนหน้าเว็บไซต์ของระบบ Biz Portal จะแสดงเป็น “ดำเนินการเสร็จสมบูรณ์ หรือรับใบอนุญาตแล้ว”

ผู้ประกอบการ (CB/IB) กดปุ่ม “ดาวน์โหลดใบอนุญาตและใบเสร็จรับเงิน” เพื่อดาวน์โหลดใบอนุญาตและใบเสร็จรับเงินเป็นไฟล์ zip ลงในเครื่องคอมพิวเตอร์ผู้ประกอบการ (CB/IB)

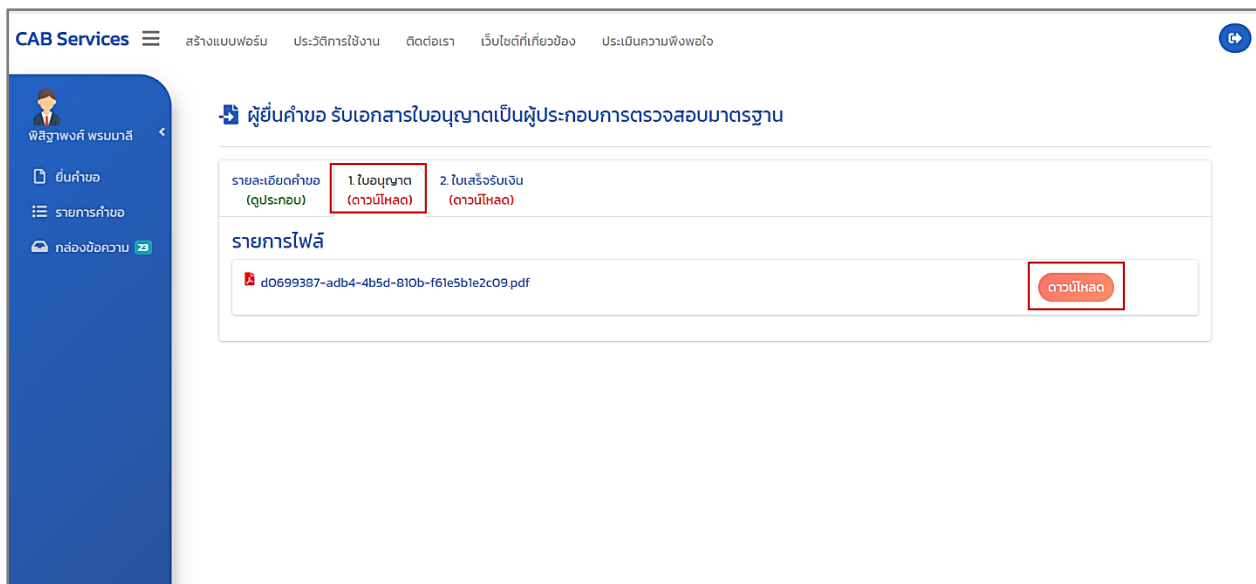


ภาพที่ 89 หน้าแสดงดาวน์โหลดใบอนุญาตและใบเสร็จรับเงิน เป็น Zip File  
ลงในเครื่องคอมพิวเตอร์ผู้ประกอบการ (ระบบ Biz Portal)

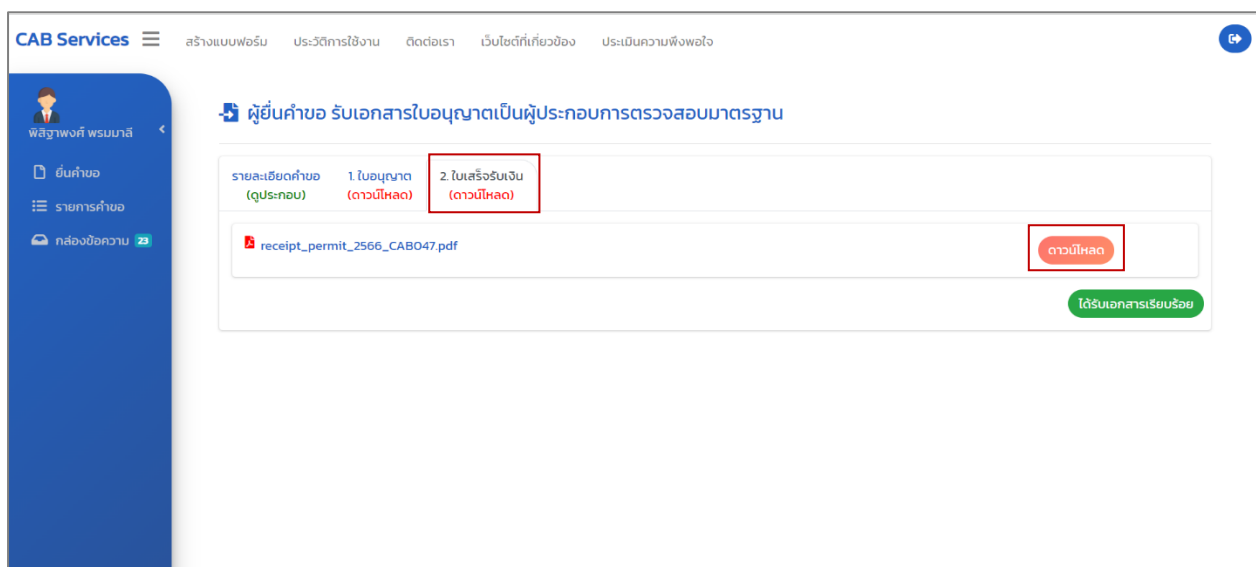
หรือผู้ประกอบการ (CB/IB) กดปุ่ม “ดูรายละเอียด” เพื่อแสดงข้อมูลหน้า Timeline ในระบบ CAB Services กดปุ่ม “ดำเนินการ”



ภาพที่ 90 หน้าแสดงรับเอกสารใบอนุญาตเป็นผู้ประกอบการตรวจสอบมาตรฐาน



ภาพที่ 91 หน้าแสดงดาวน์โหลดใบอนุญาต (ระบบ CAB Services)



ภาพที่ 92 หน้าแสดงดาวน์โหลดใบเสร็จรับเงิน (ระบบ CAB Services)

## การยื่นคำขอแก้ไขใบอนุญาตเป็นผู้ประกอบการตรวจสอบมาตรฐานผ่านระบบ Biz Portal

### เข้าสู่ระบบ

เข้าสู่เว็บไซต์ <https://bizportal.go.th/> และทำการเข้าสู่ระบบ

### 1. หน้าเข้าสู่ระบบ Biz Portal

The screenshot displays the Biz Portal interface. At the top, there's a header with the Biz Portal logo, navigation links (หาข้อมูล, ขออนุญาตออนไลน์, คู่มือการใช้งานระบบ), and a user ID (1120300090711). Below the header, a banner image shows a person in a suit pointing at a screen with document icons. The main content area is titled 'กรุณาเลือกใบอนุญาตที่คุณต้องการขอผ่าน Biz Portal จากทั้งหมด 4 รายการ' (Please select the license you want to apply for through Biz Portal from a total of 4 items). It lists four license types, each with a 'ดูรายละเอียด' (View details) button, an 'ยื่นคำขอได้ที่ e-service หน่วยงาน' (Apply at e-service agency) button (highlighted with a red box), and a 'ลบออกจากรายการ' (Remove from list) button. The licenses are: 1. ขอรับใบอนุญาตเป็นผู้ประกอบการตรวจสอบมาตรฐาน (60 days, 0 baht), 2. ขอต่อยาใบอนุญาตเป็นผู้ประกอบการตรวจสอบมาตรฐาน (60 days, 0 baht), 3. ขอแก้ไขใบอนุญาตเป็นผู้ประกอบการตรวจสอบมาตรฐาน (60 days, 0 baht), and 4. ขอย้ายสถานที่ทำการประกอบการตรวจสอบมาตรฐาน (60 days, 0 baht). A summary box on the right shows 'รวม 0 บาท' and 'รวมวันทำการ - วัน'. At the bottom, there's a footer with legal information and the Info.go.th logo.

ประเภทใบอนุญาต	ระยะเวลา	ค่าธรรมเนียม
ขอรับใบอนุญาตเป็นผู้ประกอบการตรวจสอบมาตรฐาน	60 วัน	0 บาท
ขอต่อยาใบอนุญาตเป็นผู้ประกอบการตรวจสอบมาตรฐาน	60 วัน	0 บาท
ขอแก้ไขใบอนุญาตเป็นผู้ประกอบการตรวจสอบมาตรฐาน	60 วัน	0 บาท
ขอย้ายสถานที่ทำการประกอบการตรวจสอบมาตรฐาน	60 วัน	0 บาท

รวม 0 บาท  
รวมวันทำการ - วัน  
(คำนวณจากจำนวนใบอนุญาตทั้งหมดที่รับขออนุญาต)

ภาพที่ 93 หน้าแสดงเข้าสู่ระบบ Biz Portal

ผู้ประกอบการ (CB/IB) กดปุ่ม “ยื่นคำขอได้ที่ e-service หน่วยงาน” จะแสดงหน้าคำขอแก้ไขใบอนุญาตเป็นผู้ประกอบการตรวจสอบมาตรฐาน ในระบบ CAB Services



## 2. หน้าคำขอแก้ไขใบอนุญาตเป็นผู้ประกอบการตรวจสอบมาตรฐาน

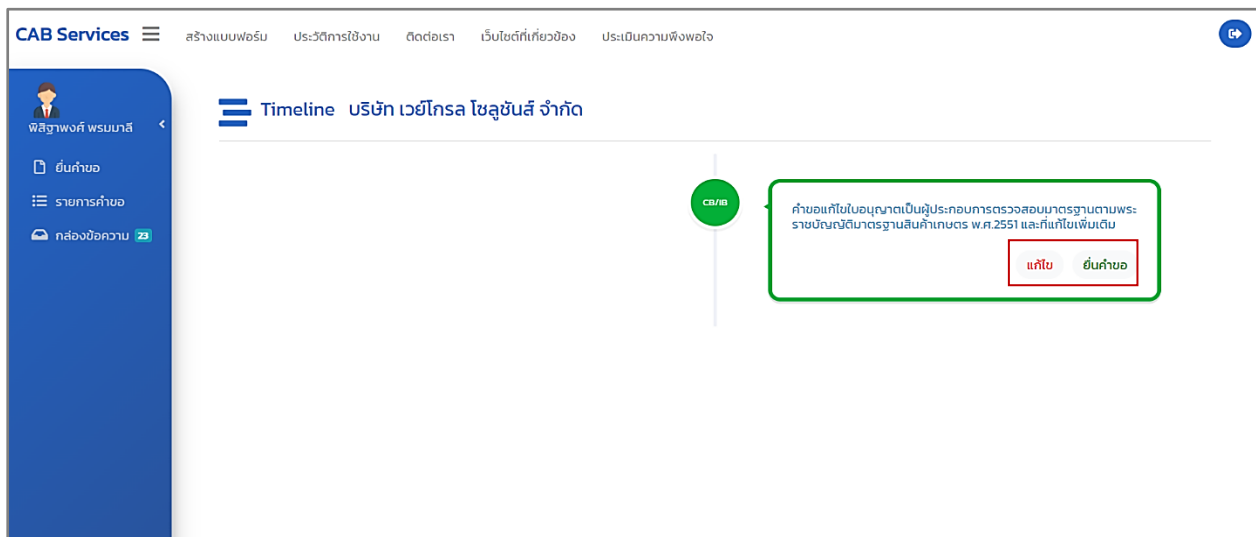
The first screenshot shows the 'คำขอแก้ไขใบอนุญาตเป็นผู้ประกอบการตรวจสอบมาตรฐาน' (License Amendment Request) page. It includes a title bar with 'CAB Services' and navigation links. A left sidebar contains a user profile and menu items. The main content area has a title, a subtitle, and a form with fields for 'อายุ' (Age), 'สัญชาติ' (Nationality), 'หมายเลขประจำตัวประชาชน' (ID Number), and 'ใบแนบนิติบุคคลชื่อ' (Attached Legal Entity Name).

The second screenshot shows the 'Drag & drop ไฟล์ตรงนี้ ...' (Drag & drop files here ...) area. It includes a 'Select ไฟล์ ...' button, a 'เลือก ...' button, and a 'บันทึก' (Save) button. Below the drag area is a section titled 'ข้อตกลง' (Terms and Conditions) with a paragraph of text and a radio button for 'ข้าพเจ้าได้อ่าน และยอมรับข้อตกลงดังกล่าวข้างต้น' (I have read and accept the above terms and conditions).

ภาพที่ 94 หน้าแสดงคำขอแก้ไขใบอนุญาตเป็นผู้ประกอบการตรวจสอบมาตรฐาน

ผู้ประกอบการ (CB/IB) กรอกข้อมูลคำขอแก้ไขใบอนุญาตเป็นผู้ประกอบการตรวจสอบมาตรฐาน พร้อมแนบไฟล์ต่างๆ และเลือก “ข้าพเจ้าได้อ่าน และยอมรับข้อตกลงดังกล่าวข้างต้น” กดปุ่ม “บันทึก” เพื่อสร้างคำขอ

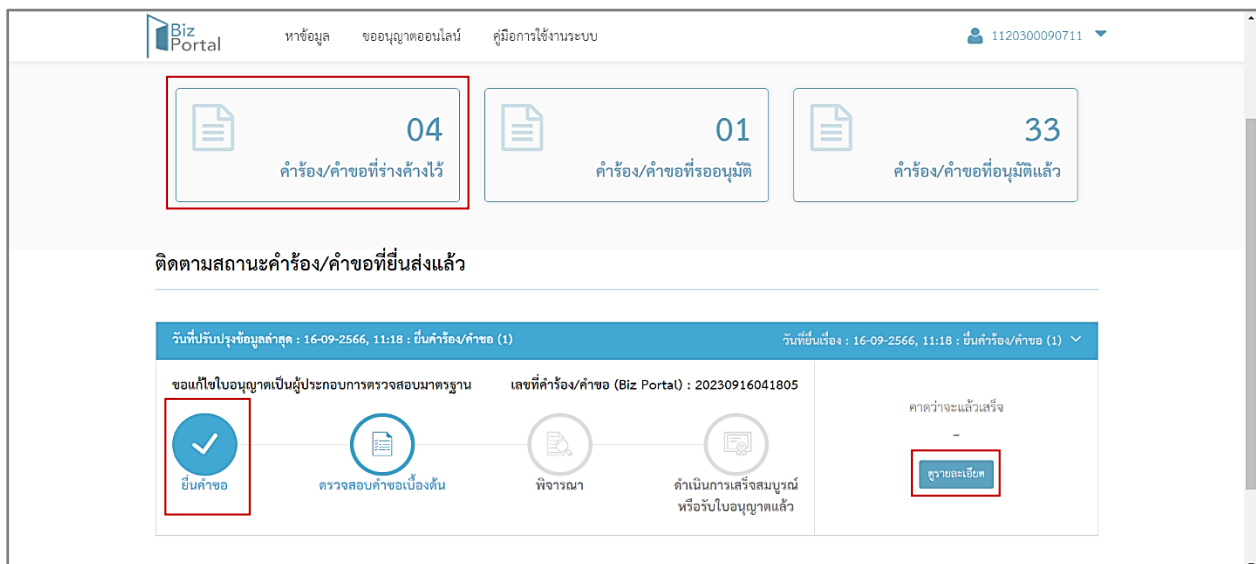
### 3. ยื่นคำขอ



ภาพที่ 95 หน้าแสดงยื่นคำขอแก้ไขใบอนุญาตเป็นผู้ประกอบการตรวจสอบมาตรฐาน

เมื่อสร้างคำขอแก้ไขใบอนุญาตเป็นผู้ประกอบการตรวจสอบมาตรฐานเสร็จเรียบร้อยแล้ว ระบบนำเข้าสู่หน้า Timeline ในระบบ CAB Services กดปุ่ม “ยื่นคำขอ” เพื่อยื่นคำขอ  
หมายเหตุ : ถ้าต้องการแก้ไขคำขอก่อนส่งให้เจ้าหน้าที่ตรวจสอบ กดปุ่ม “แก้ไข”

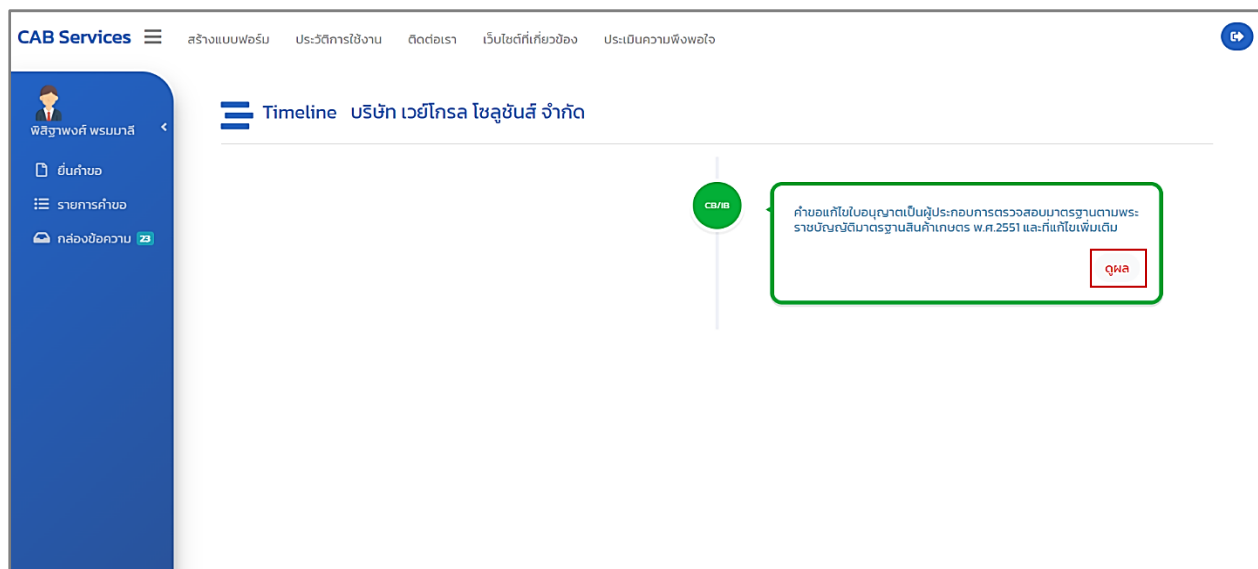
#### 3.1 หน้าสถานะยื่นคำขอ (ระบบ Biz Portal)



ภาพที่ 96 หน้าแสดงสถานะ “ยื่นคำขอ” (ระบบ Biz Portal)

ผู้ประกอบการ (CB/IB) สามารถดูสถานะคำขอ เลือกเมนู “คำร้อง/คำขอที่ร่างค้างไว้” บนหน้าเว็บไซต์ของระบบ Biz Portal จะแสดงเป็น “ยื่นคำขอ”

และกดปุ่ม “ดูรายละเอียด” เพื่อแสดงข้อมูลหน้า Timeline ในระบบ CAB Services



ภาพที่ 97 หน้าแสดงคำขอแก้ไขใบอนุญาตเป็นผู้ประกอบการตรวจสอบมาตรฐาน (ดูผล)

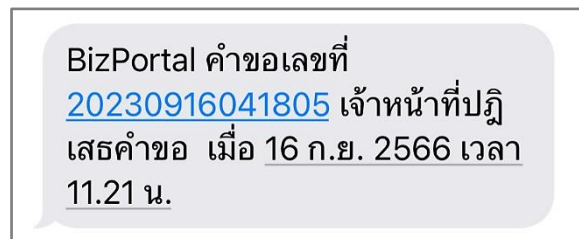
ผู้ประกอบการ (CB/IB) กดปุ่ม “ดูผล” เพื่อดูรายละเอียดข้อมูล หลังจากนั้นรอเจ้าหน้าที่ทำการตรวจสอบคำขอ

#### 4. หน้าตรวจสอบคำขอเบื้องต้น

##### 4.1 กรณีปฏิเสธคำขอ/ยกเลิกคำขอ

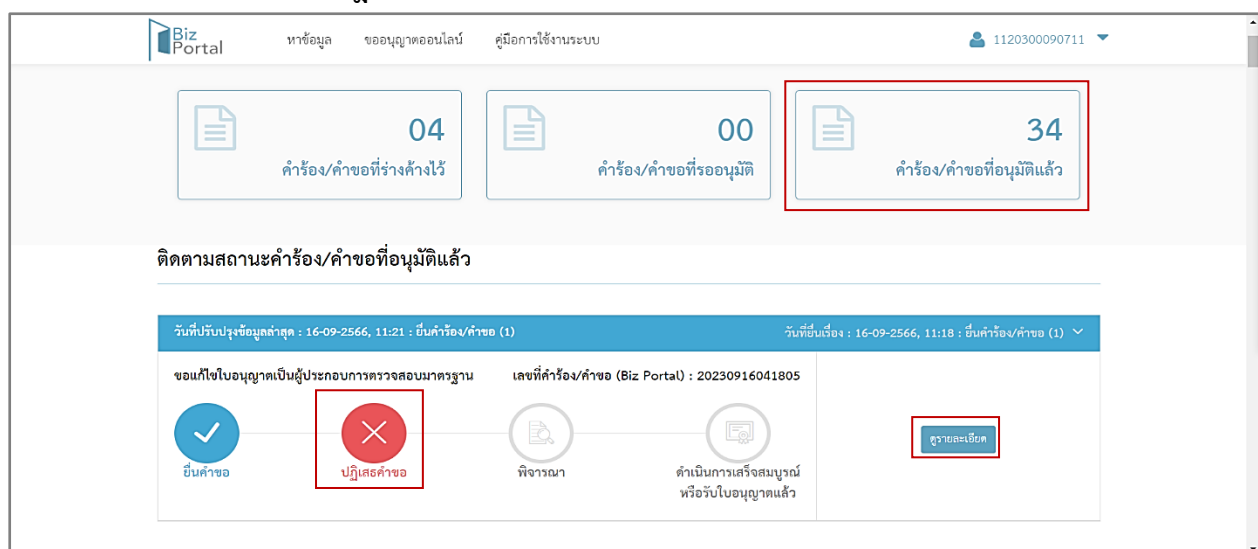
เจ้าหน้าที่ตรวจสอบคำขอแก้ไขใบอนุญาตเป็นผู้ประกอบการตรวจสอบมาตรฐานและเอกสารประกอบคำขอ พบว่า ผู้ประกอบการ (CB/IB) ยื่นคำขอผิดประเภท หรือไม่มีคุณสมบัติ

เจ้าหน้าที่จะทำการปฏิเสธคำขอ/ยกเลิกคำขอ และระบบ Biz Portal จะมีการแจ้งเตือนข้อความ “Biz Portal คำขอเลขที่.....เจ้าหน้าที่ปฏิเสธคำขอ” ผ่าน Short Message Services (SMS)



ภาพที่ 98 หน้าแสดงแจ้งเตือนข้อความ “Biz Portal คำขอเลขที่.....เจ้าหน้าที่ปฏิเสธคำขอ” ผ่าน Short Message Services (SMS)

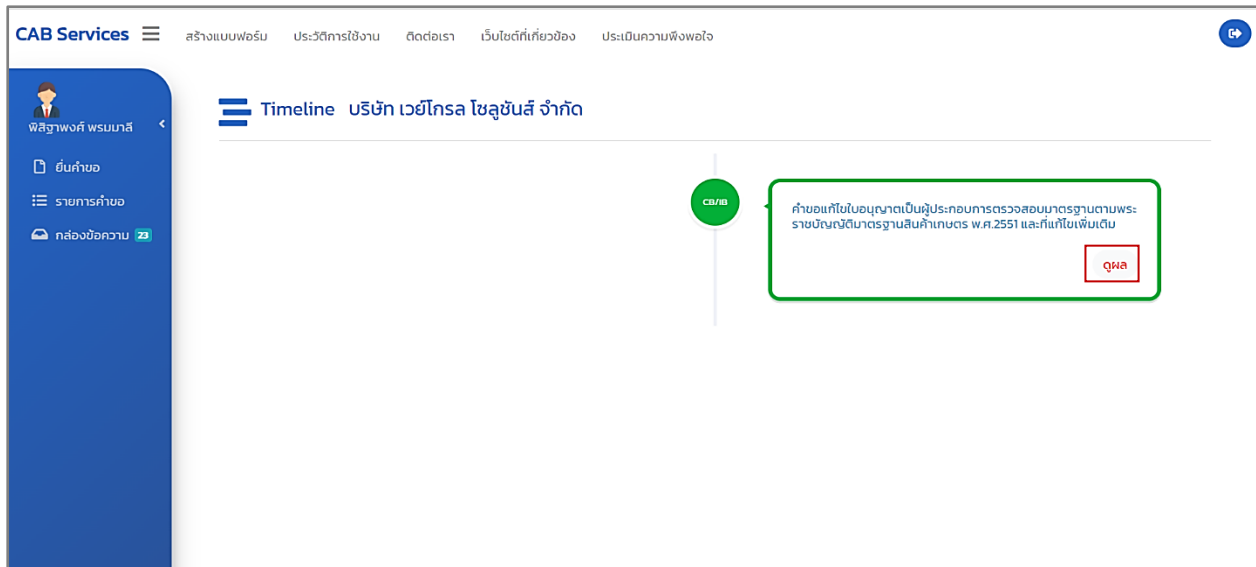
##### 4.1.1 หน้าสถานะปฏิเสธคำขอ (ระบบ Biz Portal)



ภาพที่ 99 หน้าแสดงสถานะปฏิเสธคำขอ (ระบบ Biz Portal)

ผู้ประกอบการ (CB/IB) สามารถดูสถานะคำขอ เลือกเมนู “คำร้อง/คำขอที่อนุมัติแล้ว” บนหน้าเว็บไซต์ของระบบ Biz Portal จะแสดงเป็น “ปฏิเสธคำขอ”

และกดปุ่ม “ดูรายละเอียด” เพื่อแสดงข้อมูลหน้า Timeline ในระบบ CAB Services และคำขอจะหายไปจากระบบ CAB Services กดปุ่ม “ดูผล”

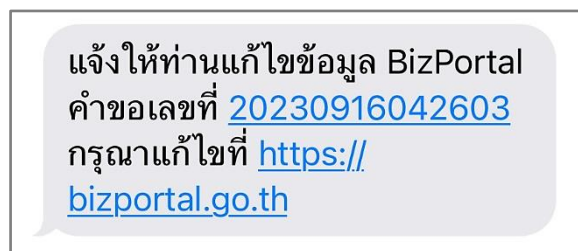


ภาพที่ 100 หน้าแสดงคำขอแก้ไขใบอนุญาตเป็นผู้ประกอบการตรวจสอบมาตรฐาน (ดูผล)

#### 4.2 กรณีเอกสารไม่ครบถ้วน/ไม่ถูกต้อง

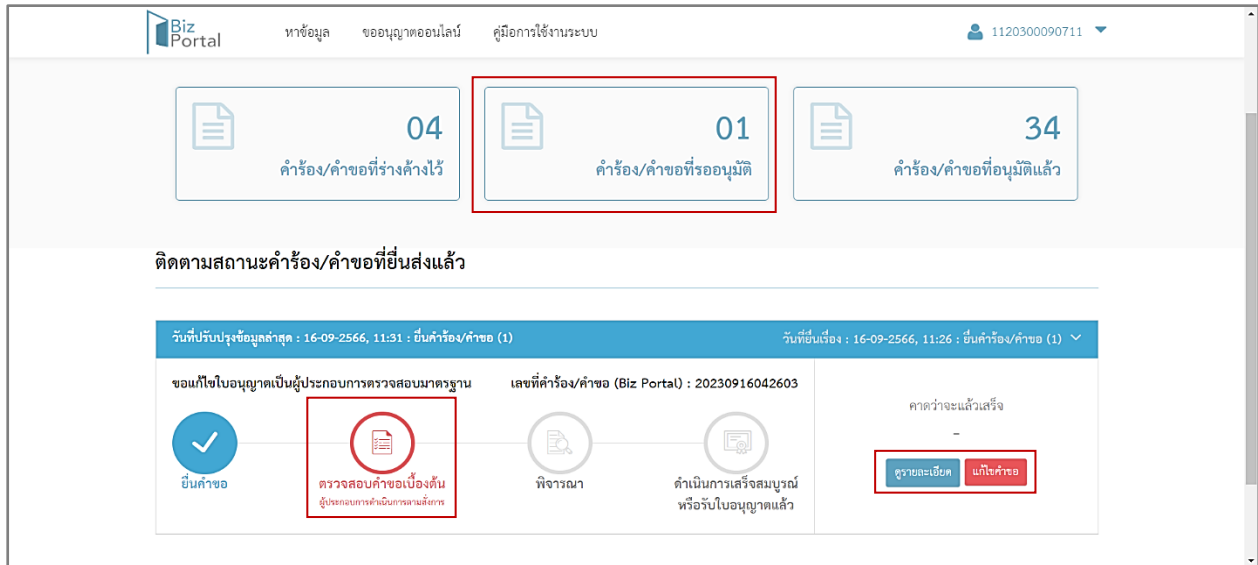
เจ้าหน้าที่ตรวจสอบคำขอแก้ไขใบอนุญาตเป็นผู้ประกอบการตรวจสอบมาตรฐาน พบว่า เอกสารไม่ครบถ้วน/ไม่ถูกต้อง

เจ้าหน้าที่จะแจ้งให้ผู้ประกอบการ (CB/IB) แก้ไขข้อมูล และระบบ Biz Portal จะมีการแจ้งเตือนข้อความ “แจ้งให้ท่านแก้ไขข้อมูล Biz Portal คำขอเลขที่.....กรุณาแก้ไขที่ <https://bizportal.go.th>” ผ่าน Short Message Services (SMS)



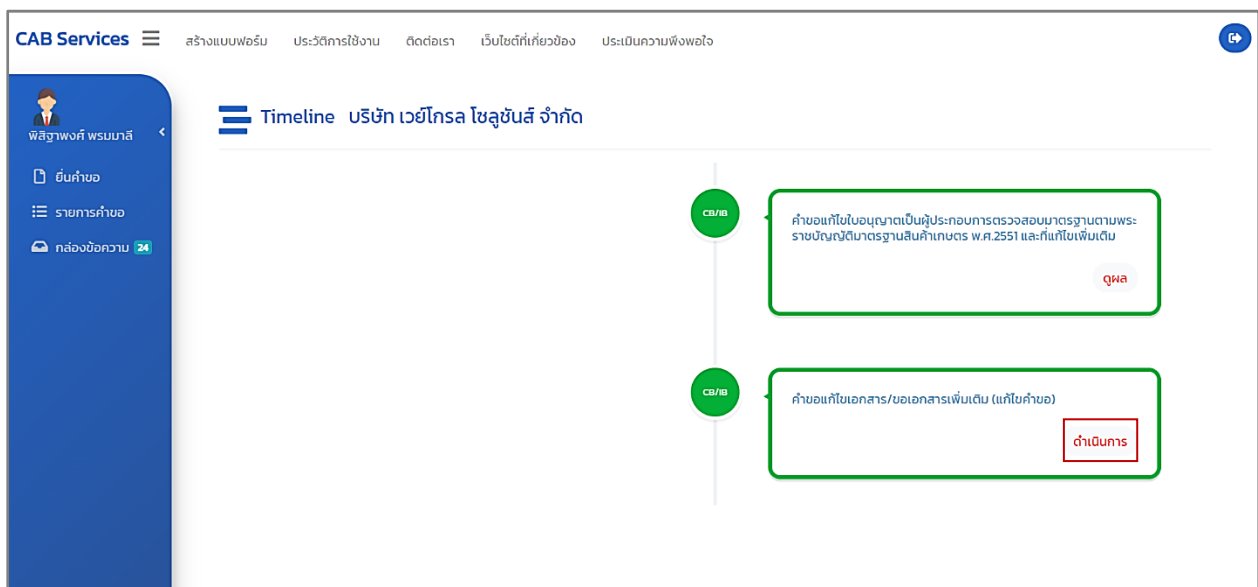
ภาพที่ 101 หน้าแสดงแจ้งเตือนข้อความ “แจ้งให้ท่านแก้ไขข้อมูล Biz Portal คำขอเลขที่..... กรุณาแก้ไขที่ <https://bizportal.go.th>” ผ่าน Short Message Services (SMS)

#### 4.2.1 หน้าสถานะตรวจสอบคำขอเบื้องต้น ผู้ประกอบการดำเนินการตามสั่งการ (ระบบ Biz Portal)



ภาพที่ 102 หน้าสถานะตรวจสอบคำขอเบื้องต้น ผู้ประกอบการดำเนินการตามสั่งการ (ระบบ Biz Portal)

ผู้ประกอบการ (CB/IB) สามารถดูสถานะคำขอ เลือกเมนู “คำร้อง/คำขอที่รออนุมัติ” บนหน้าเว็บไซต์ของระบบ Biz Portal จะแสดงเป็น “ตรวจสอบคำขอเบื้องต้น ผู้ประกอบการดำเนินการ” และกดปุ่ม “ตรวจสอบคำขอเบื้องต้น ผู้ประกอบการดำเนินการ” หรือ “ดูรายละเอียด” หรือ “แก้ไขคำขอ” เพื่อแสดงข้อมูลหน้า Timeline ในระบบ CAB Services



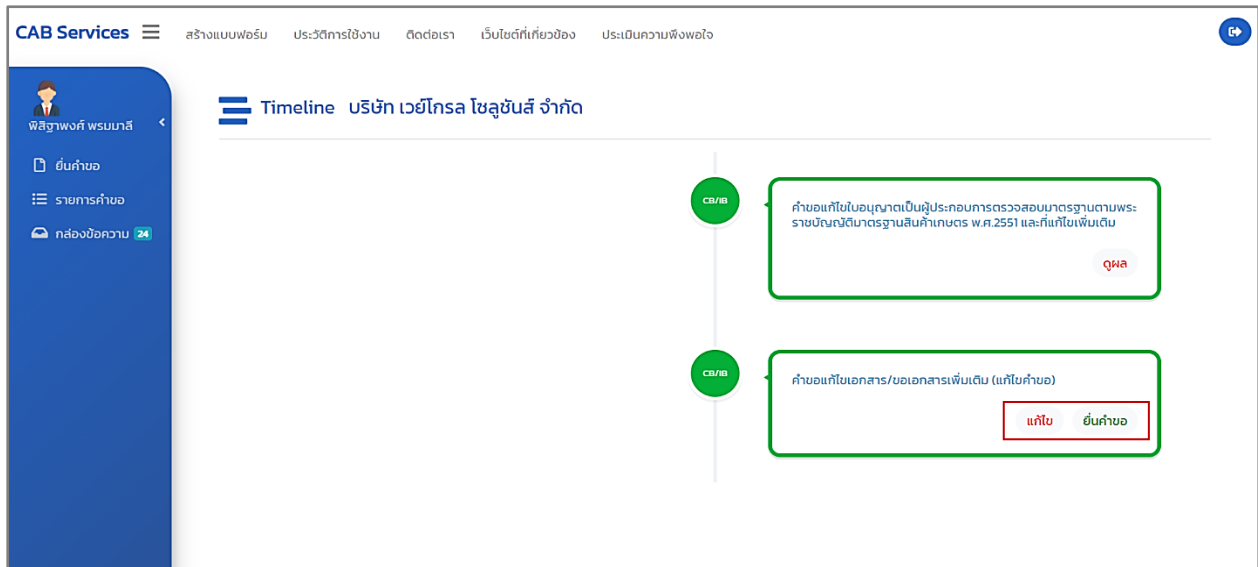
ภาพที่ 103 หน้าแสดงคำขอแก้ไขเอกสาร/ขอเอกสารเพิ่มเติม (แก้ไขคำขอ) : ดำเนินการ ผู้ประกอบการ (CB/IB) กดปุ่ม “ดำเนินการ”

#### 4.2.2 หน้าแก้ไขคำขอรับใบอนุญาตเป็นผู้ประกอบการตรวจสอบมาตรฐาน

The image displays two screenshots of the CAB Services web application interface. The top screenshot shows the 'คำขอแก้ไขใบอนุญาตเป็นผู้ประกอบการตรวจสอบมาตรฐาน' (License Application Modification) page. It features a sidebar with navigation links: 'ยื่นคำขอ' (Apply), 'รายการคำขอ' (List of Applications), and 'กล่องข้อความ' (Message Box). The main content area displays a list of applications with columns for 'ข้อมูลของผู้ยื่นคำขอ' (Applicant Information), 'วัตถุประสงค์' (Purpose), and 'เอกสารประกอบคำขอ' (Supporting Documents). The bottom application is highlighted, showing a 'ผลการพิจารณา' (Consideration Result) of 'เอกสารไม่ครบถ้วน/ไม่ถูกต้อง' (Incomplete/Incorrect Documents). The bottom screenshot shows the 'Drag & drop ไฟล์ตรงนี้ ...' (Drag & drop files here ...) area. It includes a 'Select ไฟล์ ...' (Select file ...) button and a 'เลือกดู ...' (View ...) button. Below this, there is a section for 'ข้อตกลง' (Terms and Conditions) with a checkbox for 'ข้าพเจ้าได้อ่าน และยอมรับข้อตกลงดังกล่าวข้างต้น' (I have read and accept the above terms and conditions). A red box highlights the 'บันทึก' (Save) button.

ภาพที่ 104 หน้าแก้ไขคำขอแก้ไขใบอนุญาตเป็นผู้ประกอบการตรวจสอบมาตรฐาน

ผู้ประกอบการ (CB/IB) แก้ไขคำขอเสร็จเรียบร้อยแล้ว กดปุ่ม “บันทึก” ระบบนำเข้าสู่หน้า Timeline ในระบบ CAB Services

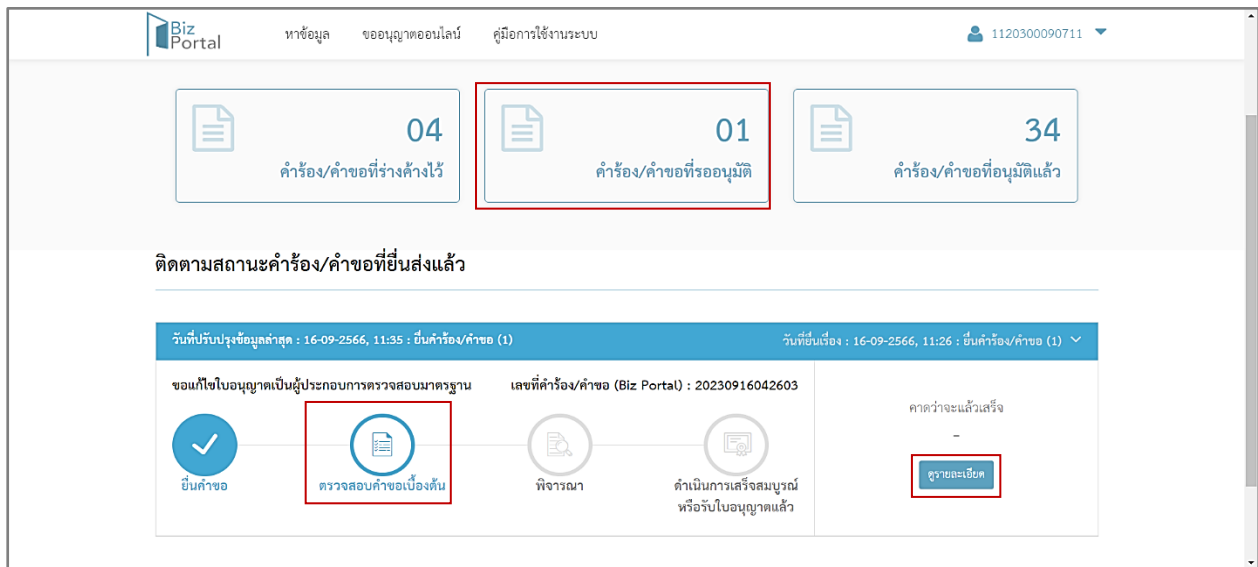


ภาพที่ 105 หนาแสดงคำขอแก้ไขเอกสาร/ขอเอกสารเพิ่มเติม (แก้ไขคำขอ) : ยื่นคำขอ

กดปุ่ม “ยื่นคำขอ” เพื่อยื่นคำขอ

หมายเหตุ : ถ้าต้องการแก้ไขคำขอก่อนส่งให้เจ้าหน้าที่ตรวจสอบ กดปุ่ม “แก้ไข”

#### 4.2.3 หน้าสถานะตรวจสอบคำขอเบื้องต้น (ระบบ Biz Portal)

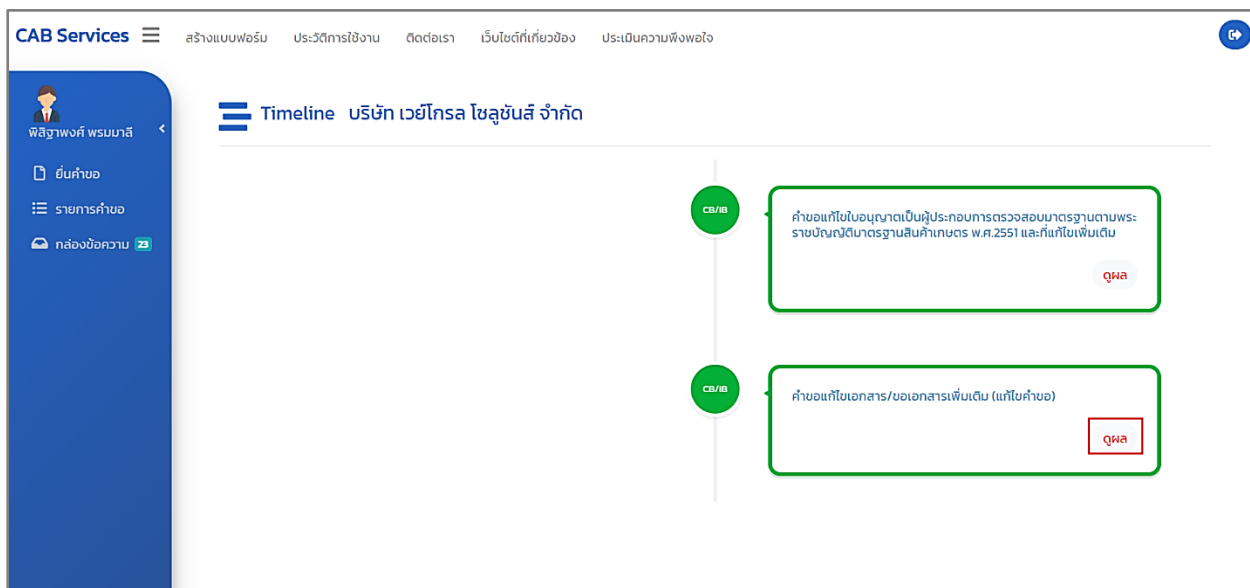


ภาพที่ 106 หน้าสถานะตรวจสอบคำขอเบื้องต้น (ระบบ Biz Portal)

ผู้ประกอบการ (CB/IB) สามารถดูสถานะคำขอ เลือกเมนู “คำร้อง/คำขอที่รออนุมัติ” บนหน้าเว็บไซต์ของระบบ Biz Portal จะแสดงเป็น “ตรวจสอบคำขอเบื้องต้น”



และกดปุ่ม “ตรวจสอบคำขอเบื้องต้น” หรือ “ดูรายละเอียด” เพื่อแสดงข้อมูลหน้า Timeline  
ในระบบ CAB Services



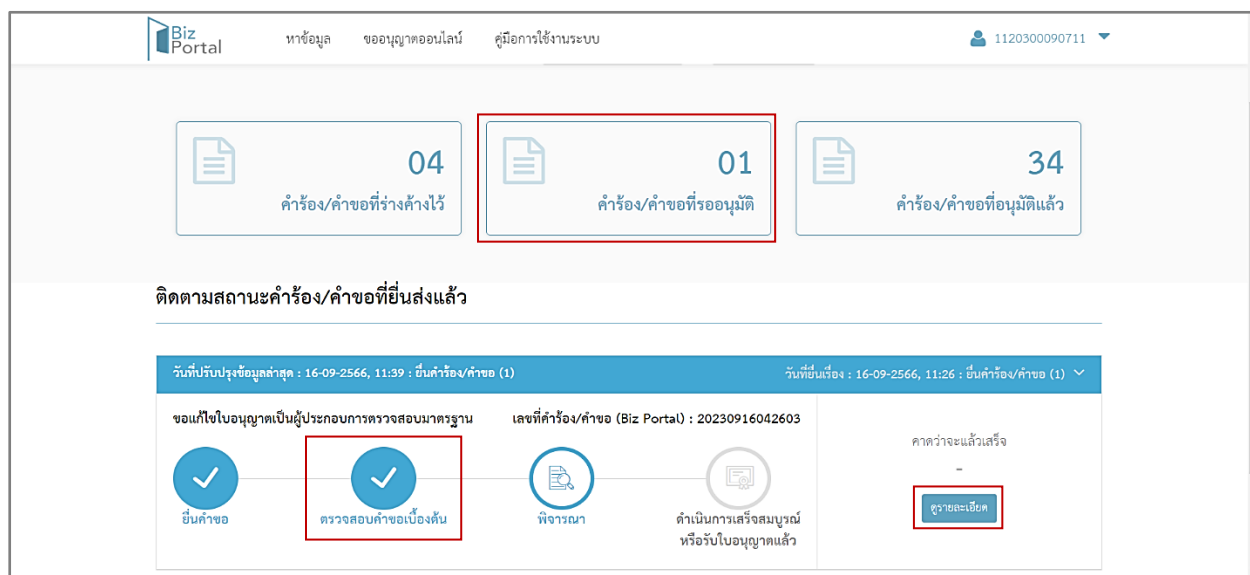
ภาพที่ 107 หน้าแสดงคำขอแก้ไขเอกสาร/ขอเอกสารเพิ่มเติม (แก้ไขคำขอ) : ดูผล

ผู้ประกอบการ (CB/IB) กดปุ่ม “ดูผล” เพื่อดูรายละเอียดข้อมูล

### 4.3 กรณีมีคุณสมบัติครบถ้วน

เจ้าหน้าที่ตรวจสอบคำขอแก้ไขใบอนุญาตเป็นผู้ประกอบการตรวจสอบมาตรฐาน พบว่า มีคุณสมบัติครบถ้วน

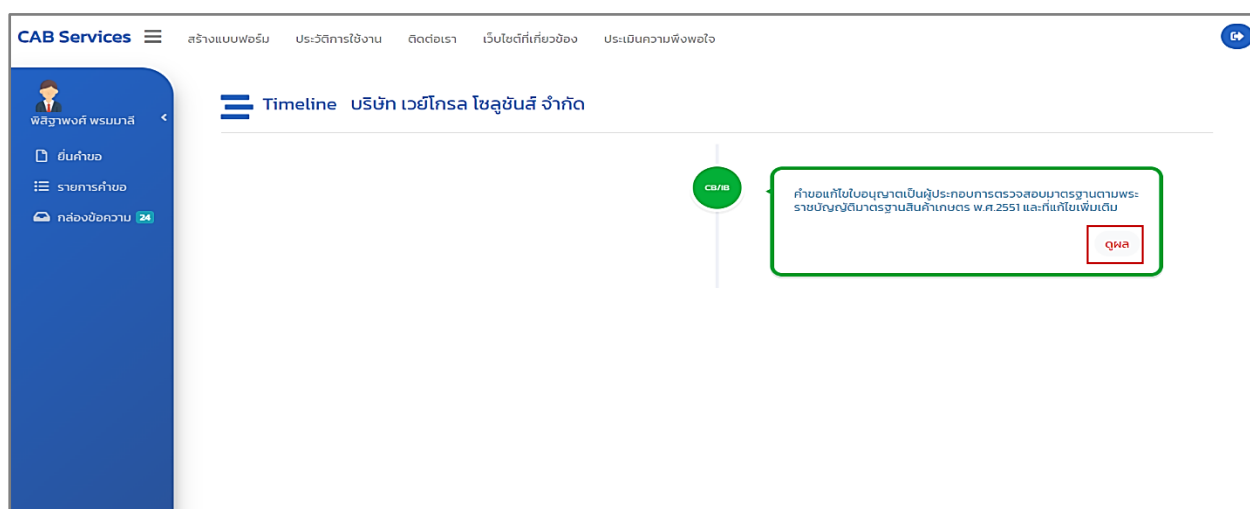
#### 4.3.1 หน้าสถานะตรวจสอบคำขอเบื้องต้น (ระบบ Biz Portal)



ภาพที่ 108 หน้าแสดงสถานะตรวจสอบคำขอเบื้องต้น (ระบบ Biz Portal)

ผู้ประกอบการ (CB/IB) สามารถดูสถานะคำขอ เลือกเมนู “คำร้อง/คำขอที่รออนุมัติ” บนหน้าเว็บไซต์ของระบบ Biz Portal จะแสดงเป็น “ตรวจสอบคำขอเบื้องต้น”

และกดปุ่ม “ดูรายละเอียด” เพื่อแสดงข้อมูลหน้า Timeline ในระบบ CAB Services



ภาพที่ 109 หน้าแสดงคำขอรับใบอนุญาตเป็นผู้ประกอบการตรวจสอบมาตรฐาน : ดูผล

ผู้ประกอบการ (CB/IB) กดปุ่ม “ดูผล”

## 5. หน้าพิจารณา

เมื่อดำเนินการตามขั้นตอนการขอแก้ไขใบอนุญาตเป็นผู้ประกอบการตรวจสอบมาตรฐาน จนถึงขั้นตอนการอนุมัติใบอนุญาตเป็นผู้ประกอบการตรวจสอบมาตรฐาน

### 5.1 หน้าสถานะพิจารณา (ระบบ Biz Portal)

The screenshot displays the Biz Portal interface. At the top, there are three status boxes: '04 คำร้อง/คำขอที่ร่างไว้' (Drafted), '00 คำร้อง/คำขอที่รออนุมัติ' (Waiting for approval, highlighted with a red border), and '35 คำร้อง/คำขอที่อนุมัติแล้ว' (Approved). Below these, a section titled 'ติดตามสถานะคำร้อง/คำขอที่อนุมัติแล้ว' (Track the status of approved requests) shows a timeline of steps: 'ยื่นคำขอ' (Submitted), 'ตรวจสอบคำขอเบื้องต้น' (Initial review), 'พิจารณา' (Consideration, highlighted with a red border), and 'ดำเนินการเสร็จสมบูรณ์หรือรับใบอนุญาตแล้ว' (Completed or license received). To the right, there is a box for 'ดำเนินการเสร็จสิ้น' (Completed) with a 'ดูรายละเอียด' (View details) link highlighted in red.

ภาพที่ 110 หน้าแสดงสถานะพิจารณา (ระบบ Biz Portal)

ผู้ประกอบการ (CB/IB) สามารถดูสถานะคำขอ เลือกเมนู “คำร้อง/คำขอที่รออนุมัติ” บนหน้าเว็บไซต์ของระบบ Biz Portal จะแสดงเป็น “พิจารณา”

และกดปุ่ม “ดูรายละเอียด” เพื่อแสดงข้อมูลหน้า Timeline ในระบบ CAB Services

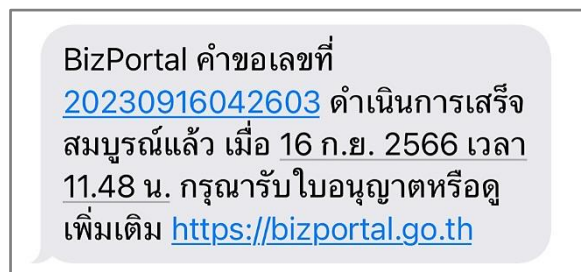
The screenshot shows the CAB Services interface. On the left is a sidebar with a user profile and navigation links. The main area is titled 'Timeline บริษัท เวย์โกร่า โซลูชันส์ จำกัด'. It features a timeline with a green circle labeled 'CB/IB'. A box on the right contains the text: 'คำขอแก้ไขใบอนุญาตเป็นผู้ประกอบการตรวจสอบมาตรฐานตามพระราชบัญญัติมาตรฐานสินค้าเกษตร พ.ศ.2551 และแก้ไขเพิ่มเติม' (Request for license amendment under the Agricultural Products Standard Act, B.E. 2551 and its amendment), with a 'ดูผล' (View result) button highlighted in red.

ภาพที่ 111 หน้าแสดงคำขอแก้ไขใบอนุญาตเป็นผู้ประกอบการตรวจสอบมาตรฐาน : ดูผล

ผู้ประกอบการ (CB/IB) กดปุ่ม “ดูผล”

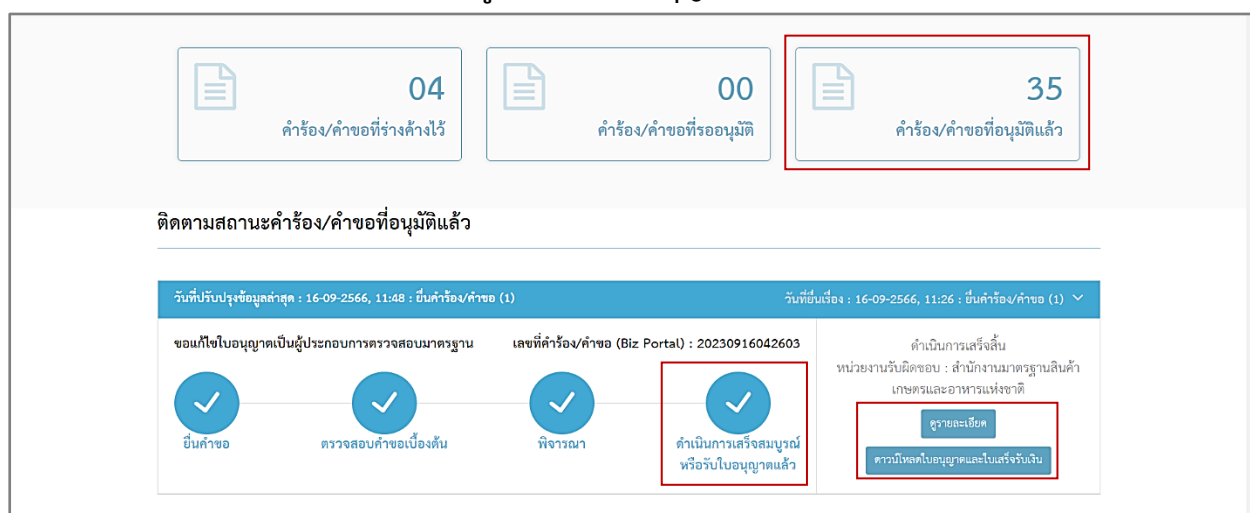
## 6. รับใบอนุญาต

เมื่อเจ้าหน้าที่อนุมัติเรียบร้อยแล้ว ระบบ Biz Portal จะมีการแจ้งเตือนข้อความ “Biz Portal คำขอเลขที่.....ดำเนินการเสร็จสมบูรณ์แล้ว เมื่อ.....กรุณารับใบอนุญาตหรือดูเพิ่มเติม <https://bizportal.go.th>” ผ่าน Short Message Services (SMS)



ภาพที่ 112 หน้าแสดงการแจ้งเตือนข้อความ “Biz Portal คำขอเลขที่.....ดำเนินการเสร็จสมบูรณ์แล้ว เมื่อ.....กรุณารับใบอนุญาตหรือดูเพิ่มเติม <https://bizportal.go.th>” ผ่าน Short Message Services (SMS)

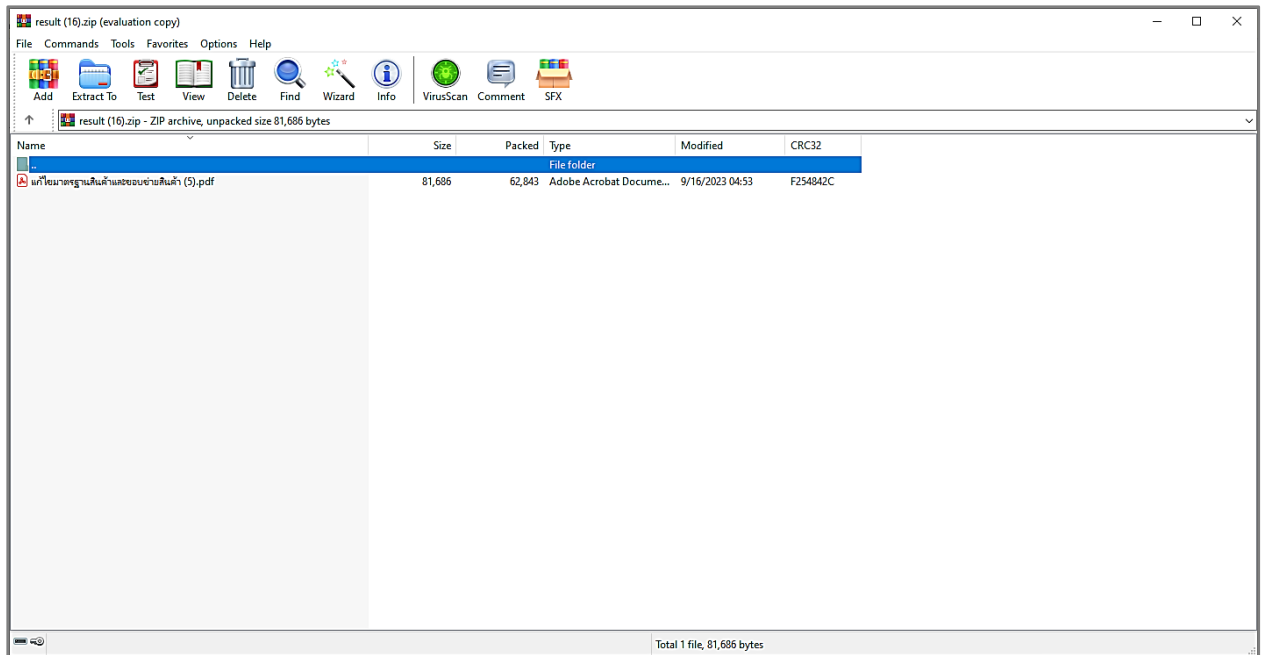
### 6.1 หน้าสถานะดำเนินการเสร็จสมบูรณ์หรือรับใบอนุญาตแล้ว



ภาพที่ 113 หน้าแสดงสถานะดำเนินการเสร็จสมบูรณ์หรือรับใบอนุญาตแล้ว

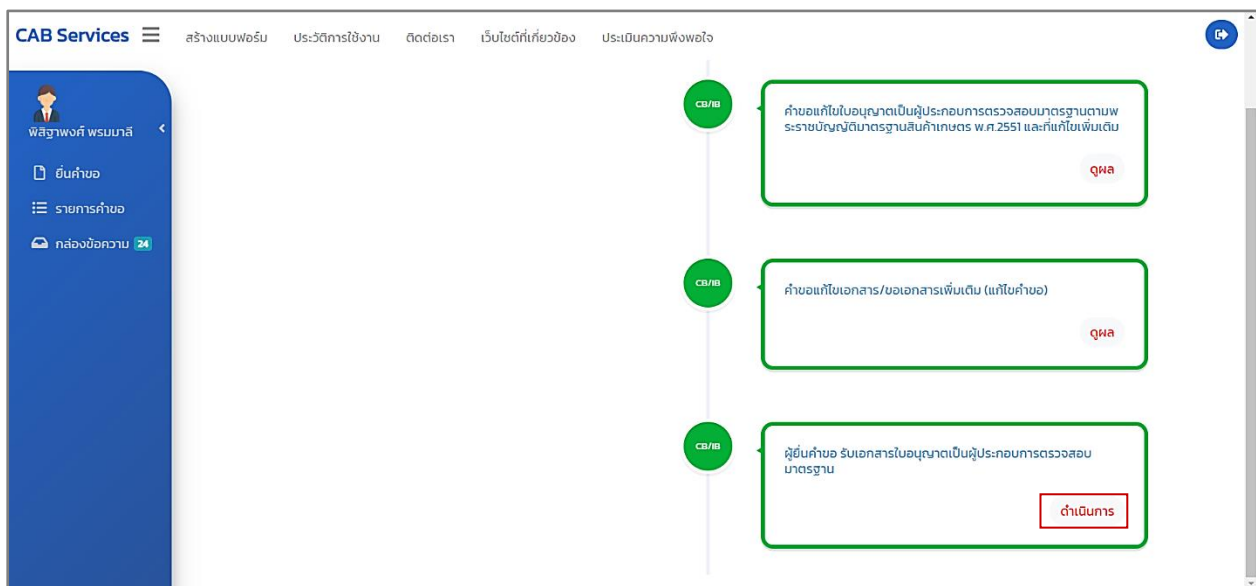
ผู้ประกอบการ (CB/IB) สามารถดูสถานะคำขอ เลือกเมนู “คำร้อง/คำขอที่อนุมัติแล้ว” บนหน้าเว็บไซต์ของระบบ Biz Portal จะแสดงเป็น “ดำเนินการเสร็จสมบูรณ์ หรือรับใบอนุญาตแล้ว”

ผู้ประกอบการ (CB/IB) กดปุ่ม “ดาวน์โหลดใบอนุญาต” เพื่อดาวน์โหลดใบอนุญาตเป็นไฟล์ zip ลงในเครื่องคอมพิวเตอร์ผู้ประกอบการ (CB/IB)

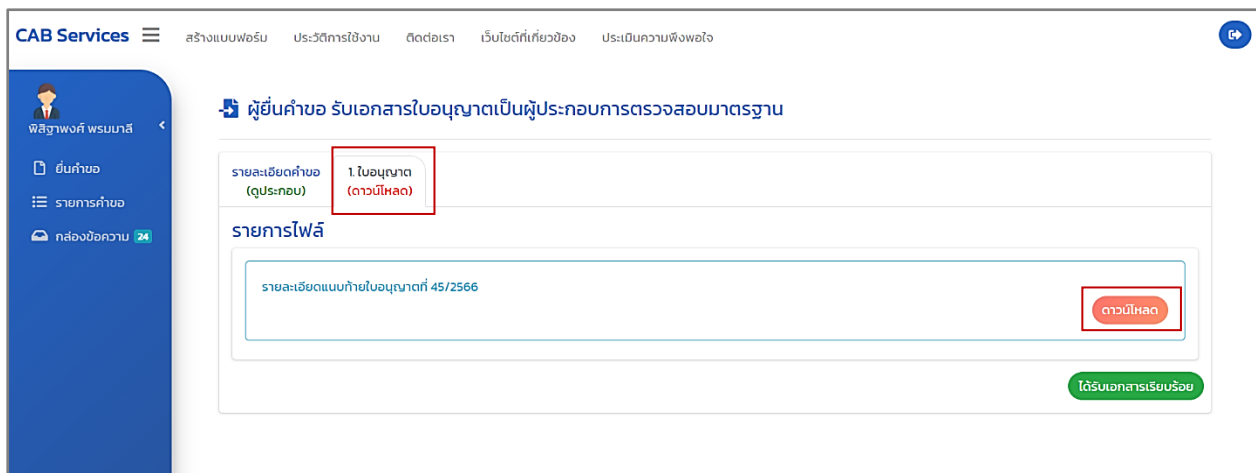


ภาพที่ 114 หน้าแสดงดาวน์โหลดใบอนุญาต เป็น Zip File ลงในเครื่องคอมพิวเตอร์ผู้ประกอบการ  
(ระบบ Biz Portal)

หรือผู้ประกอบการ (CB/IB) กดปุ่ม “ดูรายละเอียด” เพื่อแสดงข้อมูลหน้า Timeline ในระบบ CAB Services กดปุ่ม “ดำเนินการ”



ภาพที่ 115 หน้าแสดงรับเอกสารใบอนุญาตเป็นผู้ประกอบการตรวจสอบมาตรฐาน



ภาพที่ 116 หน้าแสดงดาวน์โหลดใบอนุญาต (ระบบ CAB Services)

## การยื่นคำขอย้ายสถานที่ทำการประกอบการตรวจสอบมาตรฐานผ่านระบบ Biz Portal

### เข้าสู่ระบบ

เข้าสู่เว็บไซต์ <https://bizportal.go.th/> และทำการเข้าสู่ระบบ

### 1. หน้าเข้าสู่ระบบ Biz Portal

เว็บไซต์นี้อยู่ภายใต้การกำกับดูแลของสำนักงานกฤษฎีกา

Biz Portal หาคำขอ ขออนุญาตออนไลน์ คู่มือการใช้งานระบบ 1120300090711

สรุปใบอนุญาตที่คุณต้องขอ ขออนุญาตออนไลน์ -> สรุปใบอนุญาตที่คุณต้องขอ

กรุณาเลือกใบอนุญาตที่คุณต้องการขอผ่าน Biz Portal จากทั้งหมด 4 รายการ

ขอรับใบอนุญาตเป็นผู้ประกอบการตรวจสอบมาตรฐาน	60 วัน	0 บาท
<a href="#">ดูรายละเอียด</a> <a href="#">ยื่นคำขอได้ที่ e-service หน่วยงาน</a> <a href="#">ลบออกจากรายการ</a>		
ขอต่ออายุใบอนุญาตเป็นผู้ประกอบการตรวจสอบมาตรฐาน	60 วัน	0 บาท
<a href="#">ดูรายละเอียด</a> <a href="#">ยื่นคำขอได้ที่ e-service หน่วยงาน</a> <a href="#">ลบออกจากรายการ</a>		
ขอแก้ไขใบอนุญาตเป็นผู้ประกอบการตรวจสอบมาตรฐาน	60 วัน	0 บาท
<a href="#">ดูรายละเอียด</a> <a href="#">ยื่นคำขอได้ที่ e-service หน่วยงาน</a> <a href="#">ลบออกจากรายการ</a>		
ขอย้ายสถานที่ทำการประกอบการตรวจสอบมาตรฐาน	60 วัน	0 บาท
<a href="#">ดูรายละเอียด</a> <a href="#">ยื่นคำขอได้ที่ e-service หน่วยงาน</a> <a href="#">ลบออกจากรายการ</a>		

รวม 0 บาท  
รวมวันทำการ - วัน  
(คำนวณจากจำนวนใบอนุญาตที่เลือกในระบบ)

ยืนยันใบอนุญาตที่คุณเลือก

กรุณาเลือกใบอนุญาตที่คุณต้องยื่นคำขอ

รวม 0 บาท  
รวมวันทำการ - วัน  
(คำนวณจากจำนวนใบอนุญาตที่เลือกผ่าน Biz Portal เท่านั้น)

[ขอกลับไปเลือกใบอนุญาตใหม่](#)

สงวนลิขสิทธิ์ พ.ศ. 2566 ตามพระราชบัญญัติลิขสิทธิ์ 2537 สำนักงานพัฒนารัฐบาลดิจิทัล (องค์การมหาชน) info.go.th ศูนย์กลางข้อมูลภาครัฐ

ภาพที่ 117 หน้าแสดงเข้าสู่ระบบ Biz Portal

ผู้ประกอบการ (CB/IB) กดปุ่ม “ยื่นคำขอได้ที่ e-service หน่วยงาน” จะแสดงหน้าคำขอย้ายสถานที่ทำการประกอบการตรวจสอบมาตรฐาน ในระบบ CAB Services

## 2. หน้าคำขอย้ายสถานที่ทำการประกอบการตรวจสอบมาตรฐาน

CAB Services

สร้างแบบฟอร์ม ประวัติการใช้งาน ติดต่อเรา เว็บไซต์ที่เกี่ยวข้อง ประเมินความพึงพอใจ

พิธีทางพงศ์ พรหมมาลี

ยื่นคำขอ  
รายการคำขอ  
กล่องข้อความ 24

คำขอย้ายสถานที่ทำการประกอบการตรวจสอบมาตรฐาน ตามพระราชบัญญัติมาตรฐานสินค้าเกษตร พ.ศ. 2551 และที่แก้ไขเพิ่มเติม  
Application for Relocation of Workplace on Performing Conformity Assessment under the Agricultural Standards Act B.E. 2551 (2008) and its Amendment

เรียน เลขาธิการสำนักงานมาตรฐานสินค้าเกษตรและอาหารแห่งชาติ  
To Secretary General of the National Bureau of Agricultural Commodity and Food Standards

ข้อมูลของผู้ยื่นคำขอ

1. ข้าพเจ้า (Name of Applicant)

บุญชัย พิเชฐวิริยะ

อายุ (Age)\*

เฉพาะตัวเลข 0-9

สัญชาติ (Nationality)\*

หมายเลขประจำตัวประชาชน (Identification card No.)

3101900726566

ในนามนิติบุคคลชื่อ (On behalf of Legal Entity)

Select ไฟล์ ...

เลือก

ข้อตกลง

ข้าพเจ้าขอรับรองว่าข้อมูลดังกล่าวรวมทั้งเอกสารหลักฐานที่ส่งมาพร้อมนี้เป็นจริง ถูกต้องและครบถ้วน และจะ ปฏิบัติตามหลักเกณฑ์ วิธีการและเงื่อนไขที่กฎหมายกำหนด พร้อมทั้งยินยอมให้เข้าถึงข้อมูลส่วนบุคคลที่อยู่ในระบบฐานข้อมูลของกรมการปกครอง กระทรวงมหาดไทย และกรมพัฒนาธุรกิจการค้า กระทรวงพาณิชย์ I hereby certify that all information and evidences given in this application are true, correct and complete and agree to abide by the rules and procedures stipulated by the Act, and consent to be accessed to personal information in database of the Department of Provincial Administration, Ministry of Interior and the Department of Business Development, Ministry of Commerce.

ทั้งนี้ หากข้าพเจ้าไม่ตรวจสอบเอกสารแล้วไม่ครบถ้วน และผู้ขอขอย้ายสถานที่ทำการไม่ส่งเอกสารหลักฐานภายใน ระยะเวลาที่กำหนดถือว่าข้าพเจ้าขอย้ายสถานที่ทำการ เจ้าพนักงานจะยกเลิกขอย้ายออกจากระบบ If the Applicant does not submit required documents/evidences completely within the specified date and time, it is considered that the application is abandoned and the officer will dispose of the application out of the directory

ข้าพเจ้าได้อ่าน และยอมรับข้อตกลงดังกล่าวข้างต้น

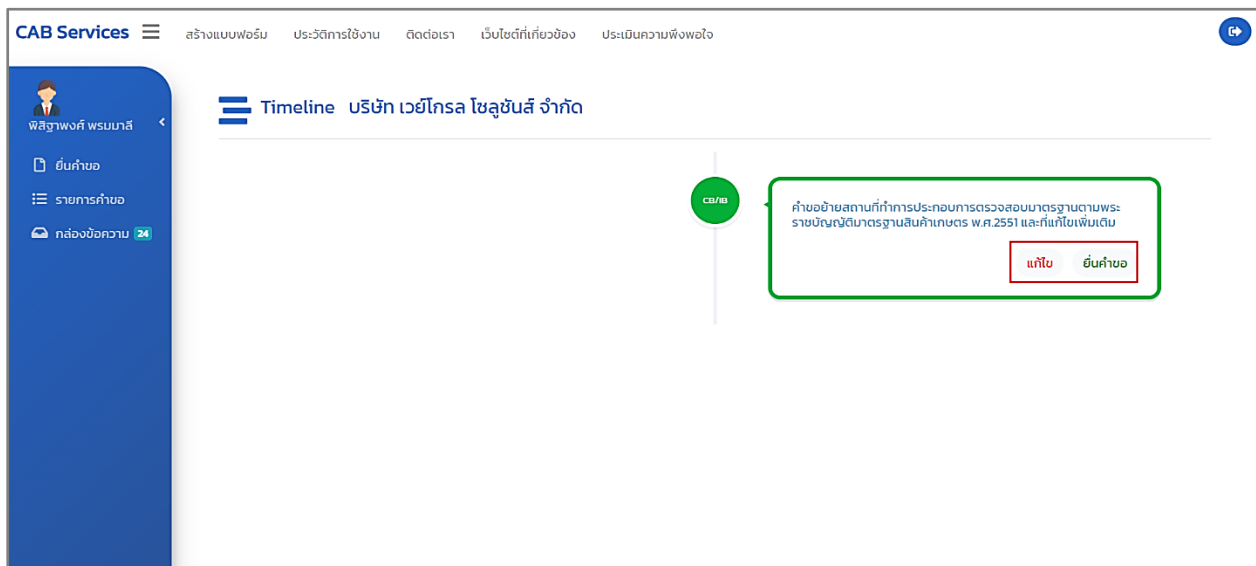
บันทึก

ภาพที่ 118 หน้าแสดงคำขอย้ายสถานที่ทำการประกอบการตรวจสอบมาตรฐาน

ผู้ประกอบการ (CB/IB) กรอกข้อมูลคำขอย้ายสถานที่ทำการประกอบการตรวจสอบมาตรฐาน พร้อมแนบไฟล์ต่างๆ และเลือก “ข้าพเจ้าได้อ่าน และยอมรับข้อตกลงดังกล่าวข้างต้น” กดปุ่ม “บันทึก” เพื่อสร้างคำขอ



### 3. ยืนยันคำขอ

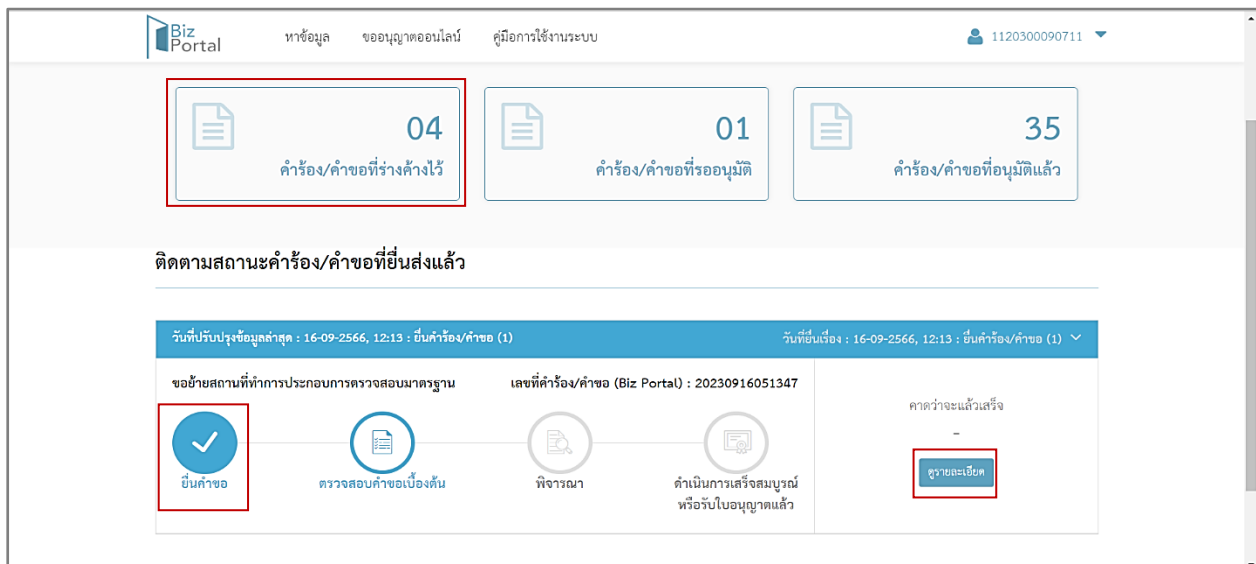


ภาพที่ 119 หน้าแสดงยืนยันคำขอย้ายสถานที่ทำการประกอบการตรวจสอบมาตรฐาน

เมื่อสร้างคำขอย้ายสถานที่ทำการประกอบการตรวจสอบมาตรฐานเสร็จเรียบร้อยแล้ว ระบบนำเข้าสู่หน้า Timeline ในระบบ CAB Services กดปุ่ม “ยืนยันคำขอ” เพื่อยืนยันคำขอ

หมายเหตุ : ถ้าต้องการแก้ไขคำขอก่อนส่งให้เจ้าหน้าที่ตรวจสอบ กดปุ่ม “แก้ไข”

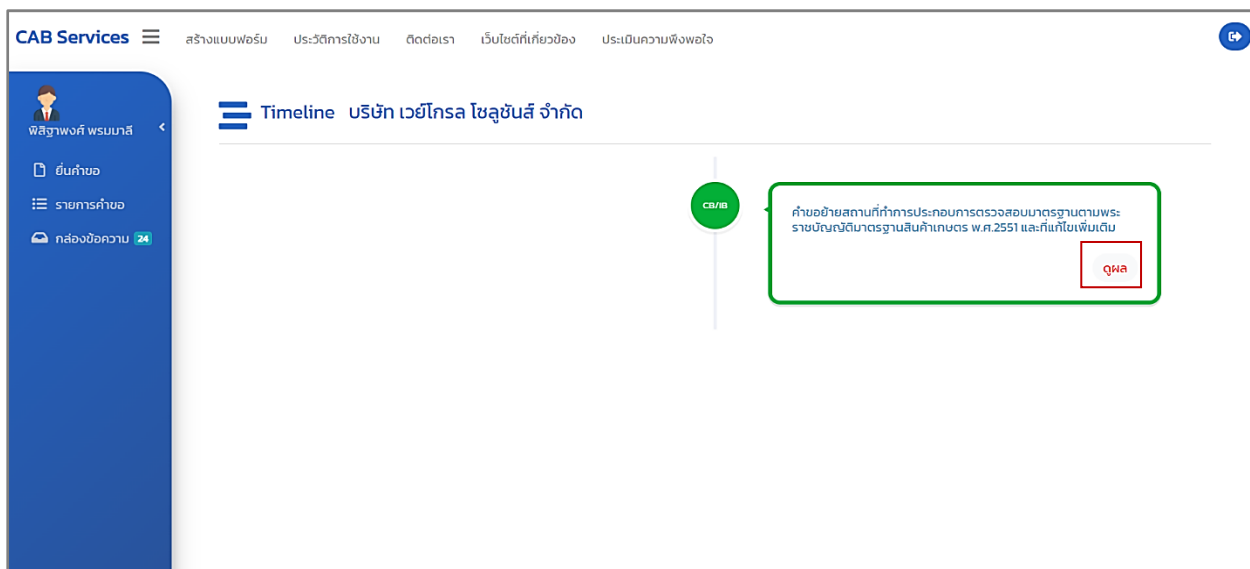
#### 3.1 หน้าสถานะยืนยันคำขอ (ระบบ Biz Portal)



ภาพที่ 120 หน้าแสดงสถานะ “ยืนยันคำขอ” (ระบบ Biz Portal)

ผู้ประกอบการ (CB/IB) สามารถดูสถานะคำขอ เลือกเมนู “คำร้อง/คำขอที่ร่างค้างไว้” บนหน้าเว็บไซต์ของระบบ Biz Portal จะแสดงเป็น “ยื่นคำขอ”

และกดปุ่ม “ดูรายละเอียด” เพื่อแสดงข้อมูลหน้า Timeline ในระบบ CAB Services



ภาพที่ 121 หน้าแสดงคำขอย้ายสถานที่ทำการประกอบการตรวจสอบมาตรฐาน (ดูผล)

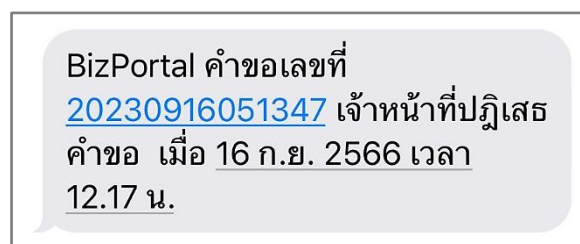
ผู้ประกอบการ (CB/IB) กดปุ่ม “ดูผล” เพื่อดูรายละเอียดข้อมูล หลังจากนั้นรอเจ้าหน้าที่ทำการตรวจสอบคำขอ

#### 4. หน้าตรวจสอบคำขอเบื้องต้น

##### 4.1 กรณีปฏิเสธคำขอ/ยกเลิกคำขอ

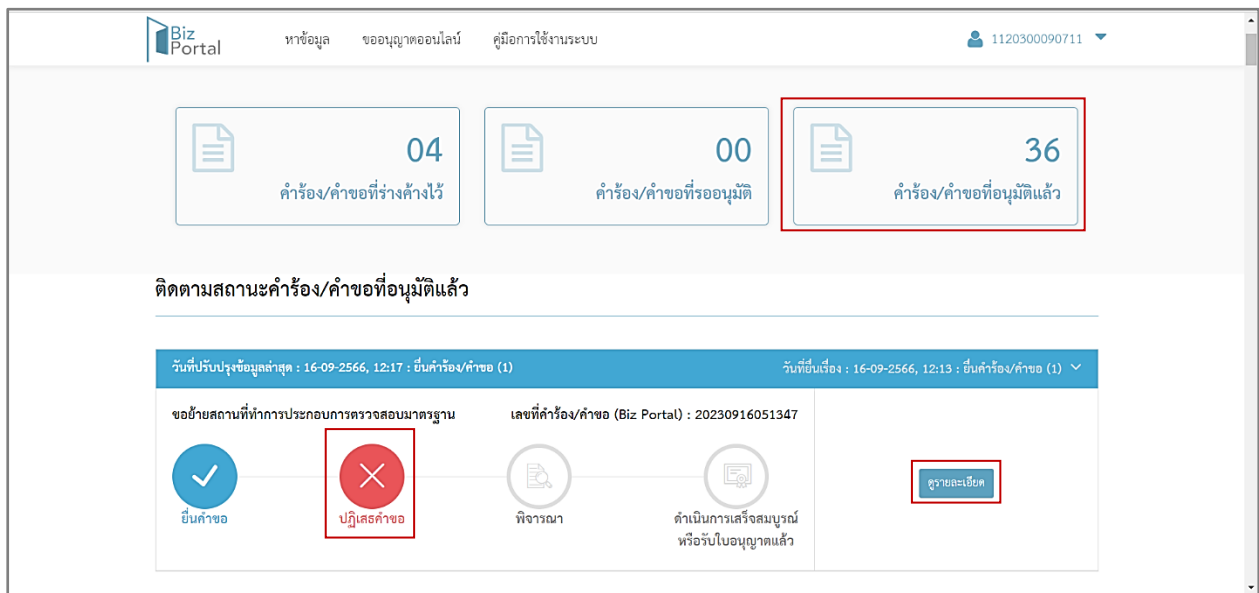
เจ้าหน้าที่ตรวจสอบคำขอย้ายสถานที่ทำการประกอบการตรวจสอบมาตรฐานและเอกสารประกอบคำขอ พบว่า ผู้ประกอบการ (CB/IB) ยื่นคำขอผิดประเภท หรือไม่มีคุณสมบัติ

เจ้าหน้าที่จะทำการปฏิเสธคำขอ/ยกเลิกคำขอ และระบบ Biz Portal จะมีการแจ้งเตือนข้อความ “Biz Portal คำขอเลขที่.....เจ้าหน้าที่ปฏิเสธคำขอ” ผ่าน Short Message Services (SMS)



ภาพที่ 122 หน้าแสดงแจ้งเตือนข้อความ “Biz Portal คำขอเลขที่.....เจ้าหน้าที่ปฏิเสธคำขอ” ผ่าน Short Message Services (SMS)

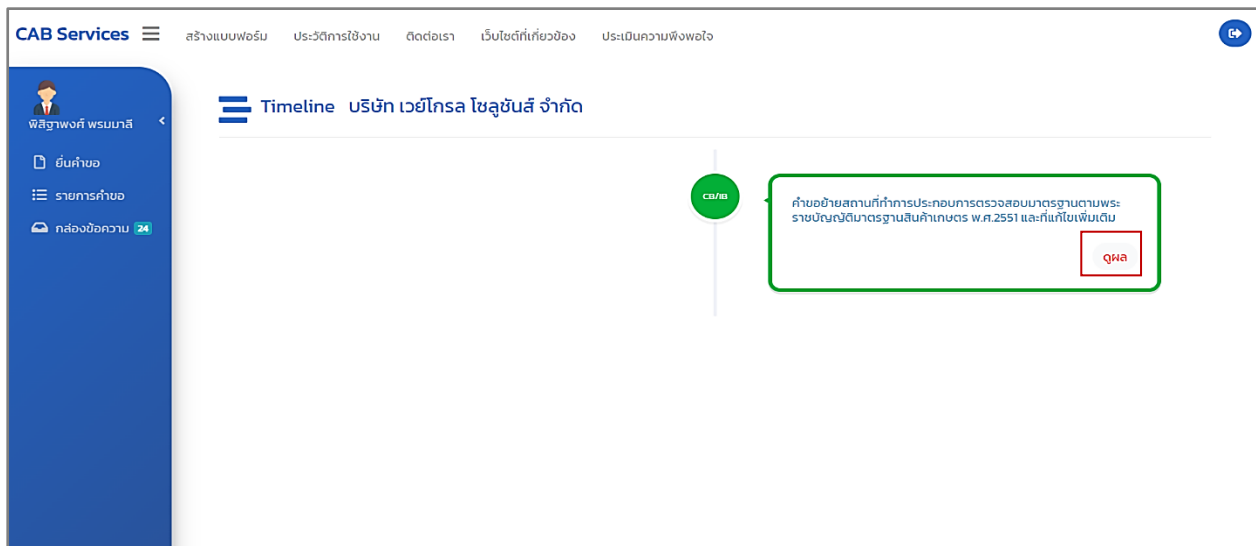
#### 4.1.1 หน้าสถานะปฏิเสธคำขอ (ระบบ Biz Portal)



ภาพที่ 123 หน้าแสดงสถานะปฏิเสธคำขอ (ระบบ Biz Portal)

ผู้ประกอบการ (CB/IB) สามารถดูสถานะคำขอ เลือกเมนู “คำร้อง/คำขอที่อนุมัติแล้ว” บนหน้าเว็บไซต์ของระบบ Biz Portal จะแสดงเป็น “ปฏิเสธคำขอ”

และกดปุ่ม “ดูรายละเอียด” เพื่อแสดงข้อมูลหน้า Timeline ในระบบ CAB Services และคำขอจะหายไปจากระบบ CAB Services กดปุ่ม “ดูผล”

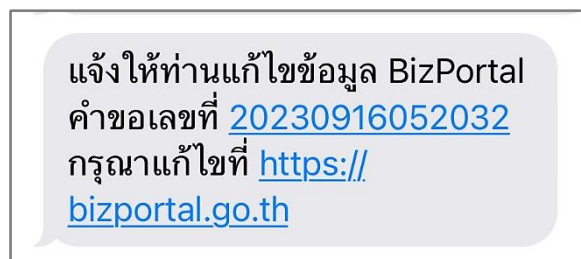


ภาพที่ 124 หน้าแสดงคำขอย้ายสถานที่ทำการประกอบการตรวจสอบมาตรฐาน (ดูผล)

## 4.2 กรณีเอกสารไม่ครบถ้วน/ไม่ถูกต้อง

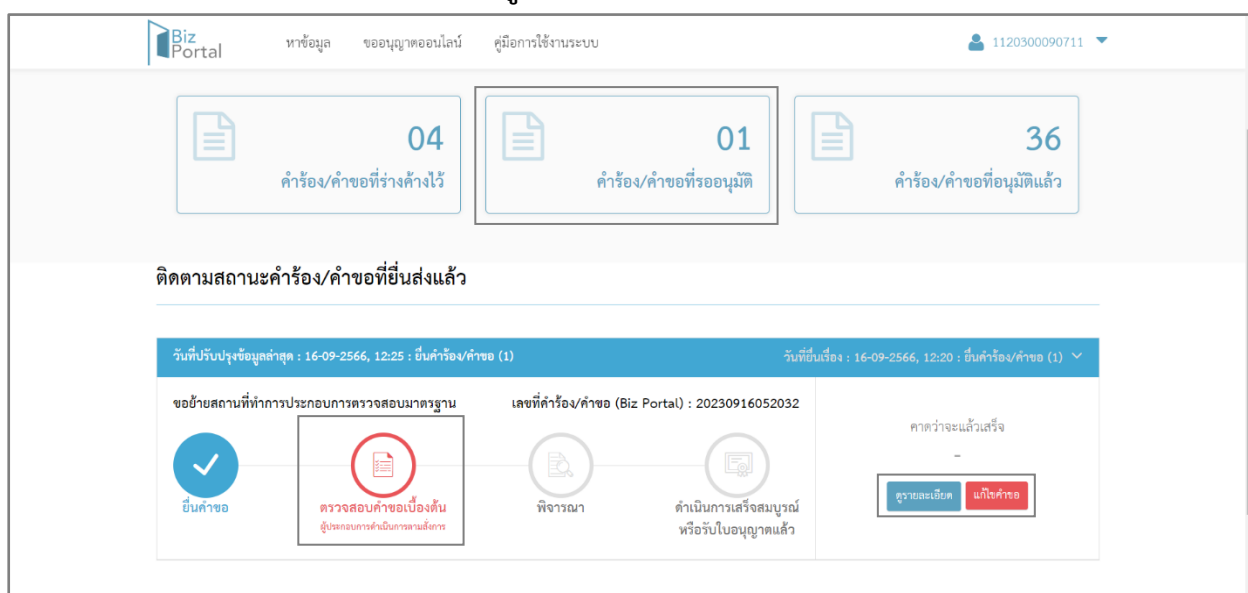
เจ้าหน้าที่ตรวจสอบคำขอย้ายสถานที่ทำการประกอบการตรวจสอบมาตรฐาน พบว่า เอกสารไม่ครบถ้วน/ไม่ถูกต้อง

เจ้าหน้าที่จะแจ้งให้ผู้ประกอบการ (CB/IB) แก้ไขข้อมูล และระบบ Biz Portal จะมีการแจ้งเตือนข้อความ “แจ้งให้ท่านแก้ไขข้อมูล Biz Portal คำขอเลขที่.....กรุณาแก้ไขที่ <https://bizportal.go.th>” ผ่าน Short Message Services (SMS)



ภาพที่ 125 หน้าแสดงแจ้งเตือนข้อความ “แจ้งให้ท่านแก้ไขข้อมูล Biz Portal คำขอเลขที่..... กรุณาแก้ไขที่ <https://bizportal.go.th>” ผ่าน Short Message Services (SMS)

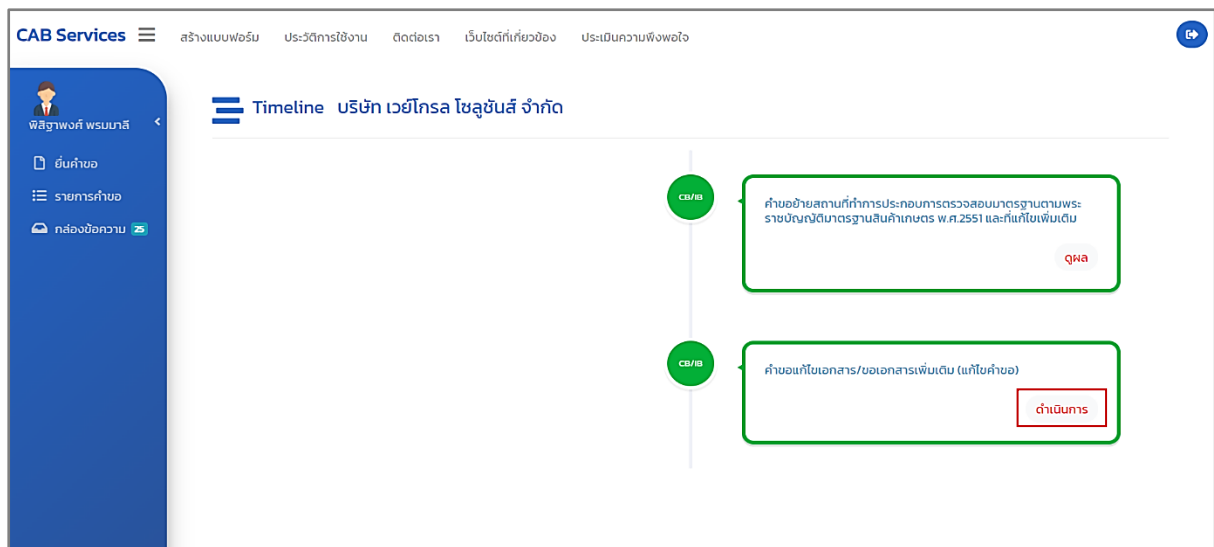
### 4.2.1 หน้าสถานะตรวจสอบคำขอเบื้องต้น ผู้ประกอบการดำเนินการตามสั่งการ (ระบบ Biz Portal)



ภาพที่ 126 หน้าสถานะตรวจสอบคำขอเบื้องต้น ผู้ประกอบการดำเนินการตามสั่งการ (ระบบ Biz Portal)

ผู้ประกอบการ (CB/IB) สามารถดูสถานะคำขอ เลือกเมนู “คำร้อง/คำขอที่รออนุมัติ” บนหน้าเว็บไซต์ของระบบ Biz Portal จะแสดงเป็น “ตรวจสอบคำขอเบื้องต้น ผู้ประกอบการดำเนินการ”

และกดปุ่ม “ตรวจสอบคำขอเบื้องต้น ผู้ประกอบการดำเนินการ” หรือ “ดูรายละเอียด” หรือ “แก้ไขคำขอ” เพื่อแสดงข้อมูลหน้า Timeline ในระบบ CAB Services



ภาพที่ 127 หน้าแสดงคำขอแก้ไขเอกสาร/ขอเอกสารเพิ่มเติม (แก้ไขคำขอ) : ดำเนินการ

ผู้ประกอบการ (CB/IB) กดปุ่ม “ดำเนินการ”

#### 4.2.2 หน้าแก้ไขคำขอย้ายสถานที่ทำการประกอบการตรวจสอบมาตรฐาน

The image displays two screenshots of the CAB Services web application interface. The top screenshot shows the 'Application for Relocation of Workplace on Performing Conformity Assessment' page. The page title is 'คำขอย้ายสถานที่ทำการประกอบการตรวจสอบมาตรฐาน ตามพระราชบัญญัติมาตรฐานสินค้าเกษตร พ.ศ. 2551 และที่แก้ไขเพิ่มเติม' (Application for Relocation of Workplace on Performing Conformity Assessment under the Agricultural Standards Act B.E. 2551 (2008) and its Amendment). The page contains a table with three rows of application status information:

ข้อมูลของผู้ยื่นคำขอ	ผลการตรวจสอบ	หมายเหตุ
ข้อมูลผู้ยื่นคำขอ	ผลตรวจ: ✓	เหตุผล:
วัตถุประสงค์	ผลตรวจ: ✓	เหตุผล:
เอกสารประกอบคำขอ	ผลตรวจ: ✗	เหตุผล:

The bottom screenshot shows the 'ข้อตกลง' (Agreement) section. It contains a text box with the following text:

ข้าพเจ้าขอรับรองว่าข้อมูลดังกล่าวรวมทั้งเอกสารหลักฐานที่ส่งมาพร้อมนี้เป็นจริง ถูกต้องและครบถ้วน และจะปฏิบัติตามหลักเกณฑ์ วิธีการและเงื่อนไขที่กฎหมายกำหนด พร้อมทั้งยินยอมให้เข้าถึงข้อมูลส่วนบุคคลที่อยู่ในระบบฐานข้อมูลของกรมการปกครอง กระทรวงมหาดไทย และกรมพัฒนาธุรกิจการค้า กระทรวงพาณิชย์

I hereby certify that all information and evidences given in this application are true, correct and complete and agree to abide by the rules and procedures stipulated by the Act, and consent to be accessed to personal information in database of the Department of Provincial Administration, Ministry of Interior and the Department of Business Development, Ministry of Commerce.

ทั้งนี้ หากเจ้าพนักงานตรวจสอบเอกสารแล้วไม่ครบถ้วน และผู้ขอใบอนุญาตย้ายสถานที่ทำการไม่ส่งเอกสารหลักฐานภายใน ระยะเวลาที่กำหนดถือว่าทั้งคำขออนุญาตย้ายสถานที่ทำการ เจ้าพนักงานจะยกเลิกลายออกจากกระบวน

If the Applicant does not submit required documents/evidences completely within the specified date and time, it is considered that the application is abandoned and the officer will dispose of the application out of the directory

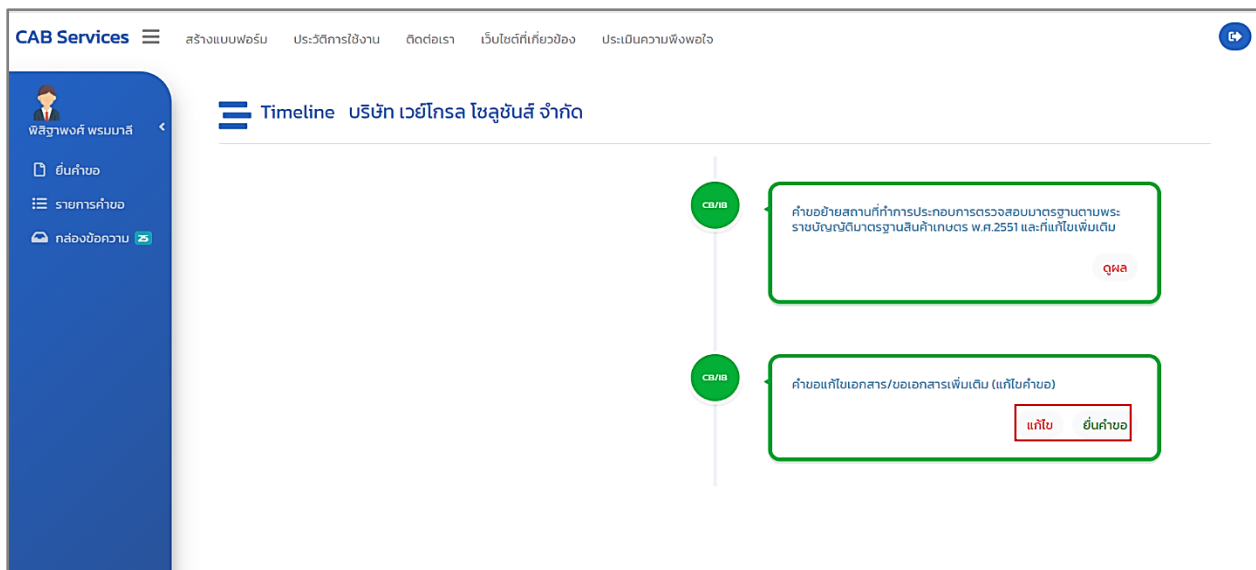
ข้าพเจ้าได้อ่าน และยอมรับข้อตกลงดังกล่าวข้างต้น

บันทึก

ภาพที่ 128 หน้าแก้ไขคำขอย้ายสถานที่ทำการประกอบการตรวจสอบมาตรฐาน

ผู้ประกอบการ (CB/IB) แก้ไขคำขอเสร็จเรียบร้อยแล้ว กดปุ่ม “บันทึก” ระบบนำเข้าสู่หน้า

Timeline ในระบบ CAB Services

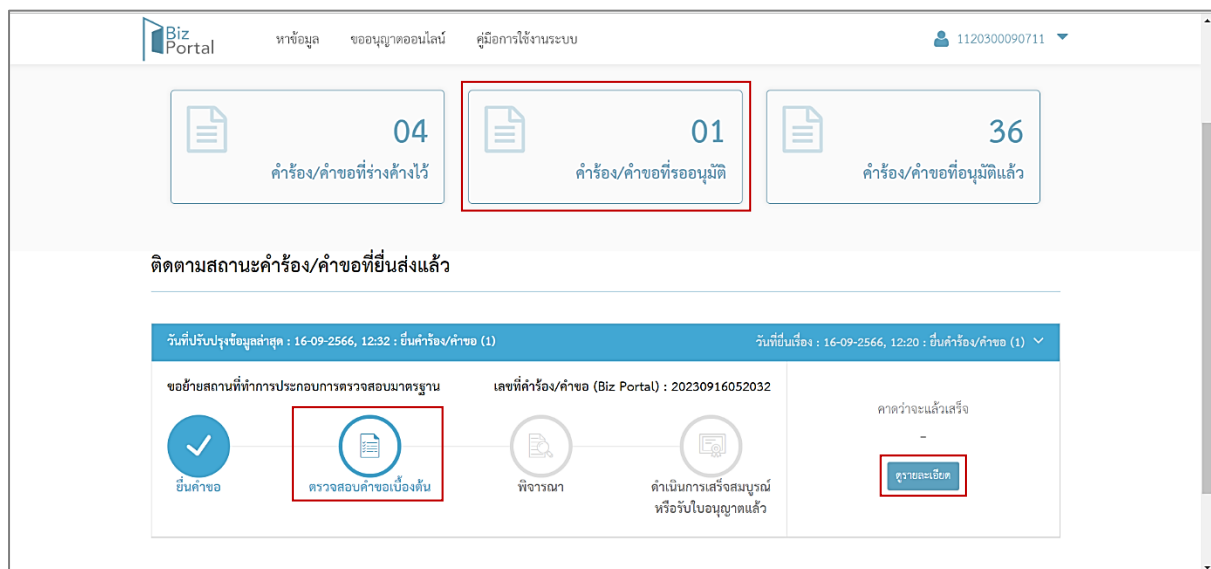


ภาพที่ 129 หน้าแสดงคำขอแก้ไขเอกสาร/ขอเอกสารเพิ่มเติม (แก้ไขคำขอ) : ยื่นคำขอ

กดปุ่ม “ยื่นคำขอ” เพื่อยื่นคำขอ

หมายเหตุ : ถ้าต้องการแก้ไขคำขอก่อนส่งให้เจ้าหน้าที่ตรวจสอบ กดปุ่ม “แก้ไข”

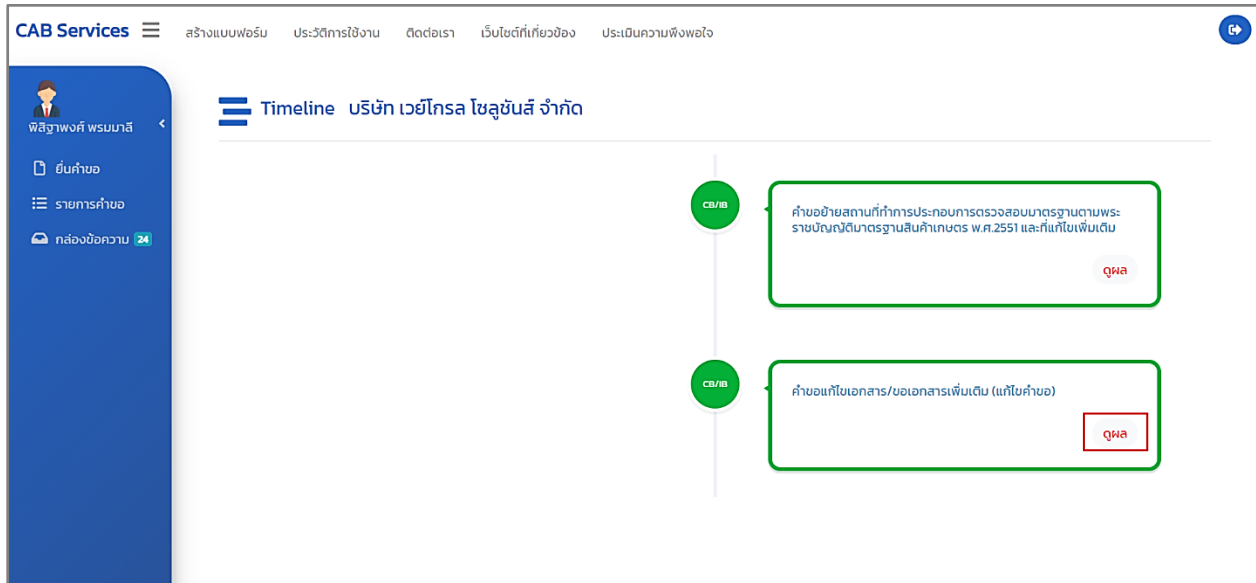
#### 4.2.3 หน้าสถานะตรวจสอบคำขอเบื้องต้น (ระบบ Biz Portal)



ภาพที่ 130 หน้าสถานะตรวจสอบคำขอเบื้องต้น (ระบบ Biz Portal)

ผู้ประกอบการ (CB/IB) สามารถดูสถานะคำขอ เลือกเมนู “คำร้อง/คำขอที่รออนุมัติ” บนหน้าเว็บไซต์ของระบบ Biz Portal จะแสดงเป็น “ตรวจสอบคำขอเบื้องต้น”

และกดปุ่ม “ตรวจสอบคำขอเบื้องต้น” หรือ “ดูรายละเอียด” เพื่อแสดงข้อมูลหน้า Timeline  
ในระบบ CAB Services



ภาพที่ 131 หน้าแสดงคำขอแก้ไขเอกสาร/ขอเอกสารเพิ่มเติม (แก้ไขคำขอ) : ดูผล

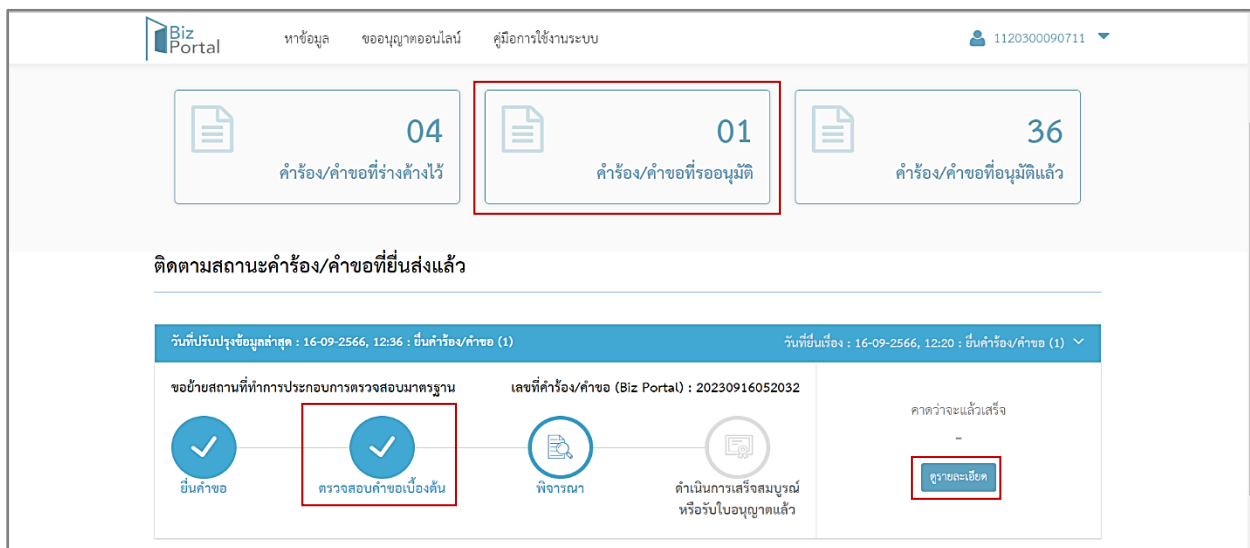
ผู้ประกอบการ (CB/IB) กดปุ่ม “ดูผล” เพื่อดูรายละเอียดข้อมูล



### 4.3 กรณีมีคุณสมบัติครบถ้วน

เจ้าหน้าที่ตรวจสอบคำขอย้ายสถานที่ทำการประกอบการตรวจสอบมาตรฐาน พบว่า มีคุณสมบัติครบถ้วน

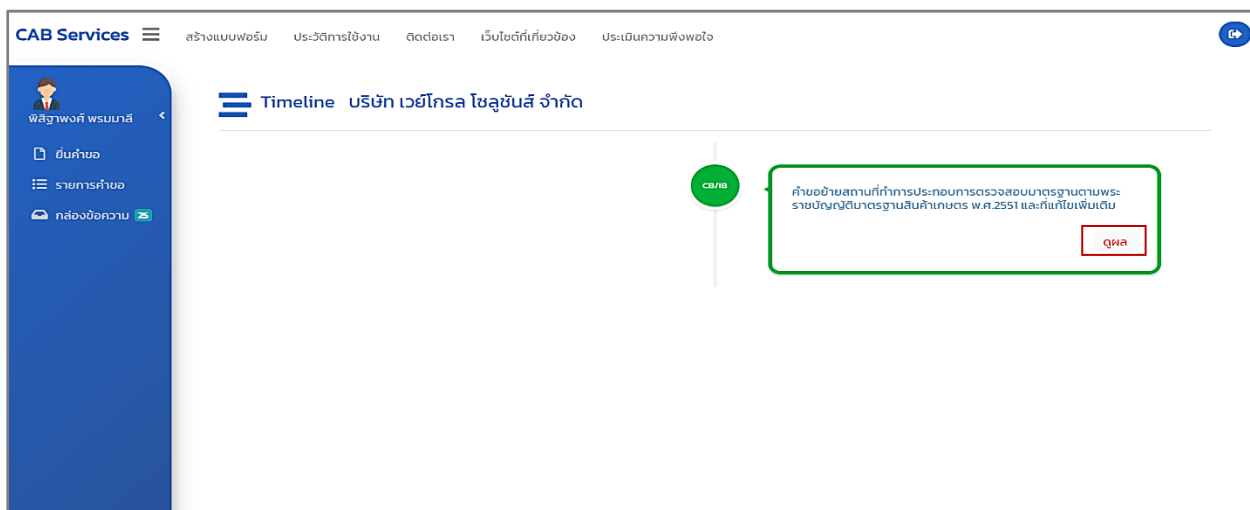
#### 4.3.1 หน้าสถานะตรวจสอบคำขอเบื้องต้น (ระบบ Biz Portal)



ภาพที่ 132 หน้าแสดงสถานะตรวจสอบคำขอเบื้องต้น (ระบบ Biz Portal)

ผู้ประกอบการ (CB/IB) สามารถดูสถานะคำขอ เลือกเมนู “คำร้อง/คำขอที่รออนุมัติ” บนหน้าเว็บไซต์ของระบบ Biz Portal จะแสดงเป็น “ตรวจสอบคำขอเบื้องต้น”

และกดปุ่ม “ดูรายละเอียด” เพื่อแสดงข้อมูลหน้า Timeline ในระบบ CAB Services



ภาพที่ 133 หน้าแสดงคำขอย้ายสถานที่ทำการประกอบการตรวจสอบมาตรฐาน : ดูผล

ผู้ประกอบการ (CB/IB) กดปุ่ม “ดูผล”

## 5. หน้าพิจารณา

เมื่อดำเนินการตามขั้นตอนการขอย้ายสถานที่ทำการประกอบการตรวจสอบมาตรฐาน จนถึงขั้นตอนการอนุมัติใบอนุญาตเป็นผู้ประกอบการตรวจสอบมาตรฐาน

### 5.1 หน้าสถานะพิจารณา (ระบบ Biz Portal)

ภาพที่ 134 หน้าแสดงสถานะพิจารณา (ระบบ Biz Portal)

ผู้ประกอบการ (CB/IB) สามารถดูสถานะคำขอ เลือกเมนู “คำร้อง/คำขอที่รออนุมัติ” บนหน้าเว็บไซต์ของระบบ Biz Portal จะแสดงเป็น “พิจารณา”

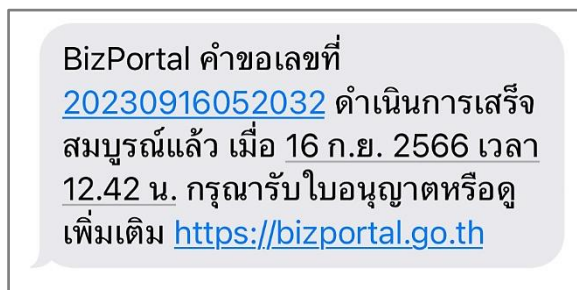
และกดปุ่ม “ดูรายละเอียด” เพื่อแสดงข้อมูลหน้า Timeline ในระบบ CAB Services

ภาพที่ 135 หน้าแสดงคำขอแก้ไขใบอนุญาตเป็นผู้ประกอบการตรวจสอบมาตรฐาน : ดูผล

ผู้ประกอบการ (CB/IB) กดปุ่ม “ดูผล”

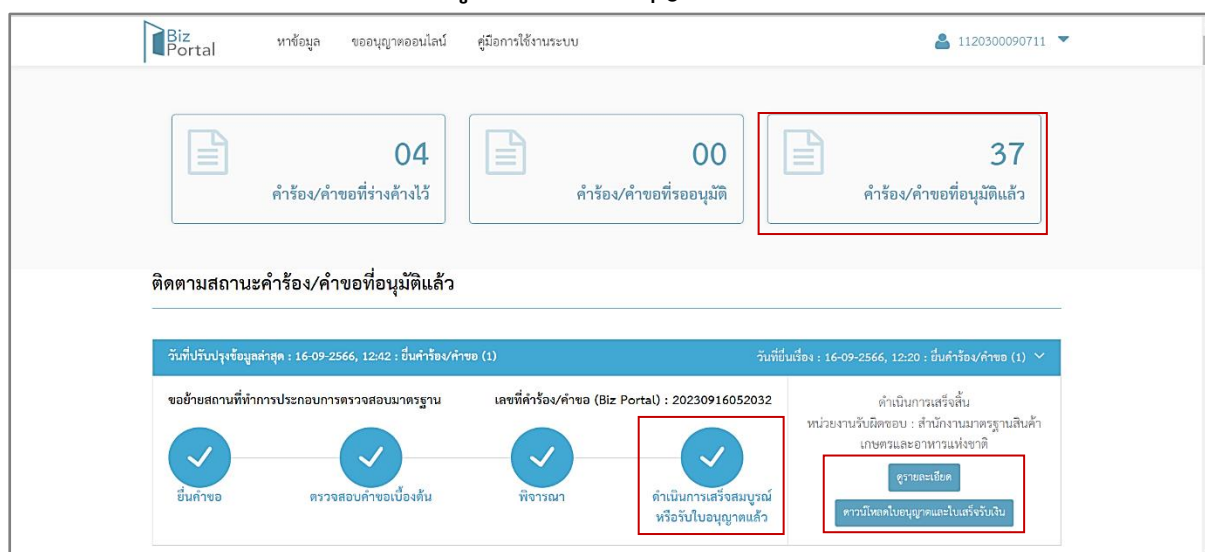
## 6. รับใบอนุญาต

เมื่อเจ้าหน้าที่อนุมัติเรียบร้อยแล้ว ระบบ Biz Portal จะมีการแจ้งเตือนข้อความ “Biz Portal คำขอเลขที่.....ดำเนินการเสร็จสมบูรณ์แล้ว เมื่อ.....กรุณารับใบอนุญาตหรือดูเพิ่มเติม <https://bizportal.go.th>” ผ่าน Short Message Services (SMS)



ภาพที่ 136 หน้าแสดงการแจ้งเตือนข้อความ “Biz Portal คำขอเลขที่.....ดำเนินการเสร็จสมบูรณ์แล้ว เมื่อ.....กรุณารับใบอนุญาตหรือดูเพิ่มเติม <https://bizportal.go.th>” ผ่าน Short Message Services (SMS)

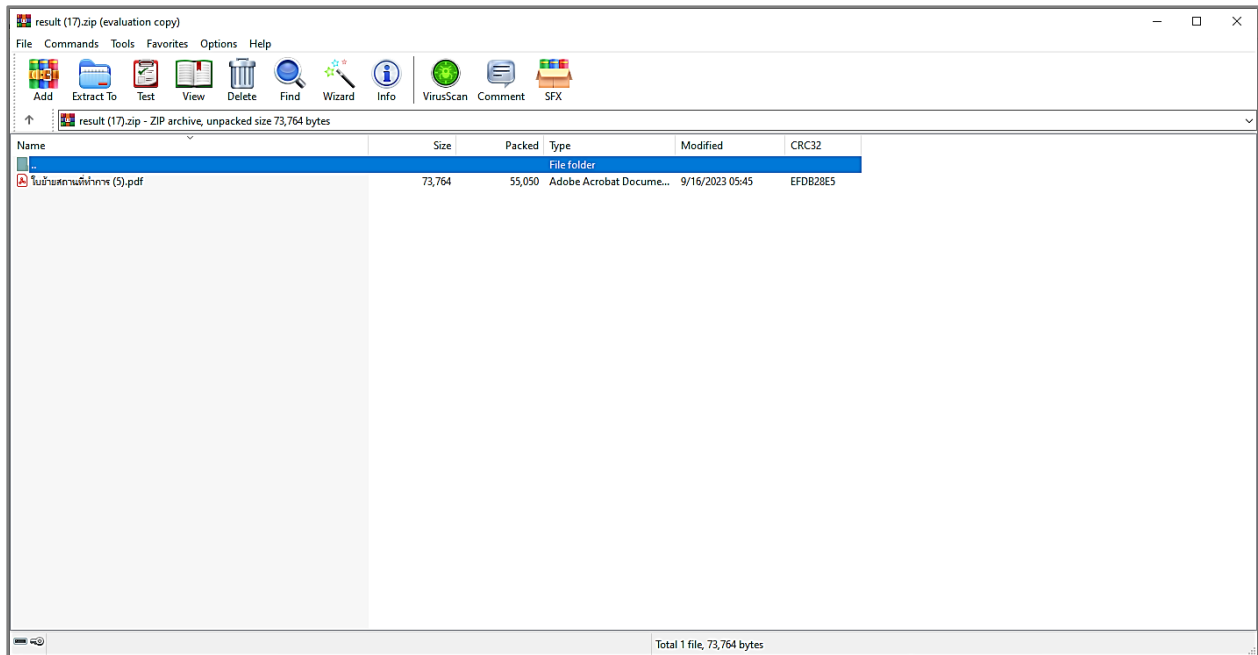
### 6.1 หน้าสถานะดำเนินการเสร็จสมบูรณ์หรือรับใบอนุญาตแล้ว



ภาพที่ 137 หน้าแสดงสถานะดำเนินการเสร็จสมบูรณ์หรือรับใบอนุญาตแล้ว

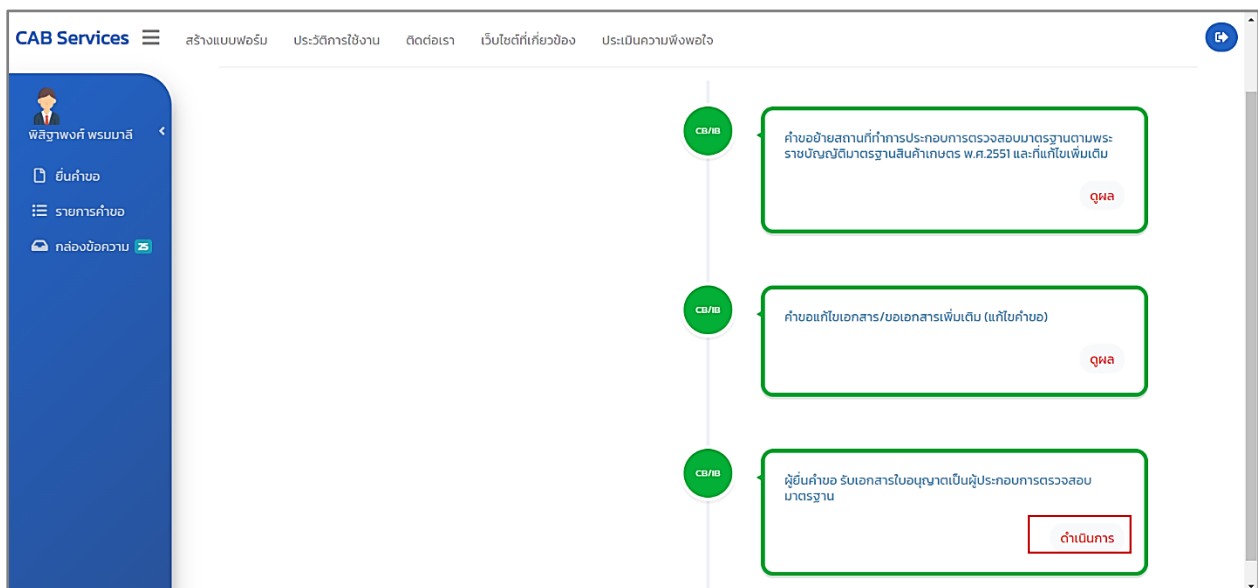
ผู้ประกอบการ (CB/IB) สามารถดูสถานะคำขอ เลือกเมนู “คำร้อง/คำขอที่อนุมัติแล้ว” บนหน้าเว็บไซต์ของระบบ Biz Portal จะแสดงเป็น “ดำเนินการเสร็จสมบูรณ์ หรือรับใบอนุญาตแล้ว”

ผู้ประกอบการ (CB/IB) กดปุ่ม “ดาวน์โหลดใบอนุญาต” เพื่อดาวน์โหลดใบอนุญาตเป็นไฟล์ zip ลงในเครื่องคอมพิวเตอร์ผู้ประกอบการ (CB/IB)



ภาพที่ 138 หน้าแสดงดาวน์โหลดใบอนุญาต เป็น Zip File ลงในเครื่องคอมพิวเตอร์ผู้ประกอบการ (ระบบ Biz Portal)

หรือผู้ประกอบการ (CB/IB) กดปุ่ม “ดูรายละเอียด” เพื่อแสดงข้อมูลหน้า Timeline ในระบบ CAB Services กดปุ่ม “ดำเนินการ”



ภาพที่ 139 หน้าแสดงรับเอกสารใบอนุญาตเป็นผู้ประกอบการตรวจสอบมาตรฐาน

CAB Services

สร้างแบบฟอร์ม

ประวัติการใช้งาน

ติดต่อเรา

เว็บไซต์ที่เกี่ยวข้อง

ประเมินความพึงพอใจ

ฟิลิปปงส์ พรหมมาลี

ยื่นคำขอ

รายการคำขอ

กล่องข้อความ

ผู้ยื่นคำขอ รับเอกสารใบอนุญาตเป็นผู้ประกอบการตรวจสอบมาตรฐาน

รายละเอียดคำขอ (ดูประกอบ)

1. บันทึกย้ายสถานที่ทำการ (ดาวนโหลด)

รายการไฟล์

ในย้ายสถานที่ทำการ (5).pdf

ดาวนโหลด

ได้รับเอกสารเรียบร้อยแล้ว

ภาพที่ 140 หน้าแสดงดาวน์โหลดใบอนุญาต (ระบบ CAB Services)

93